

Objetos digitales, Wikis, Escritorios virtuales personalizados

La Web Social: Herramientas. Aplicaciones en
dispositivos móviles

Carmen Horta
Celia Muñoz



Contenido

Sitios de objetos digitales

- Características
 - Aplicaciones de escritorio
 - Imágenes y fotos
 - Videos
 - Documentos y presentaciones
 - Audio
- Aplicaciones en bibliotecas

Wikis

- Características
- Servidores
- Aplicaciones en bibliotecas
- Wikieconómicas

Contenido

Escritorios personalizados

- Características
- Aplicaciones más utilizadas
- Netvibes
- Escritorios personalizados y bibliotecas
- Crear un escritorio con Netvibes

Sitios de objetos digitales

- Características
 - Aplicaciones de escritorio
 - Imágenes y fotos
 - Videos
 - Documentos y presentaciones
 - Audio
- Aplicaciones en bibliotecas

Sitios de objetos digitales

- Espacios variados y en continuo desarrollo en los que se **comparten objetos digitales de diferentes formatos**
- Se almacena y comparte **materiales creados por varias personas**
- Para participar es necesario **tener una cuenta**
- Proporcionan una **url estable** o un código fuente que permite su reutilización
- Se pueden **integrar en otras herramientas** de edición web



Aplicaciones de escritorio

- **Aplicaciones ofimáticas web** que permiten crear, gestionar y compartir documentos, calendarios, agendas, gráficos...
- Predominio de **Google**
- Facilidad para **crear y compartir contenidos** entre **múltiples usuarios** de manera simultánea



Aplicaciones de escritorio

- Herramienta que permite **crear, subir y compartir documentos** (texto, hojas de cálculo, presentaciones, formularios...)
- Plataforma en línea a la que se puede **acceder desde cualquier dispositivo** con acceso a Internet
- Posibilita la **creación de contenidos** de manera colectiva y **colaborativa**
- Se puede trabajar con **múltiples formatos**

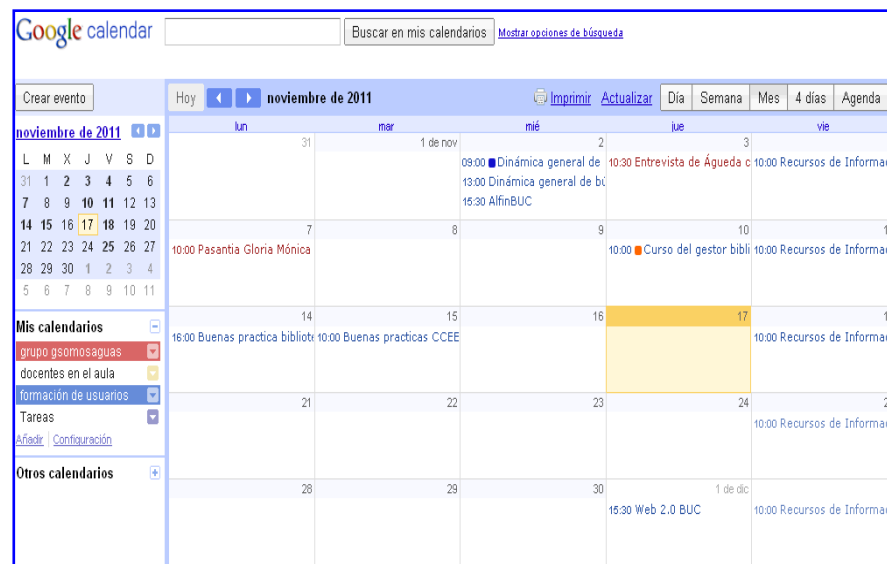
Google docs



Aplicaciones de escritorio



- **Agenda online** para compartir más fácilmente citas, eventos y acontecimientos con otras personas
- Permite tener **varios calendarios** diferenciados por colores
- Se puede **compartir los calendarios** otorgando diferentes niveles de permisos
- Simplifican la planificación de actividades de una persona o una comunidad (empresa, grupo de trabajo, equipo de investigadores...)



Lectores de RSS

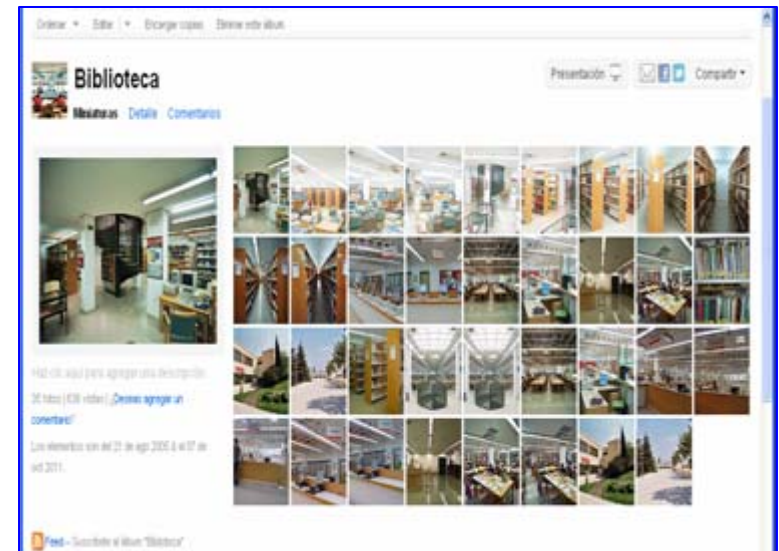
- RSS, ReallySimplySyndication= Rich SiteSummary; ATOM; XML).
- **Sistema de suscripción de contenido** en los sitios Web preferidos sin tener que invertir tiempo en visitarlos
- Cuando aparecen sus símbolos en un blog, wiki, podcast, web, quiere decir que dispone de "canal de sindicación" y por tanto es posible suscribirse a él y recibir información de sus nuevos titulares y contenidos
- Permite **visualizar los contenidos** sindicados a través de un **programa "agregador de feeds"**, como [Google Reader](#), [iGoogle](#) y [Netvibes](#)



Imágenes y fotos

- [Google Imágenes](#) **Busca** imágenes en la web
- [Picasa](#) (Google) y [Flickr](#) **Plataformas** para almacenar, clasificar, publicar, compartir y editar fotografías digitales (modo público, restringido o privado), hacer búsquedas y dejar comentarios
- Existen **bancos de imágenes libres de derechos de autor**
- [Flickr Creative Commons](#)

Google imágenes



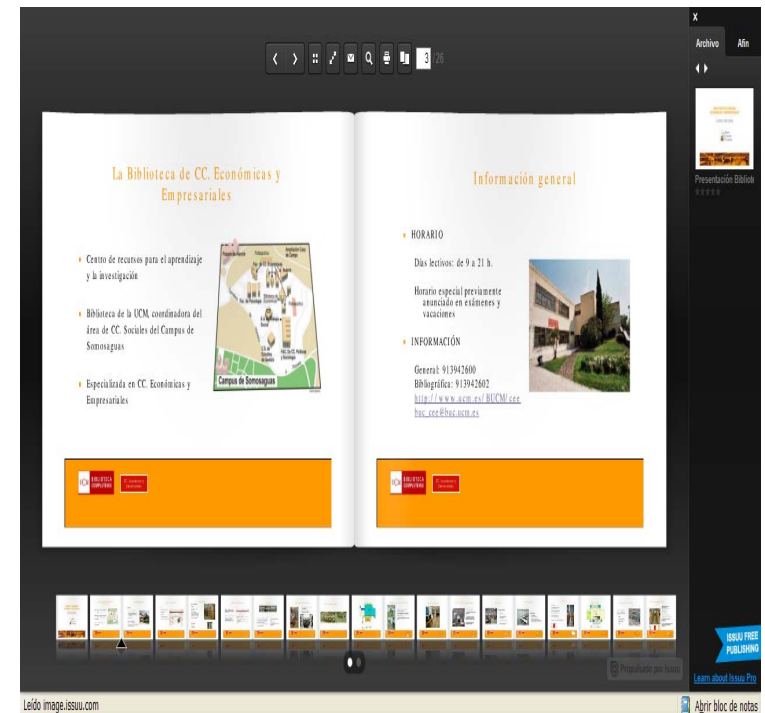
Videos

- Google vídeo **Busca** vídeos en la web
- YouTube **Plataforma** de vídeos gratuitos en el que se puede subir vídeos, clasificar, guardar favoritos, valorar y comentar otros vídeos
 - También se puede crear listas de reproducción
 - Suscribirse a otros usuarios para que se le informe cuando hayan subido un nuevo vídeo



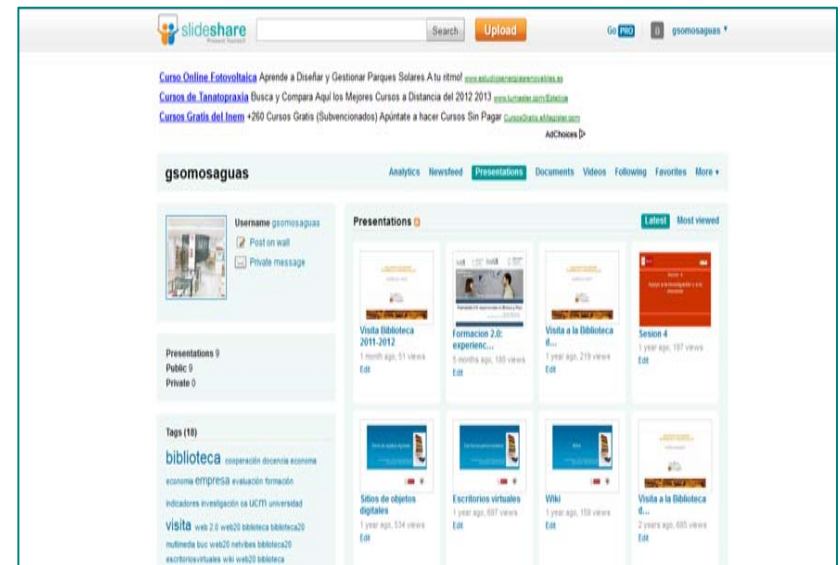
Documentos

- Aplicaciones de **edición gráfica** que mejoran la visualización de los documentos
- Permiten **publicar y compartir documentos textuales** de forma fácil y rápida
- Son **pdfs** legibles directamente en la web sin necesidad de abrir Acrobat Reader
- Útil para mostrar programas de actividades, folletos, pequeñas informaciones
- [ISSUU](#) y [Scribd](#) son unas de las aplicaciones más interesantes



Presentaciones

- Permite **almacenar archivos con presentaciones**, añadiéndoles nombre, descripción y etiquetas. Últimamente admite vídeos y podcast
- Una vez almacenada y procesada la presentación se convierte en formato flash, y se le asigna una **dirección URL (permalink)**
- Permite hacer búsquedas, dejar comentarios, compartir



Audio

- **Podcast:** Archivos grabados de audio o video que los usuarios se pueden descargar automáticamente para escucharlo en su ordenador o reproductor MP3
- Formato alternativo de difundir contenido relevante para **audiencias específicas**. El podcast es ideal para escuchar mientras hacemos otras cosas
- Los **directorios de podcast** facilitan su localización. Suelen ofrecer canales de sindicación / suscripción RSS de contenidos para informarnos puntualmente de las novedades.



Aplicaciones en bibliotecas

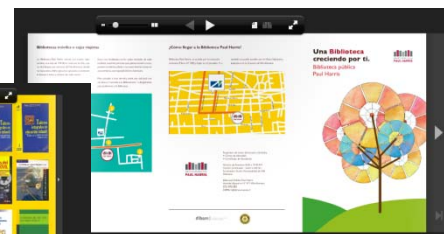
Uso interno

- Compartir documentos y calendarios para el trabajo interno de la biblioteca
- Elaborar **manuales y guías de uso** para determinados servicios y mantenerlo constantemente actualizado
- Guardar bancos de **imágenes y materiales multimedia para utilizar en otras herramientas** de web social (wikis, blogs, redes sociales...)

Aplicaciones en bibliotecas

Servicios a usuarios

- Promoción y marketing de la biblioteca (folletos, programas...)
- Compartir presentaciones, álbumes de fotos, vídeos e integrarlas en diferentes espacios, wikis, blogs, redes sociales...
- Elaborar materiales para la formación de usuarios (videotutoriales, podcasts, presentaciones...)
- Crear canales con vídeos y fotografías de presentación de actividades y eventos subidas por el personal y los usuarios
- Elaborar boletines de novedades o nuevas adquisiciones



Prácticas

Google Docs

- Subir el documento “texto” que está en Prácticas de Moodle
- Compartirlo con tu compañero

Google Calendar

- Crear un calendario
- Compartirlo con tu compañero

Wikis

- Características
- Servidores
- Aplicaciones en bibliotecas
- Wikieconómicas
 - Partes de la wiki
 - Edición de páginas

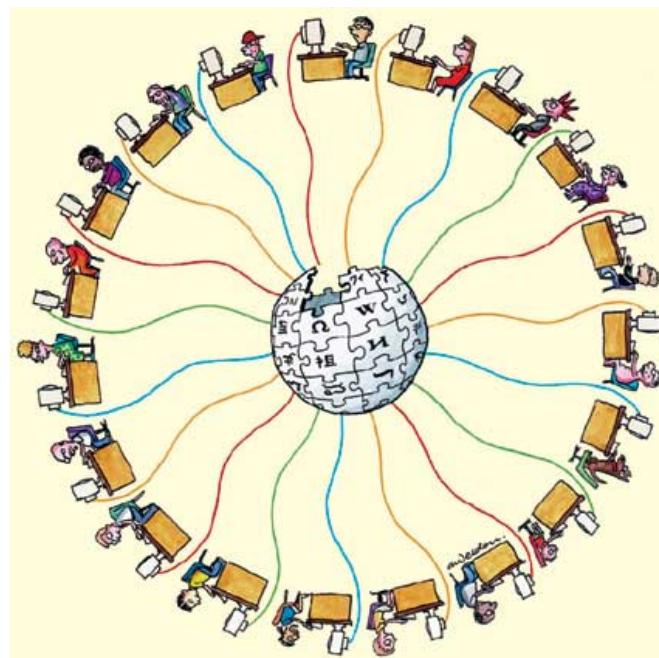
¿Qué es una Wiki?

- Herramienta de **edición colaborativa** de **estructura hipertextual** en forma de páginas
- Permite ser **editado por varios usuarios**
- Los usuarios pueden crear, modificar y borrar el contenido de forma fácil y rápida
- La más conocida es la **Wikipedia**



Características

- Está orientado a la **creación de textos conjuntos** y a la negociación de contenidos entre varias personas
- Permite la **publicación instantánea y remota**
- Permite la inclusión de **diferentes tipos de ficheros**: textos, imágenes, vídeos...
- Mantiene un **archivo histórico** de las versiones anteriores
- Posibilidad de **gestionar los permisos** en función de las necesidades
- Permite la **sindicación**



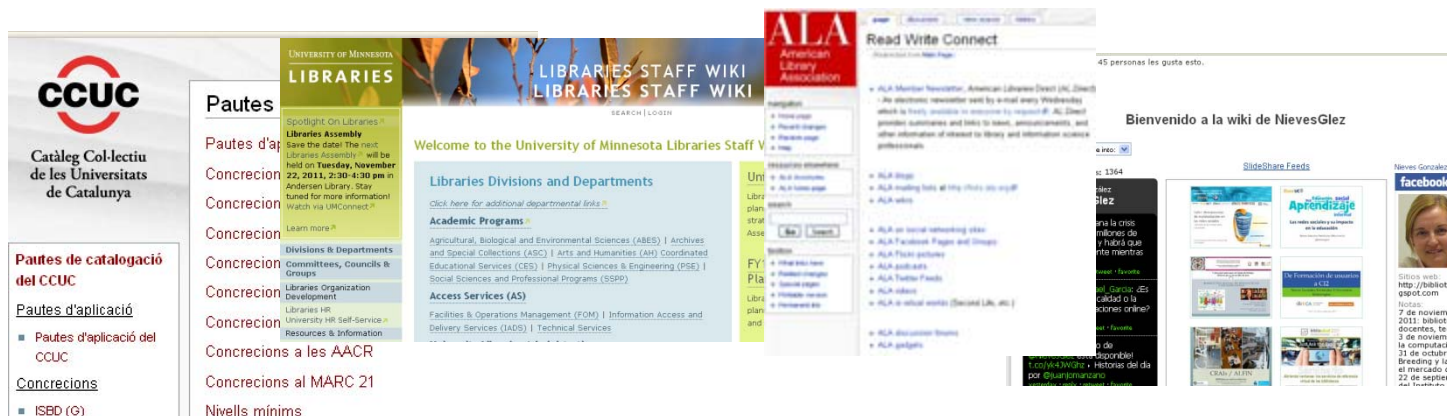
Servidores gratuitos



Aplicaciones en bibliotecas

Uso interno

- Manuales de uso interno o para usuarios: edición colaborativa de documentos, informes, manuales
- Comunidad de aprendizaje: seguimiento del trabajo
- Wikis personales
- Wiki de la ALA: todas las aplicaciones de la web 2.0 de la American Library Association



Library Success: A best Practices Wiki

Recopilación de las mejores prácticas de Wikis en bibliotecas

Aplicaciones en bibliotecas


Servicios a usuarios






- Servicio de referencia virtual. Algunas bibliotecas que ya poseen un software específico de gestión de su servicio de referencia lo han ampliado con un enlace a una wiki
- Guías temáticas
- Formación de usuarios

The image displays three screenshots of web applications used in libraries:

- Answers.com:** A Q&A platform with a search bar, login options, and a list of new questions and answers.
- Universidad de Sevilla Biblioteca:** A library website featuring a search bar, navigation menu, and a list of thematic guides (e.g., anthropology, biology, law).
- Gestión de bibliografías:** A reference management tool with a search bar, login options, and a list of new questions and answers.



Wikieconómicas

guest | [Únete](#) | [Ayuda](#) | [Iniciar Sesión](#)

 [Inicio del wiki](#)
 [Pages and Files](#)
 [Miembros](#)
 [Cambios Recientes](#)
 [Administrar wiki](#)

[Home](#)
[Aplicaciones de escritorio](#)
[Biblioteca 2.0](#)
[Blogs](#)
[Sitios de objetos digitales](#)
[Wikis](#)
[Marcadores sociales](#)
[Actualización de contenidos](#)
[Redes sociales](#)
[Gestores de referencias sociales](#)
[editar navegación](#)

★ home

 [Editar](#)  8  0  71 ...

WIKIECONÓMICAS

Introducción:

Esta wikipo surge en Junio de 2008, cuando un grupo de bibliotecarias de la Biblioteca de Económicas de la Universidad Complutense de Madrid deciden embarcarse en un nuevo reto: acercarse a las características de la web 2.0 con el objetivo principal de actualizar conocimientos para aplicar y mejorar los servicios de las bibliotecas universitarias. Se crea un grupo de trabajo unicelular y se toma como referencia básica la información proporcionada en [Comunidad 20. SEDIC](#). Se invita a participar a la biblioteca de Políticas puesto que la iniciativa viene avalada por la experiencia resultante de las [sesiones](#) realizadas en colaboración entre ambas bibliotecas para ofrecer anualmente sesiones de formación para [profesores](#) e investigadores.

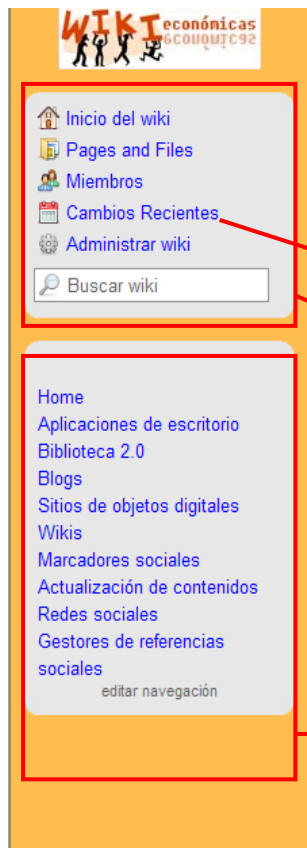
Se pretende alcanzar objetivos relacionados con:

- Utilizar la inteligencia colectiva. Aprender juntos. Todo por una educación sin violencia.
- Incluir algunas herramienta en los cursos de formación. De echo en el curso 08-09 ya se ofrecen módulos en las sesiones word y en el curso de libre elección y en 09-10 se han incluido en los másteres ofrecidos.
- Diseñar herramientas 2.0 para la biblioteca.

Características:

El software utilizado es [wikispaces](#)
[Guía](#)

Partes de la Wiki

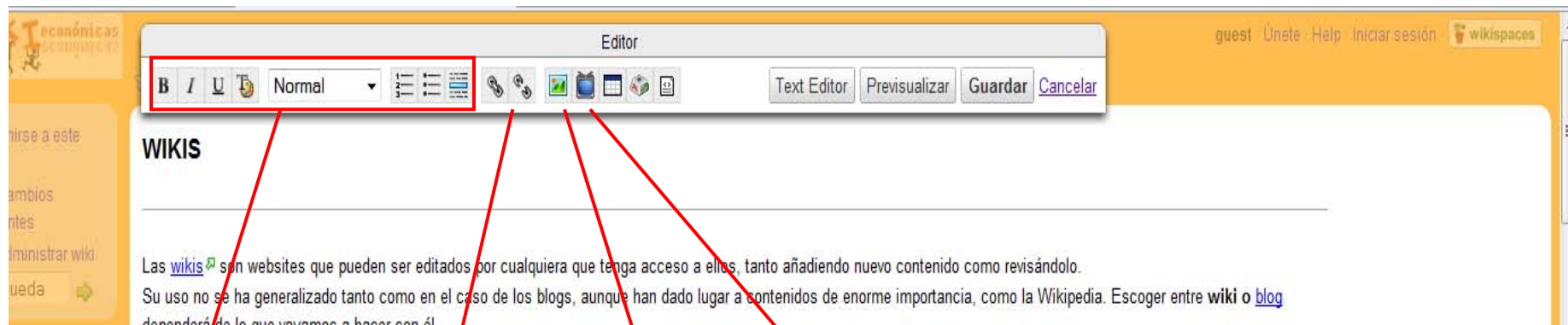


Herramientas de la
Wiki

Control de cambios

Cuadro de navegación

Edición de páginas



Formato

Vínculo

Imagen/archivo

Multimedia/HTML

<http://bibliotecaeconomicas.wikispaces.com/>

Práctica

Wikieconómicas

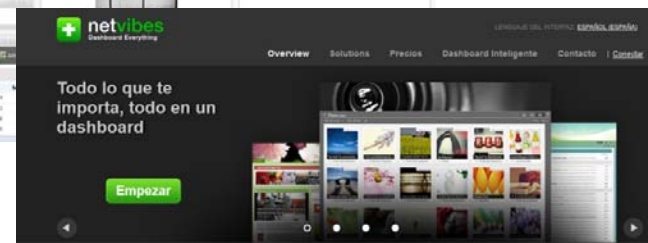
- Editar cualquier página de la Wiki y añadir contenido (un vídeo, una imagen, una presentación...)

Escritorios virtuales personalizados

- Características
- Aplicaciones más utilizadas
- Netvibes
- Escritorios personalizados y bibliotecas
- Crear un escritorio con Netvibes

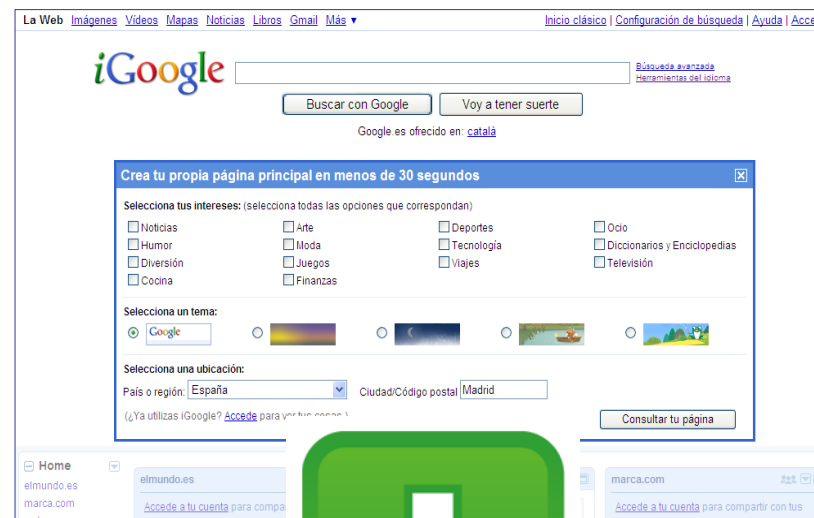
Características

- Permite **reunir en un único lugar** todos los **contenidos** (recursos e información) que sean de nuestro interés
- Evolución de los **antiguos portales de Internet**
- Integran aplicaciones y contenidos Web **seleccionados por el usuario**
- Como páginas de inicio **minimizan el tiempo de navegación**
- Permiten estar **constantemente actualizados**



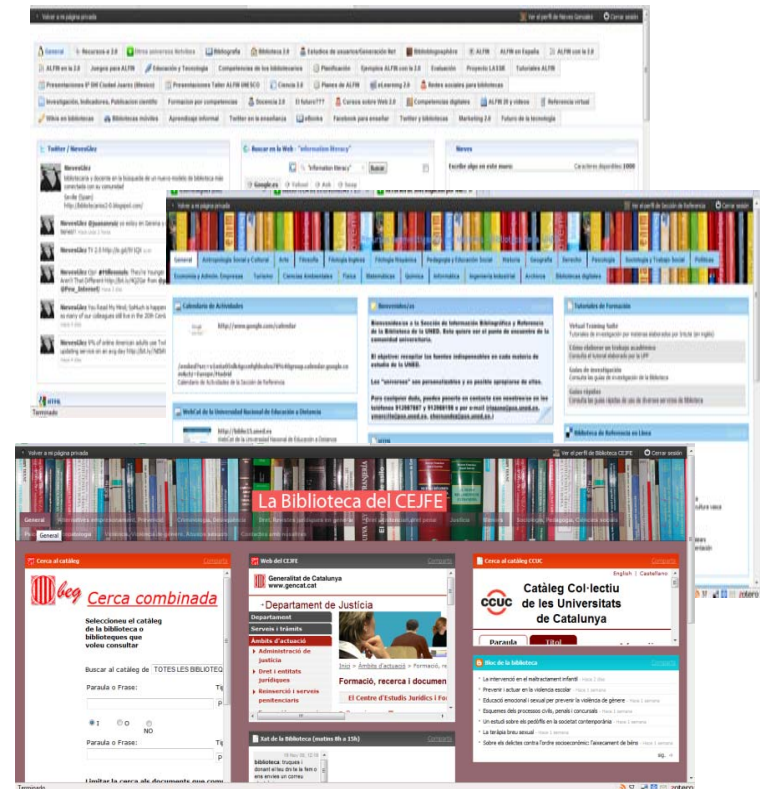
Aplicaciones más utilizadas

- Existen diversas aplicaciones para el diseño de páginas de inicio o escritorio personalizados
- Las más populares son iGoogle y Netvibes, aunque esta última es la que se ha impuesto en las bibliotecas



Netvibes

- Visualmente está **organizado en pestañas**
- El usuario añade y distribuye en cada pestaña diversos módulos o widgets
- Posee una **parte pública y otra privada**
- Tiene capacidad de **actualización automática de los contenidos** a través de RSS
- Gran capacidad para la gestión, compilación y difusión de la información (**actualización constante**)
- Las aplicaciones pueden ser captadas y exportadas a los escritorios personales de los usuarios (Netvibes, iGoogle y Pageflakes)



Netvibes

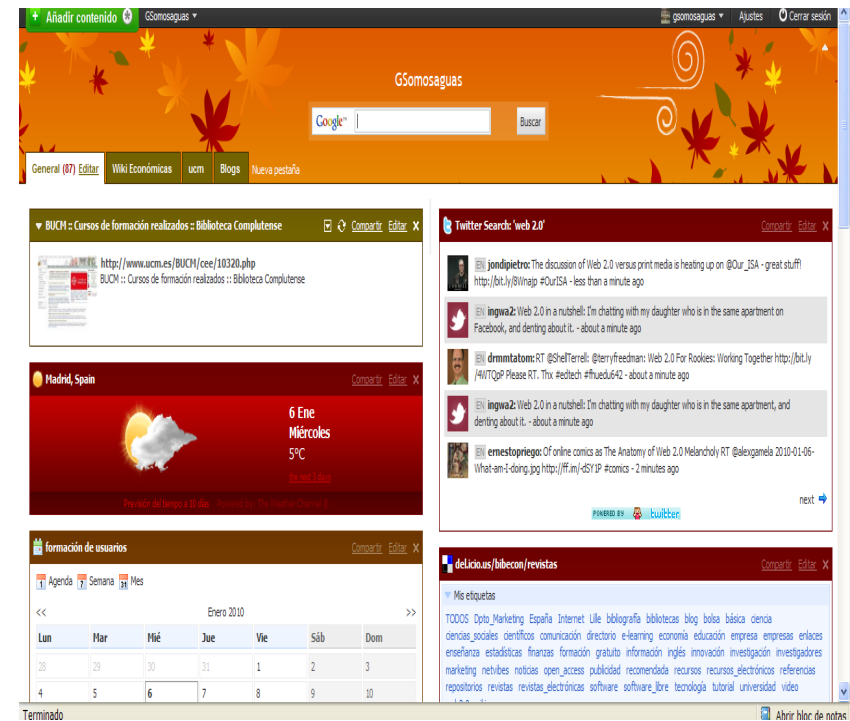
- Netvibes nos permite personalizar totalmente el escritorio, de manera que se adapte a nuestras necesidades y preferencias, cambiando sus colores, los tamaños de las columnas, la cantidad y el orden de las pestañas, los *widgets* de acceso a los diferentes recursos, etc.
- Una vez personalizado nuestro escritorio con aquellas herramientas que nos resulten más útiles o interesantes (listas de páginas que visitamos regularmente, correo electrónico, buscadores, calendarios, canales RSS, Google Docs, etc.), este servicio nos permite acceder a ellas desde un único espacio, sin tener que conectarnos a cada una de las herramientas incluidas en el escritorio.

Tomado del Blog: Bibliotecas y Web 2.0

Escritorios personalizados y bibliotecas

Uso interno

- Integración de recursos 2.0 usados por la biblioteca
- Intranet personalizable para un colectivo
- Materiales de prueba
- Noticias profesionales



Escritorios personalizados y bibliotecas

Servicios a usuarios

- Portal de información para la biblioteca
- Referencias en línea
- Guías de recursos y temáticas
- Novedades bibliográficas
- Formación de usuarios



TUTORIALES DE LA BIBLIOTECA

Universidad de Valencia



Biblioteca de Económicas y Empresariales (UCM)

+ Añadir contenido BIBLIOTECA DE ECONÓMICAS Y...


gsomosaguas Ajustes Cerrar sesión

BIBLIOTECA DE ECONÓMICAS Y EMPRESARIALES (UCM)

General Editar Biblioteca de CC. Económicas y empresariales UCM (113) Prensa económica (294) Apoyo a la investigación (28) Obras de referencia (25) Estadísticas (31) Economía y Negocios (310)

Blogs sobre economía y empresa (330) ALFIN - Formación Innovación y Universidad (20) Nueva pestaña

Biblioteca CC. Económicas y Empresariales



Nota

Está es la página de Inicio de la Biblioteca de la Facultad de Ciencias Económicas y Empresariales de la UCM en Netvibes, en ella encontrarás información sobre la Biblioteca, recursos electrónicos y herramientas de ayuda a la investigación de acuerdo con la temática propia de esta rama del saber.

Netvibes - gsomosaguas

gsomosaguas

gsomosaguas

Escribe algo en este muro: Caracteres disponibles: 1000

Publicar

iNo hay mensajes en el Muro!

Google translator

English > Spanish Translate

Twitter Search: 'economia'

ES **LaRegion:** Economía prevé un crecimiento limitado del crédito en 2010: El secretario de Estado de Economía, José Manuel Campa... <http://bit.ly/7IBBcx> - 3 minutos ago

PT **marindoandrade:** @juniormarao Suggestão para Espaço Empresarial mais UNIFEV <http://portalexame.abril.com.br/revista/exame/edicoes/0913/economia/m0153569.html> - 5 minutos ago

PT **driliii:** chega, cansei! quero viver em uma economia aberta e globalizada de verdade! in desperate need of a Neuro Sonic... - 6 minutos ago

ES **notiven:** RT: @darrria :Indicador economía en tiempos de crisis es la

Buscar en la Web

Google.es Yahoo! Live Wikipedia ES

No hay nada que buscar aún

Búsqueda de blogs - empresa

empresa

Technorati Wikio.es Google Sphere

* <http://blog.technorati.com/2009/10/a-totally-new-technoraticom-technorati-media-rising.html>

Mira los resultados directamente en Technorati

Búsqueda de vídeo

Youtube Metacafe Dailymotion Myspace

No hay nada que buscar aún

Crear una cuenta

netvibes
Dashboard Everything

LENGUAJE DEL INTERFAZ: [ESPAÑOL \(ESPAÑA\)](#)

[Overview](#) [Solutions](#) [Precios](#) [Dashboard Inteligente](#) [Contacto](#) [Conectar](#)

Regístrate

Crea una cuenta gratuita para crear su propia página pública. ¿Tienes una cuenta? [Conectar](#).

[f](#) Connect

Nombre de usuario:

Dirección de correo válida:

Contraseña: como mínimo 6 caracteres

Confirma tu contraseña:

☐ Estoy de acuerdo con los [Términos del Servicio](#)

[Empezar](#)

[Registrate](#)

Monitorización en tiempo real

Monitoriza todas tus aplicaciones, canales, contenidos, Tweets y también sistemas de...

Página privada

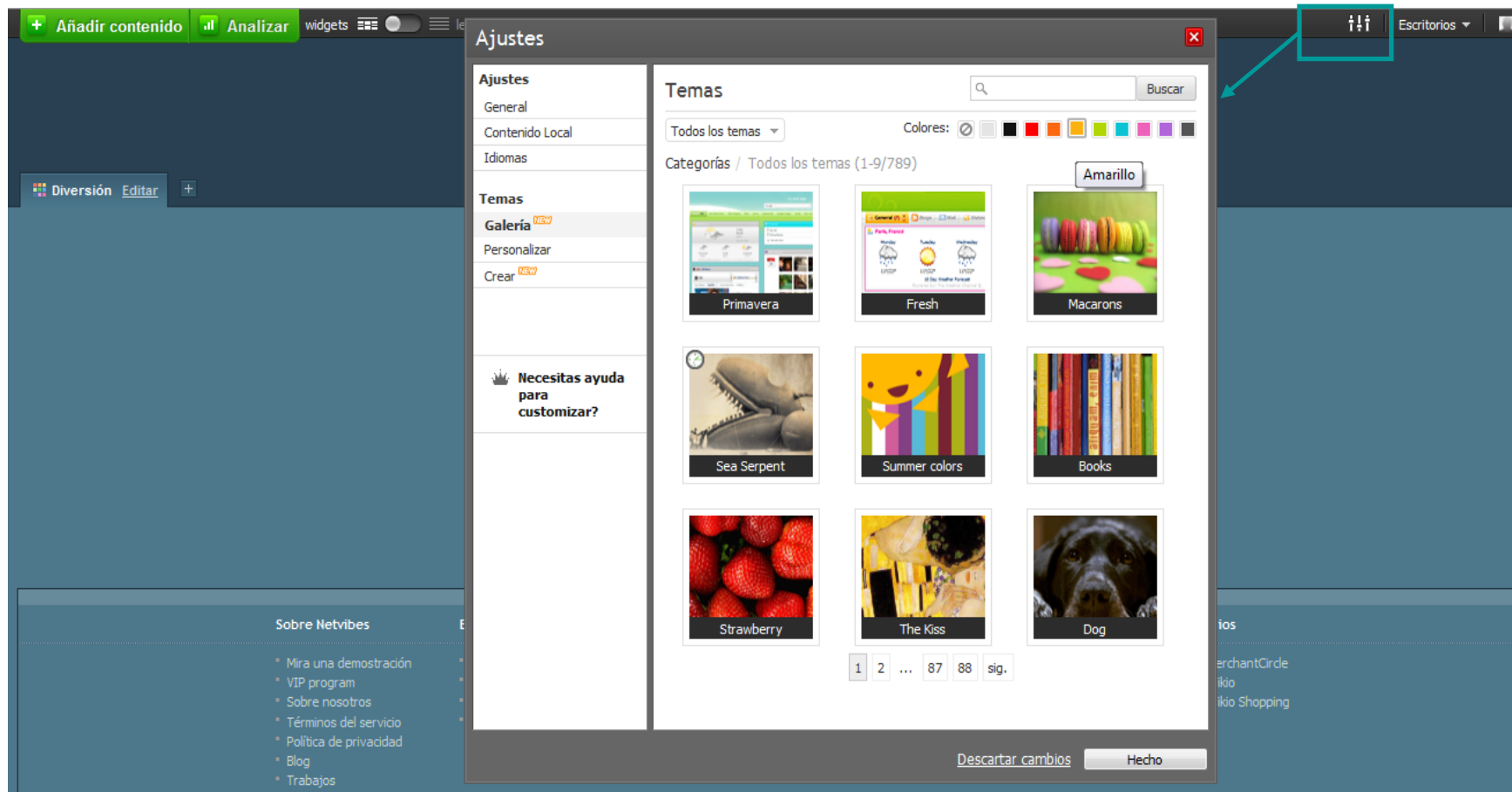
The screenshot shows a web application interface with several annotations in Spanish:

- Añadir contenido**: A green button with a plus icon, highlighted by a box and an arrow pointing to the main content area.
- Analizar**: A green button with a bar chart icon, located next to 'Añadir contenido'.
- widgets**: A label next to a widget icon.
- lector**: A label next to a reader icon.
- Escritorios**: A dropdown menu in the top right corner.
- juan_carlos**: A user profile icon and name in the top right corner.
- Introduce el título de tu página aquí**: A text input field with a placeholder text, highlighted by a box and an arrow pointing to it.
- Google**: A search engine logo.
- Buscar**: A search button.
- General**: A tab label.
- Editar**: A tab label.
- Nueva pestaña**: A button to create a new tab.
- Finalmente añadir contenido**: A box with an arrow pointing to the main content area.
- Escribir el nombre del escritorio**: A box with an arrow pointing to the main content area.
- Pestaña donde se añade contenido**: A box with an arrow pointing to the 'General' tab.
- Hemos eliminado los módulos que viene por defecto**: A box with an arrow pointing to the main content area.

The footer contains a navigation menu with the following sections:

- Sobre Netvibes**
 - Mira una demostración
 - VIP program
- Explorar**
 - Widgets
 - Páginas
- Negocios**
 - Dashboard Inteligente
 - Soluciones Destacadas
- Plataforma**
 - API
 - Desarrolladores
- Ayuda**
 - VIP/Soporte Premium
 - FAQ
- Socios**
 - MerchantCircle
 - Willis

Personalizar el aspecto



Añadir contenido

The screenshot shows a web application interface for adding widgets. On the left, a sidebar contains a search bar and a list of categories: 'Navegar por categorías', 'Widgets esenciales', and 'Añadir una fuente'. The main area displays a grid of various widgets, including Weather, Webnote, To Do List, Calculator, Ical, Flash, Bookmarks, Link module, Mail, Image widget, Google News, Yahoo! News, Storage, Craigslist, DiggOfficial, Ebay, Facebook, Flickr, Myspace, Twitter, LinkedIn, Web Page, HTML editor, and HTML. A 'Previsualización del Widget' (Widget Preview) window is open, showing the 'Webnote' widget. The preview includes the widget's name, a star rating, the total number of installations (10528793), and a green button labeled 'AÑADIR A MI PÁGINA'. Below the preview, the text 'Stick your notes easily.' is visible. A dashed line indicates the flow from the 'Añadir contenido' button to the 'Webnote' widget, then to the 'Previsualización del Widget' window, and finally to the 'Añadir a mi página' button. A final dashed line points from the 'Añadir a mi página' button to a small preview of the widget on a page.

WIDGET: Pequeña aplicación o módulo que realiza una función concreta, generalmente de tipo visual, dentro de otras aplicaciones o sistemas operativos.

Widgets esenciales

+ Añadir contenido | Analizar

widgets [icon] [icon] lector

Buscar widgets

+ Navegar por categorías

+ Widgets esenciales

+ Añadir una fuente

+ Widgets esenciales

Weather Webnote To Do List Calculator Ical Flash Bookmarks Link module Mail Image widget Google News

box [icon] [icon] [icon] Ebay Facebook Flickr Myspace Twitter LinkedIn Web Page HTML editor

1 2 sig.

Previsualización del Widget

Calendario

Título: Calendario Guardar

URL Ical: webcal://ical.mac.com/ica Guardar

Formato Fecha: YYYY/MM/DD

Formato de Hora: 12 H

Eventos Nb: 8

Primer día de la semana: Lunes

Zona Horaria: + 0 :00 h

Agenda Semana Mes

<< Noviembre 2009 >>

Lun	Mar	Mié	Jue	Vie	Sáb	Dom
26	27	28	29	30	31	1
2	3	4	5	6	7	8
9	10	11	12	13	14	15
16	17	18	19	20	21	22
23	24	25	26	27	28	29
30	1	2	3	4	5	6

Ical ★★★★★

Instalaciones totales : 695786

+ AÑADIR A MI PÁGINA

Ical widget displays upcoming events from multiple iCal calendars in a pretty, resizable widget for your private page or dashboard.

Previsualización del Widget

Módulo de enlace

Página Web: http:// Guardar

Esto creará un Favorito con miniatura del widget.

Previsualización del Widget

Facebook ★★★★★

Instalaciones totales : 8074833

+ AÑADIR A MI PÁGINA

Facebook es una herramienta social que te conecta con gente a tu alrededor.

Por favor, haz clic abajo para iniciar sesión en tu cuenta de Facebook y empezar a usar este widget.

f Connect

Check out your account and your friend's updates with this Facebook widget.

Previsualización del Widget

Módulo de enlace

Página Web: http:// Guardar

Esto creará un Favorito con miniatura del widget.

Previsualización del Widget

Correo ★★★★★

Instalaciones totales : 3125787

+ AÑADIR A MI PÁGINA

Use this wizard to create your e-mail widget (available with most of internet e-mail providers) and be notified of new e-mail easily.

1 Por favor selecciona tu proveedor de correo

Comproba tu correo en Netvibes

Configura este widget en 2 pasos

1

Por favor selecciona tu proveedor de correo

QMail Hotmail Yahoo! Mail AOL Mac Windows free New! Otro (POP)

Añadir una suscripción



Gestionar escritorios (privados y público)

The screenshot displays the 'Escritorios' (Dashboards) management section of the Netvibes application. On the left, a sidebar menu includes options like 'Nuevo...', 'Administrar...', 'Sin título', and 'Activar mi pagina publica'. The main content area is titled 'Escritorios' and features a 'New Dashboard' input field, a 'Crear' button, and a green 'Asistente de Escritorio' button. Below this, the 'Tus Escritorios privados' section shows a list of private dashboards, currently displaying 'Sin título' with the URL 'http://www.netvibes.com/privatepage/1'. A 'Reordenar pestañas' link is also present. The 'Tu página publica' section includes radio buttons for 'Activar' and 'Deshabilitar'. The 'Tipo de cuenta:' section has radio buttons for 'Personal' (selected) and 'En nombre de una marca u organización'. The 'Descripción:' field is a large text area with a 'Quedan 255 caracteres' warning. The 'Categoría:' dropdown is set to 'Elige una categoría'. The 'Palabras clave:' field is empty, with a note 'maximo 6, separadas por espacios. Ej. deporte'. A 'Save changes' button is at the bottom right.

Práctica

Netvibes

- Crear un escritorio privado en Netvibes
- Personalizarlo
- Añadir a la pestaña principal contenido: la cuenta de correo de Gmail, un objeto digital (vídeo, presentación, foto...), la cuenta de Facebook, buscador twitter, rss a un blog, un periódico...

- Las bibliotecas como transmisoras y proveedoras de conocimiento y cercanas al usuario, se encuentran en una situación estratégica para ser espacios clave en el aprendizaje y el desarrollo de herramientas 2.0.
- La participación en espacios que contienen objetos digitales facilitan a los profesionales las tareas relacionadas con el trabajo interno y mejoran ampliamente los servicios dirigidos a usuarios
- La utilización y difusión de las wikis por parte de las bibliotecas es otra forma de participar y potenciar las posibilidades tecnológicas dirigidas al aprendizaje del trabajo en grupo
- La utilización de aplicaciones como Netvibes facilita el proceso de aprendizaje y permite crear páginas con múltiples aplicaciones y contenidos permanentemente actualizados
- La multipresencia de la Institución en la Web amplia y mejora sus posibilidades de difusión y promoción

Muchas gracias

Carmen Horta
Celia Muñoz

Biblioteca de Ciencias Económicas y Empresariales