

Introducción a la investigación en Terapia ocupacional

3 octubre 2022



Facultad de Medicina. Biblioteca
Asignatura optativa de Terapia ocupacional

Índice

SESIÓN 1: Afrontar la investigación


1. Acceso a la información. Nuestros servicios y recursos
2. Saber utilizar la información. Técnicas de búsqueda.
3. Los recursos electrónicos en Ciencias de la Salud:
Plataformas de libros electrónicos: ClinicalKey y Panamericana
4. Bases de datos: PubMed. PsycINFO, PsycARTICLES y Psycodoc



SESIÓN 2:

1. Gestores bibliográficos: Zotero
 - Recopilación, almacenamiento y organización
 - Generación de bibliografías e inserción de citas en un documento

1. Acceso a información y servicios: la página web BUCM



The screenshot displays the website of the Biblioteca de la Facultad de Medicina. At the top, the Universidad Complutense Madrid logo is on the left, and the text 'Biblioteca de la Facultad de Medicina' is on the right. Below this is a navigation bar with links: 'Buscar y encontrar', 'Estudiar e investigar', 'Bibliotecas y Horarios', 'Nosotros', and 'Ayuda'. The main section features a large search bar with the text 'Buscar todo' and a magnifying glass icon. Below the search bar, there are links for 'Buscar en...', 'Todo', 'Biblioteca Histórica', 'Bases de datos', 'E-Prints', and 'Bibliografías recomendadas'. A section titled 'ClinicalKey Student y Recursos en pruebas para CC. de la Salud' is visible, dated 21-04-2021. Below this is a row of icons for various services: 'Formación', 'Solicitud compra obras', 'Adquisiciones', 'Cita virtual', 'Guías', 'Mi Cuenta', 'Libros electrónicos y Enlaces de interés Medicina', and 'Aforo'. At the bottom, there is a banner for 'Webinars Junio 2021' featuring a laptop displaying 'ClinicalKey Student'. To the right of the banner is a section titled '¿Tienes dudas?' with a 'Chat' button and contact information: 'Nuestra dirección es: chat_buc@ucm.es' and 'Horario: L-V de 10 a 13 h'. A notice at the bottom right states: 'Aviso: Del 9 al 13 de agosto todos los centros y servicios de la UCM permanecerán cerrados'.

Navegar identificado Buscar en la web UCM Cbne

UNIVERSIDAD COMPLUTENSE MADRID

Biblioteca de la Facultad de Medicina

Biblioteca Complutense

Buscar y encontrar Estudiar e investigar Bibliotecas y Horarios Nosotros Ayuda

Buscar todo

Palabra clave Introduce los términos

Buscar en... Todo Biblioteca Histórica Bases de datos E-Prints Bibliografías recomendadas

ClinicalKey Student y Recursos en pruebas para CC. de la Salud

21-04-2021

Formación Solicitud compra obras Adquisiciones Cita virtual Guías Mi Cuenta Libros electrónicos y Enlaces de interés Medicina Aforo

Te interesa en la BIBLIOTECA DE MEDICINA

Webinars Junio 2021

¿Tienes dudas?

Te las resolvemos en el

Chat

Nuestra dirección es: chat_buc@ucm.es

Horario: L-V de 10 a 13 h

Aviso: Del 9 al 13 de agosto todos los centros y servicios de la UCM permanecerán cerrados

1. Antes de empezar: VPN (Red Privada Virtual)

Acceso remoto a la red (VPN)

Es un servicio que proporciona una conexión segura a la red de la Universidad. A partir de ese momento, el equipo remoto forma parte de la red complutense, pudiendo acceder a los servicios o recursos que son de uso exclusivo dentro de la UCM.

Este servicio se ofrece mediante el establecimiento de una VPN (red privada virtual) y requiere que el usuario disponga de una conexión a Internet en su ubicación remota.

Teniendo en cuenta lo mencionado en el párrafo anterior, es importante resaltar que **no es necesario hacer uso de la conexión VPN para navegar por Internet o para acceder a los recursos públicos de la UCM**. Sólo se requiere la conexión mediante la VPN para acceder a servicios restringidos, por ejemplo, licencias de [software científico](#), o bien a servicios de terceros que requieren una IP de la Universidad, tales como los portales de [publicaciones electrónicas](#).

Para establecer la conexión de VPN es necesario disponer de un identificador y su correspondiente contraseña. Son los mismos datos que se usan para acceder al correo electrónico, Campus Virtual, Autoservicio del Empleado, GEA, etc. La conexión se realiza desde un ordenador o un dispositivo móvil de manera segura, es decir, cifrando tanto las credenciales como los datos enviados y recibidos a través de la VPN.


Los protocolos permitidos son:

- Navegación web:
 - HTTP (80/tcp)
 - HTTPS (443/tcp)
- Transferencia de ficheros:
 - FTP (21/tcp)
- Servicios de terminal remoto:
 - TELNET (23/tcp)
 - SSH (22/tcp)
 - RDP (Remote Desktop Protocol)/Windows Terminal Server (3389/tcp)
- Correo electrónico:
 - POP3 (110/tcp)
 - IMAP (143/tcp)
 - SMTPS (465)
 - SMTP Autenticado/Submission (597/tcp)
 - IMAPS (993/tcp)
 - POP3S (995/tcp)




Puede consultar más información sobre la VPN: [instrucciones detalladas de instalación y configuración](#) para diversos dispositivos y sistemas operativos en el [Servidor de Información de los Servicios Informáticos](#).

1. Antes de empezar. Biblioguías de recursos

 UNIVERSIDAD
COMPLUTENSE
BIBLIOTECA

[Buscar](#) [Servicios](#) [Conócenos](#) [Biblioagenda](#) [? Ayuda](#)


[Buscar guías](#) [Buscar](#) [Guías de materia](#) [Apoyo a la Investigación](#) [Guías de recursos](#) [Guías de ayuda](#)



Soy...

¿Qué tipo de usuario eres?

Nuevo estudiante	Estudiante
Investigador / Docente	PAS
Alumni	Usuario no UCM



Quiero...

¿Qué te gustaría hacer hoy?

Reservar un espacio	Ver guías de materia
Aprender a usar la Biblioteca	Acceder a Mi Cuenta
Recibir apoyo a la investigación	Ayuda para TFG/TFM

Guías de titulación

Consulta la lista completa de guías de grado o máster.

[Ver guías](#)

Todas las guías

Consulta la lista completa de guías por grupo, tipo o materia.

[Ver guías](#)

Lista de bases de datos A-Z

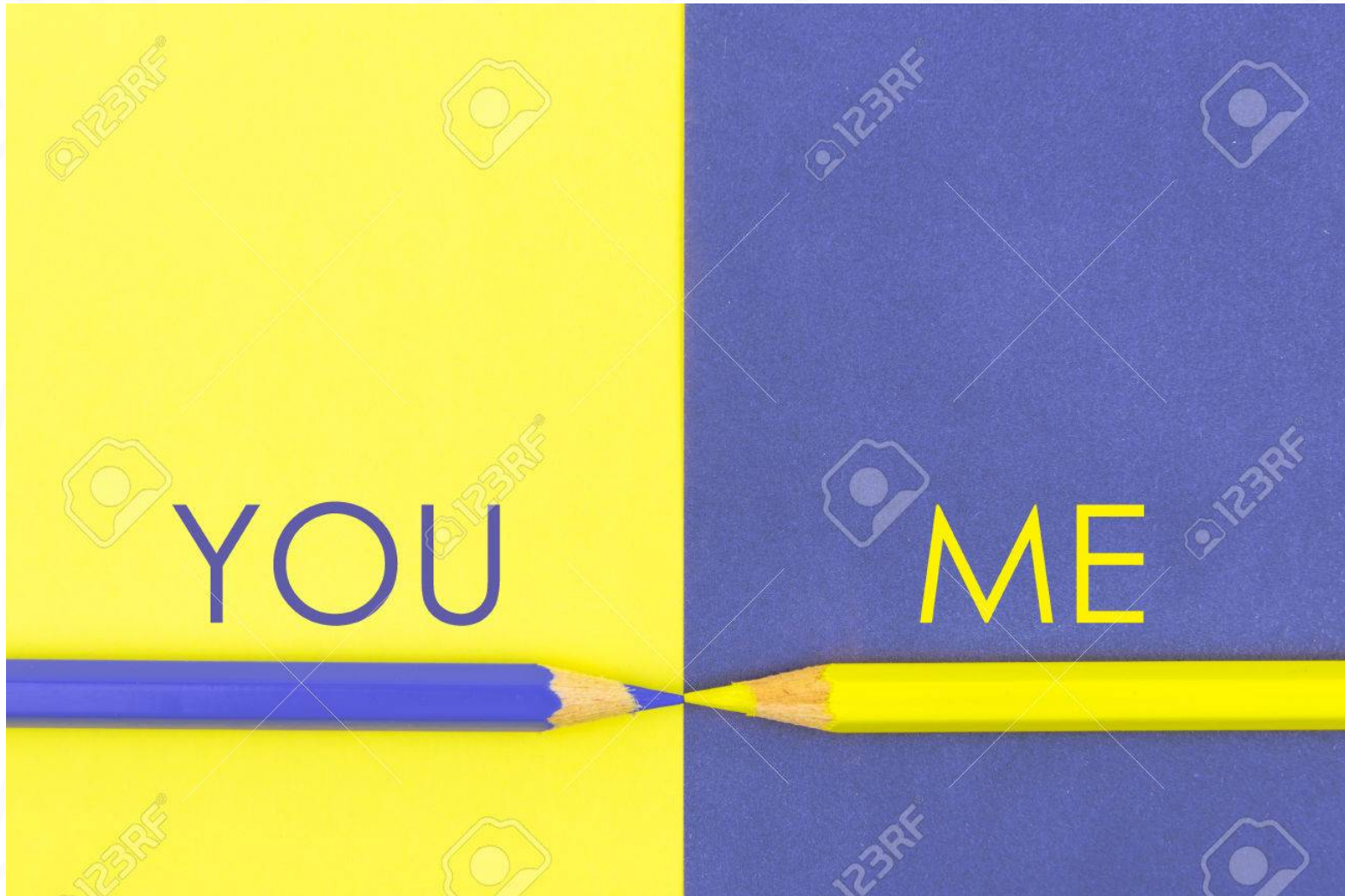
Lista completa de bases de datos de suscripción y en periodo de prueba.

[Ver lista A-Z](#)

Actualidad de la Biblioteca

La Biblioteca informa...

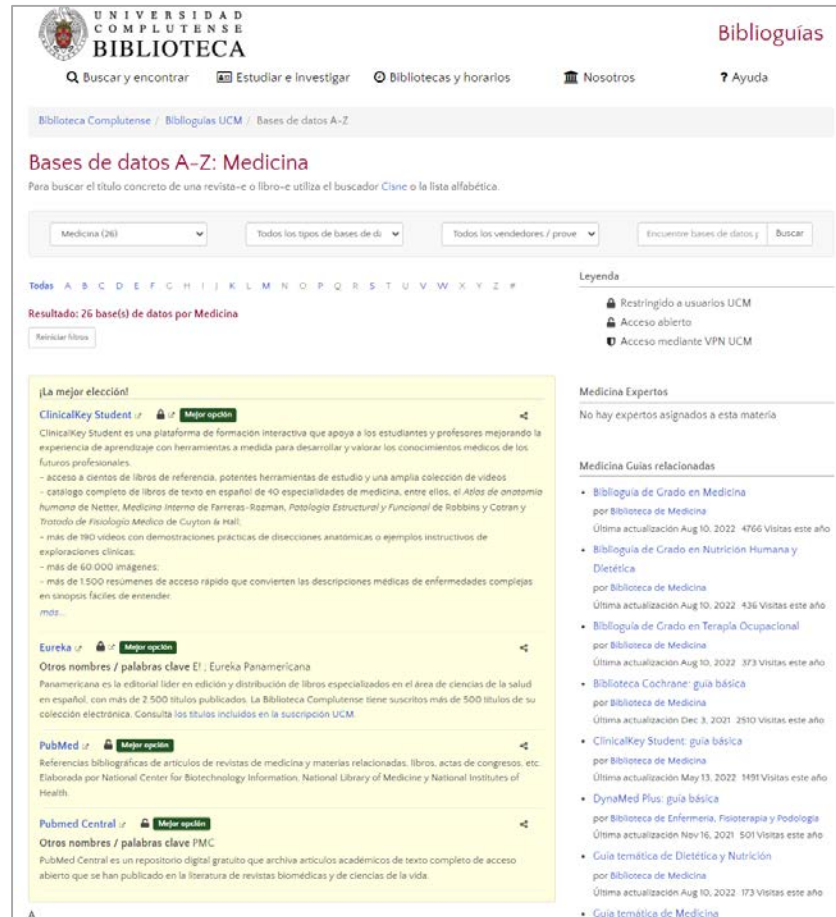
1. ¿Dónde?: contrastar información



1. Libros electrónicos: información de calidad

Busca la información en fuentes fiables (bases de datos y recursos de la biblioteca):

<https://biblioguias.ucm.es/az.php?s=128122>



The screenshot shows the 'Bibliotecas' section of the Universidad Complutense website. The main heading is 'Bases de datos A-Z: Medicina'. Below this, there is a search bar with filters for 'Medicina (26)', 'Todos los tipos de bases de di', and 'Todos los vendedores / prove'. A 'Buscar' button is also present. The results section shows 'Resultado: 26 base(s) de datos por Medicina'. The first result is 'ClinicalKey Student', which is highlighted as a 'Mejor opción'. It describes a platform for interactive learning and provides a list of features: access to 100s of reference books, a catalog of 40 specialties, and more than 190 videos. Other results include 'Eureka', 'PubMed', and 'PubMed Central', each also marked as a 'Mejor opción'. A 'Legenda' section on the right lists access options: 'Restringido a usuarios UCM', 'Acceso abierto', and 'Acceso mediante VPN UCM'. Below this, there are sections for 'Medicina Expertos' and 'Medicina Guías relacionadas', which lists various guides like 'Bibliografía de Grado en Medicina', 'Bibliografía de Grado en Nutrición Humana y Dietética', and 'Bibliografía de Grado en Terapia Ocupacional'.

1. Libros electrónicos

Libros electrónicos y enlaces de interés

Titulos recomendados | Enlaces de interés | Herramientas



Formas de acceso

Icono	Descripción
	Para acceder al recurso desde un equipo externo a la red UCM se requiere navegar identificado.
	Los equipos de la red UCM permiten acceso a la mayor parte de los recursos electrónicos. Se aconseja navegar identificado para ampliar las funcionalidades de uso de los recursos.
	La conexión VPN permite conectarse a la red UCM desde un equipo externo. FAQ. Conexión VPN
	Algunos recursos electrónicos requieren registro previo en la propia plataforma del recurso.

Anatomía

Gray. Anatomía para estudiantes. 4ª ed. <https://ucm.on.worldcat.org/oclc/1148208211>

Martini Anatomía humana, 9ª ed. https://bucom.idm.oclc.org/login?url=http://www.ingebok.com/lib/NPcd/IB_BooksVis?cod_pria=1000187&codigo_libro=6852

Atlas de anatomía

Netter Atlas de anatomía humana. 7ª ed. <https://ucm.on.worldcat.org/oclc/1100767330>

Sobotta Atlas de anatomía humana. 24ª ed. Vol. 1

<https://ucm.on.worldcat.org/oclc/1054255709>

Sobotta Atlas de anatomía humana. 24ª ed. Vol. 2

<https://ucm.on.worldcat.org/oclc/1054255118>

Sobotta Atlas de anatomía humana. 24ª ed. Vol. 3

<https://ucm.on.worldcat.org/oclc/1054255578>

Prometheus Atlas de anatomía, 2ª ed. <https://ucm.on.worldcat.org/oclc/1026001636>

Anatomía por imagen

Atlas interactivo de anatomía radiológica / Tomás Sempere Durá

<https://ucm.on.worldcat.org/oclc/1053888003>

Weir y Abrahams. Atlas de anatomía humana por técnicas de imagen, 5ª ed.

<https://ucm.on.worldcat.org/oclc/1081359042>

Netter Anatomía radiológica esencial, 2ª ed. <https://ucm.on.worldcat.org/oclc/1026277224>

Anatomía patológica

Robbins y Cotran. Atlas de anatomía patológica, 3ª ed.

<https://ucm.on.worldcat.org/oclc/1032007301>

Wheater Anatomía patológica, 6ª ed. <https://ucm.on.worldcat.org/oclc/1155406667>

Neuroanatomía

García-Porrero Neuroanatomía humana <https://ucm.on.worldcat.org/oclc/971562074>

Crossman Neuroanatomía: texto y atlas en color, 6ª ed.

<https://ucm.on.worldcat.org/oclc/1120937546>

Afifi Neuroanatomía funcional, 2ª ed. <https://ucm.on.worldcat.org/oclc/1030975700>

Martin Neuroanatomía, 4ª ed. <https://ucm.on.worldcat.org/oclc/1030971566>

Embriología

Moore Embriología clínica, 11ª ed. <https://ucm.on.worldcat.org/oclc/1142182452>

Carlson Embriología humana y biología del desarrollo, 6ª ed.

<https://ucm.on.worldcat.org/oclc/1120053102>

2. Saber utilizar la información

OBJETIVO: Mejorar las habilidades para **acceder, analizar, aplicar, generar y comunicar información**

ALFIN




1. **Qué y para qué.** Reconozco mis necesidades de información
2. **Dónde.** Conozco los recursos disponibles
3. **Cómo.** Elaboro estrategias de búsqueda complejas
4. **Evaluar.** Evalúo eficientemente la información
5. **Citar.** Hago uso ético de la información

2. Saber utilizar la información: características de la Información en Ciencias de la Salud

- **Alto grado de obsolescencia y gran crecimiento de la producción científica.**
- Documentación **“internacional” y muy actualizada.**
- Enorme peso de los **artículos científicos**, con especial atención a los recogidos en revistas del primer cuartil de los principales índices de impacto (JCR, SJR), frente a monografías, manuales y obras de referencia, que tienen un valor relativo en la investigación científica, pero sí tienen utilidad en la docencia universitaria.
- Las publicaciones científicas tienden a estar disponibles mayoritariamente en **lengua inglesa, lengua asociada a la transmisión del conocimiento científico.**

2. Saber utilizar la información. ¿Cómo busco? estrategias de búsqueda complejas

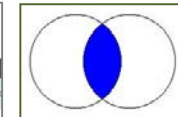
- Por defecto cajetín de búsqueda básica + filtro de resultados



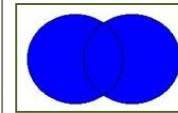
- Posibilidad de búsqueda avanzada desde resultados

- Operador de exactitud
(" ") "Salud pública"

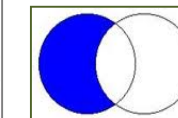
- Asterisco
(*) psicol*



AND / Y
Ambos




OR / O
Cualquiera



NO / NOT
No el otro

2. Saber utilizar la información. ¿Cómo busco? los tesauros



 **UNIVERSIDAD COMPLUTENSE MADRID**

[Buscar más](#) [Servicios](#) [Bibliotecas](#) [Conócenos](#) [Ayuda](#)

Biblioteca Complutense

Tesauro Digital Complutense (TDC)

Terapia ocupacional [Búsqueda avanzada ▼](#)

9 registros obtenidos
Resultados con "Terapia ocupacional"

- ☐ E Si Arte en prisiones
- ☐ E Si Cinesiterapia
- ☐ E No Ergoterapia
- ☐ E No Ocupación-Terapia
- ☐ E Si Rehabilitación
- ☐ E Si Terapéutica
- ☐ E Si Terapia ocupacional
- ☐ E Si Terapia ocupacional para ancianos
- ☐ E Si Terapia por el arte

Terapia ocupacional

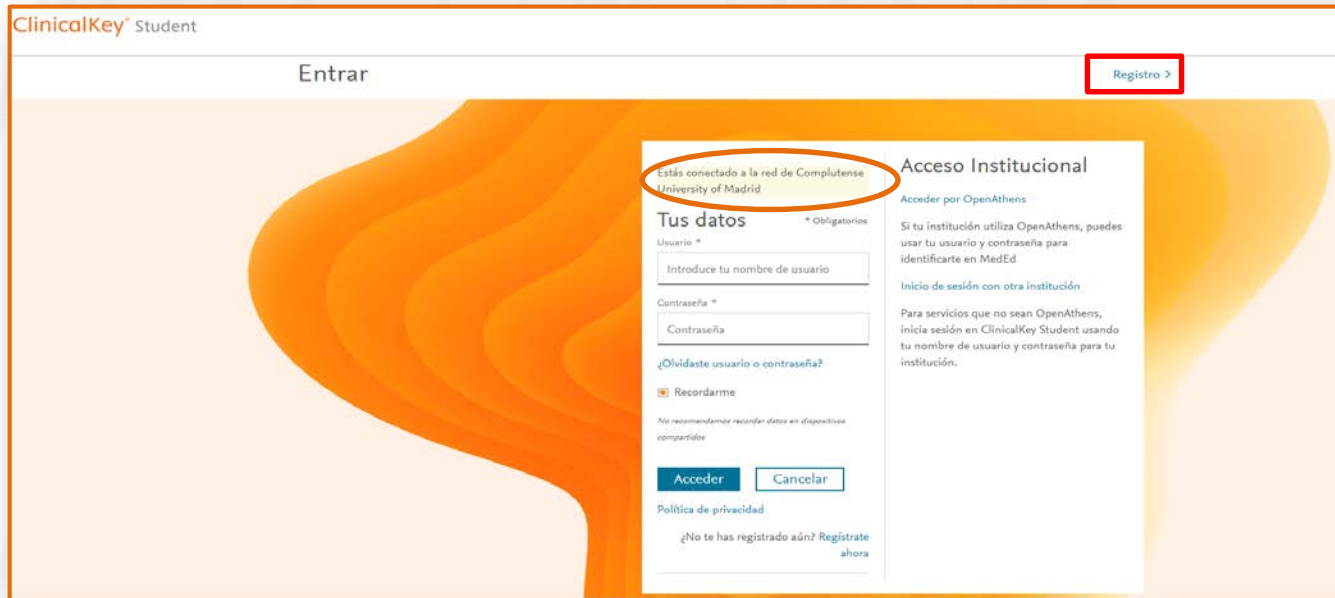
Todo	Descripción	Relaciones	Notas
Término: Terapia ocupacional			
Término en inglés: Occupational therapy			
Tipo de término: Encabezado			
Admitido: Si			
Buscar en catálogo cisne: Terapia ocupacional			
Relaciones : 7			
General: Rehabilitación			
Relacionado: Cinesiterapia			
Relacionado: Terapia por el arte			
Relacionado: Arte en prisiones			
Relacionado: Terapia ocupacional para ancianos			
Usado por: Ergoterapia			
Usado por: Ocupación-Terapia			
Notas : 1			
CDU (Clasificación Decimal Universal): 615.851.35			

3. ¿Dónde?: recursos de electrónicos en CC Salud



3. ClinicalKey Student

- El acceso debe realizarse **siempre** desde una conexión de la red de la universidad (wifi, VPN...)
- La **contraseña** debe tener como mínimo 8 caracteres y 1 mayúscula, 1 número y 1 carácter especial)*
- Se accede desde: <https://www.clinicalkey.com/student>



ClinicalKey Student

Entrar

Registro >

Estás conectado a la red de Complutense University of Madrid

Tus datos * Obligatorios

Usuario *

Introduce tu nombre de usuario

Contraseña *

Contraseña

¿Olvidaste usuario o contraseña?

☐ Recordarme

No recomendamos recordar datos en dispositivos compartidos

Acceder Cancelar

Política de privacidad

¿No te has registrado aún? Regístrate ahora

Acceso Institucional

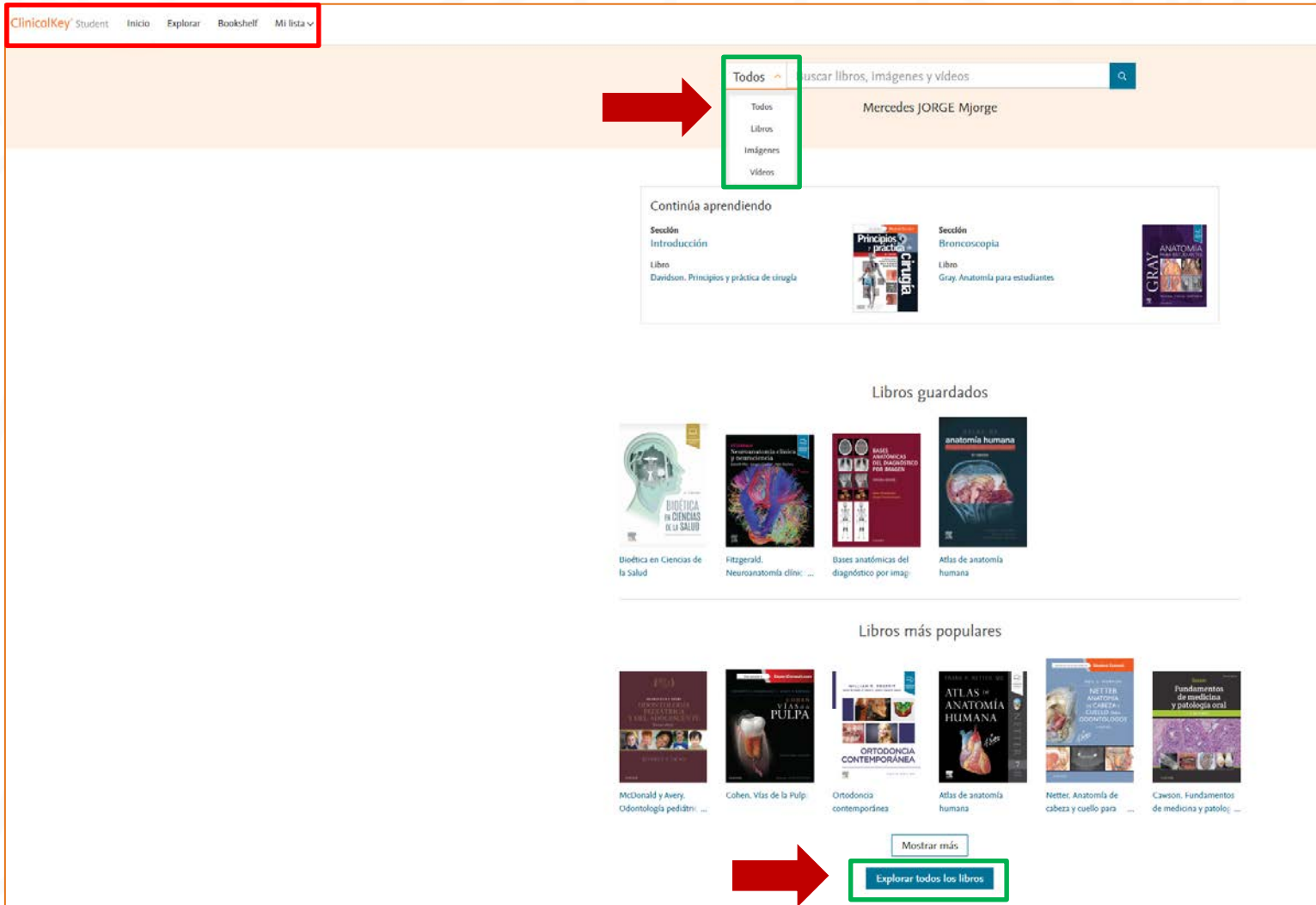
Acceder por OpenAthens

Si tu institución utiliza OpenAthens, puedes usar tu usuario y contraseña para identificarte en MedEd

Inicio de sesión con otra institución

Para servicios que no sean OpenAthens, inicia sesión en ClinicalKey Student usando tu nombre de usuario y contraseña para tu institución.

3. ClinicalKey. Interfaz



The screenshot displays the ClinicalKey Student interface. At the top, a navigation bar includes links for 'Inicio', 'Explorar', 'Bookshelf', and 'Mi lista'. A red box highlights the 'Mi lista' link. Below the navigation bar, a search bar is present with the placeholder text 'Buscar libros, imágenes y videos'. A red arrow points to a dropdown menu that is open, showing options: 'Todos', 'Libros', 'Imágenes', and 'Videos'. The 'Todos' option is highlighted with a green box. Below the search bar, the user's name 'Mercedes JORGE Mjorge' is displayed. The main content area is divided into several sections: 'Continúa aprendiendo' (Continue learning), which features a section on 'Introducción' to 'Libro Davidson. Principios y práctica de cirugía'; 'Libros guardados' (Saved books), which displays a grid of book covers including 'Bioética en Ciencias de la Salud', 'Fitzgerald Neuroanatomía clínica', 'Bases anatómicas del diagnóstico por imagen', and 'Atlas de anatomía humana'; and 'Libros más populares' (Most popular books), which displays a grid of book covers including 'McDonald y Avery Odontología pediátrica', 'Cohen. Vías de la Pulpa', 'Ortodoncia contemporánea', 'Atlas de anatomía humana', 'Netter. Anatomía de cabeza y cuello para', and 'Cawson. Fundamentos de medicina y patología oral'. A red arrow points to a 'Mostrar más' (Show more) button, which is highlighted with a green box. Below this button is a link that says 'Explorar todos los libros' (Explore all books), also highlighted with a green box.

3. ClinicalKey: explorar recursos

ClinicalKey® Student

Inicio **Explorar recursos** Bookshelf Presentaciones

- Permite la consulta sólo por título
- Se pueden seleccionar documentos antes de ejecutar la búsqueda, mediante distintos criterios aplicando filtros de nivel de contenido (básico o clínico), especialidad, idioma o alfabeto.

Explorar recursos

Libros Imágenes Vídeos

Filtrar Resultados

Idioma

☐ Español 147

Especialidades

- ☐ Alergología e Inmunología 1
- ☐ Anatomía 19
- ☐ Anestesia 3
- ☐ Biología celular y molecular 2
- ☐ Bioquímica 6
- ☐ Cardiovascular 7
- ☐ Cirugía 5
- ☐ Community and Public Health, Health Promotion 2
- ☐ Dermatología 1
- ☐ Diagnóstico clínico/Diagnóstico 1
- ☐ Diccionarios 1
- ☐ Educación Médica 2
- ☐ Embriología 2
- ☐ Endocrinología y Metabolismo 1
- ☐ Enfermedades Infecciosas 2
- ☐ Epidemiología/Estadística médica 4
- ☐ Ética 1
- ☐ Exploración clínica 4
- ☐ Farmacología/Toxicología 4
- ☐ Fisiología 7

más

Alfabeto

A B C D E F

más

Filtrar lista por título



Abernathy. Cirugía. Secretos



Anestesia. Secretos



Aprender a interpretar el electrocardiograma



Atención familiar y salud comunitaria



Atlas de anatomía humana



Balcalls. La clínica y el laboratorio



Bases anatómicas del diagnóstico por imagen

3. ClinicalKey: explorar recursos. Resultados

- Los resultados pueden filtrarse por tipos de documento, especialidades o nivel de contenido.
- Aportan información sobre documentos con temática similar con resumen
- Buscador inteligente por contenidos (localiza capítulos concretos)

Resultados de búsqueda

Todos

cirugía

Filtrar Resultados

Tipo de contenido

Libros 15218

Imágenes 646

Videos 2

Especialidades

Alergología e Inmunología 5

Anatomía 484

Anestesia 1698

Biología celular y molecular 10

Bioquímica básica 110

Cardiología 641

Cirugía 2567

Dermatología 22

Diagnóstico clínico 19

Diccionarios 21

Embriología 38

Endocrinología y Metabolismo 286

Enfermedades Infecciosas 557

Epidemiología/ Bioestadística 32

Ética 14

Ética y Legislación 14

Exploración clínica 47

Farmacología/ Toxicología 223

Física/Biofísica 6

Fisiología 186

Nivel de contenido

Formación básica 1474

Formación clínica 10855

1 - 20 de 15866 resultados

Ordenar por Relevancia

Libro:

Cirugía oral y maxilofacial contemporánea

> Ver índice de contenidos del libro

Hupp, James R., DMD, MD, JD, MBA

Sección más relevante:

Procedimientos quirúrgicos

Aunque es difícil generalizar, porque cada paciente tiene características particulares, la siguiente sería una tabla general orientativa. Para una información más detallada resultan muy útiles las tablas de las guías de la EAU. Procedimiento quirú...

Libro

Urología práctica

Capítulo

Capítulo: Protocolos previos a la cirugía: Procedimientos quirúrgicos

Resultados coincidentes en el capítulo: Ver 3 Más secciones

Sección más relevante:

Frenectomía labial

Las inserciones de los frenillos labiales son delgadas bandas de tejido fibroso cubierto por mucosa, que se extiende desde el labio y las mejillas hasta el peristio alveolar. El nivel de las inserciones de los frenillos puede variar desde la altura...

Libro

Cirugía oral y maxilofacial contemporánea

Capítulo

Capítulo 13: Cirugía preprotésica: Frenectomía labial

Resultados coincidentes en el capítulo: Ver 39 Más secciones

Sección más relevante:

Técnica quirúrgica

Extracción de los riñones: en extracciones múltiples son los últimos órganos abdominales que se obtienen. Para una correcta perfusión es fundamental la canalización de la aorta por debajo del ostium de las arterias renales. Debe realizarse una dis...

Libro

Urología práctica

3. ClinicalKey: explorar recursos. Resultados



Abernathy. Cirugía. Secretos, Séptima Edición

Harken, Alden H., MD, FACS

Copyright © 2019 Elsevier España, S.L.U.

Índice

Buscar en este libro



Portada	29. Traumatismos del colon y del recto	69. Cáncer de piel diferente al melanoma
Página de créditos	30. Fracturas de la pelvis	70. Tumores parotídeos
Dedicatoria	31. Lesiones del tracto urinario superior	71. Masas cervicales
Colaboradores	32. Lesiones del tracto urinario inferior y traumatismos pélvicos	72. ¿Qué es la aterosclerosis?
Prólogo	33. Lesiones vasculares de las extremidades	73. Insuficiencia arterial
Los 100 secretos más importantes	34. Laceraciones faciales	74. Enfermedad carotídea
1. ¿Está preparado para su rotación por cirugía?	35. Traumatismos maxilofaciales	75. Aneurisma de la aorta abdominal
2. Reanimación cardiopulmonar	36. Lesiones de la mano	76. Enfermedad venosa
3. Cómo tratar las arritmias cardíacas	37. Quemaduras	77. Laboratorio de diagnóstico vascular no invasivo
4. Cómo enfrentarse al shock	38. Traumatismos pediátricos	78. Enfermedad coronaria
5. Insuficiencia cardíaca congestiva e insuficiencia respiratoria	39. Apendicitis	79. Estenosis mitral
6. Ventilación mecánica	40. Enfermedades de la vesícula biliar	80. Insuficiencia mitral
7. ¿Por qué debe realizarse una gasometría arterial?	41. Cáncer de páncreas	81. Enfermedad valvular aórtica
8. Líquidos, electrolitos, bebidas isotónicas y sudor	42. Pancreatitis aguda	82. Cirugía torácica en enfermedades no neoplásicas
		83. Cáncer de pulmón

3. ClinicalKey: trabajar con los resultados



The screenshot displays the ClinicalKey Student interface. The top navigation bar includes links for 'Inicio', 'Explorar', 'Bookshelf', and 'Presentaciones'. A breadcrumb trail at the top left shows the path: 'Inicio > Resultados de la búsqueda > Índice > Capítulo del libro'. On the left side, a sidebar titled 'Visualizando capítulo Capítulo 5' contains a search bar and a list of questions related to heart failure and lung ventilation. The main content area displays the chapter title 'Insuficiencia cardíaca congestiva e insuficiencia respiratoria - Abernathy. Cirugía. Secretos' and a list of questions. On the right side, there are two buttons: 'Ver detalles del libro' and 'Abrir Bookshelf'. Red arrows point from the text labels to these specific interface elements.

Navegación

Índice, capítulo, búsqueda

Acceso a herramientas

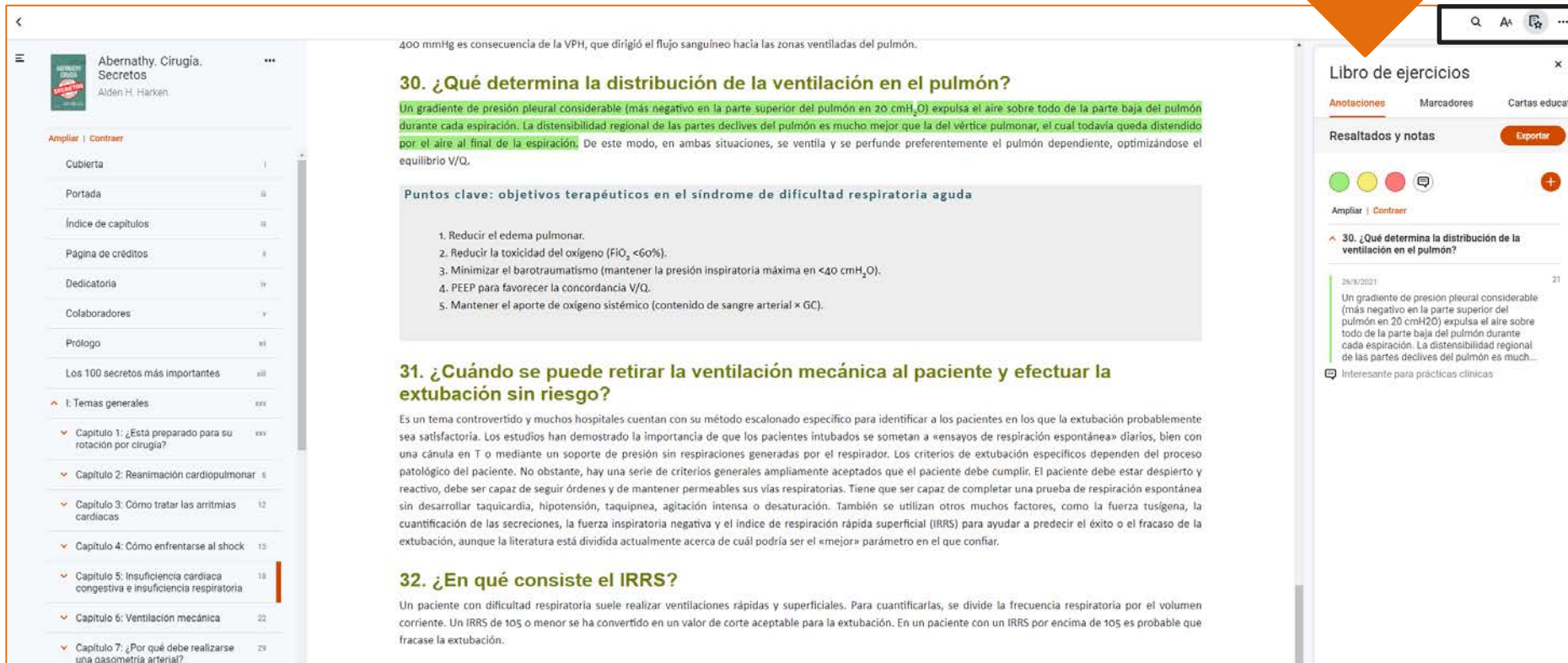
- Si seleccionamos un capítulo podremos acceder a la herramienta Bookshelf para trabajar con el libro.
- Navegar por el índice
- Realizar búsquedas en el contenido

3. ClinicalKey: trabajar con los resultados. Bookshelf



Destacados, Notas, Marcadores y Cartas educativas

Libro de ejercicios:
Opciones de anotación,
marcadores, y cartas
educativas



400 mmHg es consecuencia de la VPH, que dirigió el flujo sanguíneo hacia las zonas ventiladas del pulmón.

30. ¿Qué determina la distribución de la ventilación en el pulmón?

Un gradiente de presión pleural considerable (más negativo en la parte superior del pulmón en 20 cmH₂O) expulsa el aire sobre todo de la parte baja del pulmón durante cada espiración. La distensibilidad regional de las partes declives del pulmón es mucho mejor que la del vértice pulmonar, el cual todavía queda distendido por el aire al final de la espiración. De este modo, en ambas situaciones, se ventila y se perfunde preferentemente el pulmón dependiente, optimizándose el equilibrio V/Q.

Puntos clave: objetivos terapéuticos en el síndrome de dificultad respiratoria aguda

1. Reducir el edema pulmonar.
2. Reducir la toxicidad del oxígeno (FIO₂ <60%).
3. Minimizar el barotraumatismo (mantener la presión inspiratoria máxima en <40 cmH₂O).
4. PEEP para favorecer la concordancia V/Q.
5. Mantener el aporte de oxígeno sistémico (contenido de sangre arterial x GC).

31. ¿Cuándo se puede retirar la ventilación mecánica al paciente y efectuar la extubación sin riesgo?

Es un tema controvertido y muchos hospitales cuentan con su método escalonado específico para identificar a los pacientes en los que la extubación probablemente sea satisfactoria. Los estudios han demostrado la importancia de que los pacientes intubados se sometan a «ensayos de respiración espontánea» diarios, bien con una cánula en T o mediante un soporte de presión sin respiraciones generadas por el respirador. Los criterios de extubación específicos dependen del proceso patológico del paciente. No obstante, hay una serie de criterios generales ampliamente aceptados que el paciente debe cumplir. El paciente debe estar despierto y reactivo, debe ser capaz de seguir órdenes y de mantener permeables sus vías respiratorias. Tiene que ser capaz de completar una prueba de respiración espontánea sin desarrollar taquicardia, hipotensión, taquipnea, agitación intensa o desaturación. También se utilizan otros muchos factores, como la fuerza tusígena, la cuantificación de las secreciones, la fuerza inspiratoria negativa y el índice de respiración rápida superficial (IRRS) para ayudar a predecir el éxito o el fracaso de la extubación, aunque la literatura está dividida actualmente acerca de cuál podría ser el «mejor» parámetro en el que confiar.

32. ¿En qué consiste el IRRS?

Un paciente con dificultad respiratoria suele realizar ventilaciones rápidas y superficiales. Para cuantificarlas, se divide la frecuencia respiratoria por el volumen corriente. Un IRRS de 105 o menor se ha convertido en un valor de corte aceptable para la extubación. En un paciente con un IRRS por encima de 105 es probable que fracase la extubación.

Libro de ejercicios

Anotaciones Marcadores Cartas educativas

Resultados y notas Exportar

Ampliar Contraer

30. ¿Qué determina la distribución de la ventilación en el pulmón?

28/8/2021

Un gradiente de presión pleural considerable (más negativo en la parte superior del pulmón en 20 cmH₂O) expulsa el aire sobre todo de la parte baja del pulmón durante cada espiración. La distensibilidad regional de las partes declives del pulmón es mucho mejor que la del vértice pulmonar, el cual todavía queda distendido por el aire al final de la espiración. De este modo, en ambas situaciones, se ventila y se perfunde preferentemente el pulmón dependiente, optimizándose el equilibrio V/Q.

Interesante para prácticas clínicas

3. ClinicalKey: Cartas educativas

Abernathy, Cirugía.
Secretos

Alden H. Harken

Ampliar | Contraste

Cubierta

I

Portada

III

Índice de capítulos

III

Página de créditos

II

Dedicatoria

IV

Colaboradores

V

Prólogo

XII

Los 100 secretos más importantes

XIII

T: Temas generales

XXV

Capítulo 1: ¿Está preparado para su rotación por cirugía?

XXV

Capítulo 2: Reanimación cardiopulmonar

6

Capítulo 3: Cómo tratar las arritmias cardíacas

12

Capítulo 4: Cómo enfrentarse al shock

15

Capítulo 5: Insuficiencia cardíaca congestiva e insuficiencia respiratoria

18

Capítulo 6: Ventilación mecánica

22

Capítulo 7: ¿Por qué debe realizarse una gasometría arterial?

29

Capítulo 8: Líquidos, electrolitos, bebidas isotónicas y sudor

32

Capítulo 9: Evaluación nutricional, nutrición parenteral y enteral

36

12. ¿Cuándo está indicado el uso del BCIA?

El soporte circulatorio mecánico se utiliza cuando se ha optimizado la precarga de los dos ventrículos (PVC y PECP) y el uso de fármacos inotrópicos adicionales está limitado por la presencia excesiva de extrasístoles ventriculares. No hay que dudar en recurrir al soporte mecánico.

Puntos clave: resumen de los fármacos adrenérgicos

1. Dobutamina: agonista β_1 (inotrópico cardíaco) con efectos β_2 leves a moderados (vasodilatación periférica).
2. Epinefrina: fármaco β y α -adrenérgico combinado; los efectos β predominan en dosis más bajas y las dosis altas se acompañan de vasoconstricción progresiva.
3. Norepinefrina: fármaco β y α -adrenérgico combinado con predominio de los efectos α en todas las dosis.

13. ¿Qué es lo que hace un BCIA?

Aumenta la diástole y produce descarga sistólica.

14. ¿Qué es el aumento de la diástole?

Se inserta por vía percutánea un balón flexible de 40 ml a través de la arteria femoral común hacia la porción descendente de la aorta torácica. El balón no es oclusivo (no debe contactar con las paredes de la aorta). Cuando se insufla, desplaza 40 ml de sangre y de forma muy similar a la transfusión de 40 ml de sangre hacia la aorta, lo que aumentará en 40 ml el volumen sistólico del ventrículo izquierdo. La insuflación del balón se activa en sincronía con el complejo QRS de un ECG de superficie (cualquier derivación). El balón siempre se insufla durante la diástole para aumentar la presión arterial diastólica (PAD) e incrementar el flujo sanguíneo coronario (FSC). Durante la diástole se produce el 80% del FSC.

Puntos clave: balón de contrapulsación intraaórtica

1. Se utiliza en el shock cardiogénico refractario al tratamiento farmacológico.
2. Se activa por el complejo QRS del ECG de superficie; se infla durante la diástole (onda T) y se desinfla en la sístole (onda R o en la muesca dicrotica en la curva de presión aórtica).
3. El 80% del FSC ocurre durante la diástole.
4. Los resultados mecánicos son un aumento de la diástole y una descarga sistólica (reducción de la poscarga).

15. ¿Qué es la descarga sistólica?

Desinflar el balón es un proceso activo (no pasivo). El helio se aspira bruscamente del interior del balón, quedando un espacio vacío de 40 ml en la aorta. El ventrículo izquierdo puede expulsar los primeros 40 ml de su volumen sistólico hacia este espacio vacío con una carga de trabajo muy reducida. Un balón intraaórtico aumenta el FSC durante la diástole y a la vez disminuye el consumo cardíaco de oxígeno inmediatamente antes de la sístole.

Q Aa


Libro de ejercicios

Anotaciones Marcadores Cartas educativas

Extubación Estudiar

Enumere los objetivos del tratamiento del SDRA.

Un paciente con dificultad respiratoria suele realizar ventilaciones rápidas y superficiales. Para cuantificarlas, se divide la frecuencia respiratoria por el volumen corriente. Un IRRS de 105 o menor se ha convertido en un valor de más



3. ClinikaKey: presentaciones

ClinicalKey® Student Inicio Explorar Bookshelf Mi lista ▾

Inicio > Resultados de la búsqueda > Índice > Capítulo del libro

Libros
Presentaciones


Mis presentaciones [Crear nueva presentación](#)

Presentación sin título 2
Vacio

Miembro superior
6 Diapositivas

Cerebro
1 Diapositiva

Anatomía. 1er Curso. 2º Semestre
e
9 Diapositivas

Presentación sin título 2 

[Descargar](#) [Eliminar](#)

Para añadir imágenes a esta presentación:

1. Encuentre imágenes navegando por [Buscar](#) o [Navegar](#) página
2. Haz clic en una imagen y haz clic en [Añadir a la presentación](#) enlace
3. Sigue las instrucciones para agregar la imagen a esta presentación.




ClinicalKey® student Inicio Explorar Bookshelf Presentaciones

Mis presentaciones [Crear nueva presentación](#)

Presentación seleccionada
Anatomía. 1er Curso. 2º Semestre

Anatomía. 1er Curso. 2º Semestre



3. Plataformas de libros electrónicos: Biblioguía Elsevier

- Se accede desde: <https://biblioguias.ucm.es/Elsevier/inicio>
- Contiene: **eLibrary, ClinicalKey Student y ClinicalKey Student Nursing.**

Libros de Elsevier: guía básica

Guía de uso de las plataformas eLibrary y ClinicalKey Student de Elsevier

Elsevier

eLibrary

ClinicalKey Student

Listado alfabético

A

B

C

D

E

F

G

H

I

Listado alfabético

Este es un listado alfabético ordenado por título de los libros de la editorial Elsevier suscritos por la Universidad Complutense de Madrid.

Recuerda que si accedes desde fuera del Campus a estos recursos electrónicos, tendrás que identificarte previamente con tu cuenta de usuario UCM o instalar la VPN (red privada virtual de la UCM) en tu ordenador.



Explora la colección por título:

A

B

C

D

E

F

G

H

I

K

L

M

N

O

P

R

S

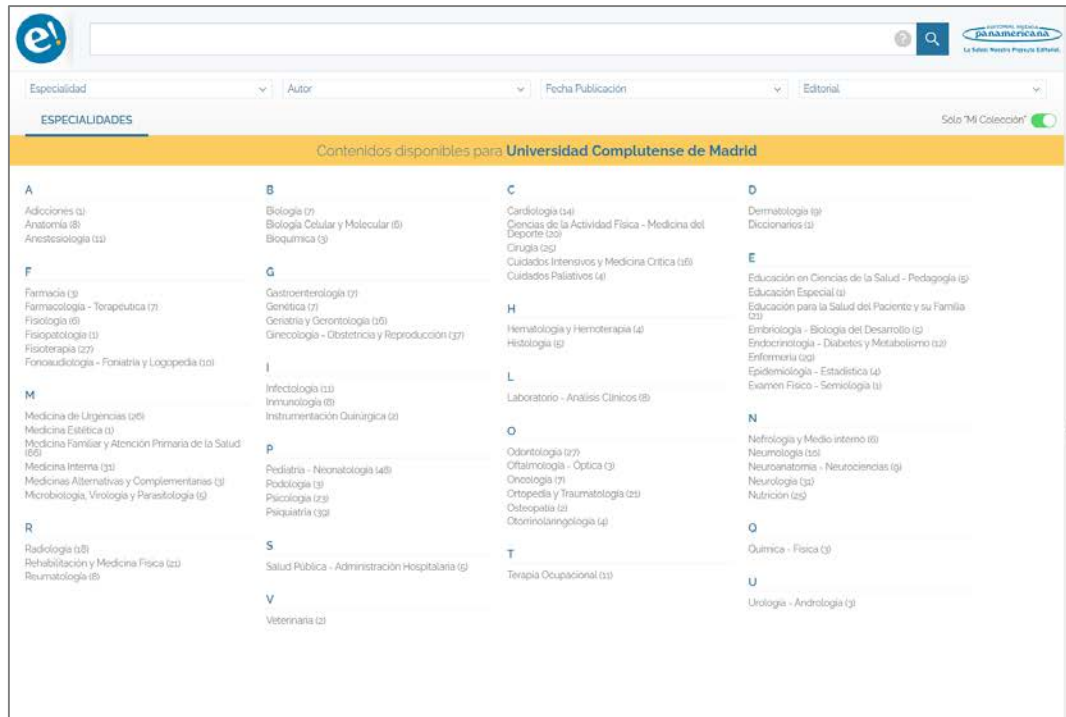
T

U

V

W


3. Libros electrónicos: Eureka



Specialty filters: Especialidad, Autor, Fecha Publicación, Editorial. Solo "Mi Colección" is checked.

Contenidos disponibles para Universidad Complutense de Madrid

A	B	C	D
Adicciones (2)	Biología (7)	Cardiología (14)	Dermatología (19)
Anatomía (8)	Biología Celular y Molecular (8)	Ciencias de la Actividad Física - Medicina del Deporte (20)	Diccionarios (2)
Anestesiología (12)	Bioquímica (3)	Cirugía (25)	
		Cuidados Intensivos y Medicina Crítica (15)	
		Cuidados Paliativos (4)	
F	G	H	E
Farmacología (3)	Gastroenterología (7)	Hematología y Hemoterapia (4)	Educación en Ciencias de la Salud - Pedagogía (5)
Farmacología - Terapéutica (7)	Genética (7)	Histología (13)	Educación Especial (2)
Fisiología (6)	Geriatría y Gerontología (5)		Educación para la Salud del Paciente y su Familia (2)
Fisiopatología (1)	Ginecología - Obstetricia y Reproducción (37)		Embriología - Biología del Desarrollo (3)
Fisioterapia (27)			Endocrinología - Diabetes y Metabolismo (12)
Fonaudiología - Foniología y Logopedia (10)			Enfermería (25)
			Epidemiología - Estadística (4)
			Examen Físico - Semiología (1)
M	I	L	N
Medicina de Urgencias (26)	Infectología (12)	Laboratorio - Análisis Clínicos (8)	Nefrología y Medio Interno (8)
Medicina Estética (1)	Inmunología (8)		Neumología (15)
Medicina Familiar y Atención Primaria de la Salud (65)	Instrumentación Quirúrgica (2)		Neuroanatomía - Neurociencias (3)
Medicina Interna (11)			Neurología (12)
Medicinas Alternativas y Complementarias (3)	P	O	Nutrición (25)
Microbiología, Virología y Parasitología (9)	Pediatría - Neonatología (48)	Odonatología (17)	
	Podología (13)	Oftalmología - Óptica (3)	
	Psicología (12)	Oncología (7)	
	Psiquiatría (32)	Ortopedia y Traumatología (25)	
		Osteopatía (2)	
		Otorinolaringología (4)	
R	S	T	Q
Radiología (8)	Salud Pública - Administración Hospitalaria (3)	Terapia Ocupacional (1)	Química - Física (3)
Rehabilitación y Medicina Física (22)			
Rheumatología (8)	V	U	
	Veterinaria (2)	Urología - Andrología (3)	



MANUAL DE USO DEL BUSCADOR

Una herramienta que nos permite poner a disposición de todos los usuarios tanta información como sea posible, empleando las más modernas tecnologías de búsqueda de contenidos.

Es posible realizar tres tipos de búsquedas:

- BÚSQUEDA SEMÁNTICA:** Análisis de las distintas acepciones del sintagma que tendrá en cuenta sus sinónimos en el ámbito semántico de la medicina así como las derivaciones léxicas de cada una de ellas.
- BÚSQUEDA POR PROXIMIDAD:** Encontrará textos en los que los distintos términos incluidos o sus derivaciones léxicas aparezcan próximos (desde el punto de vista sintáctico) entre sí.
- BÚSQUEDA LITERAL:** Solo mostrará aquellos textos donde aparezca el texto de una forma exactamente igual a la que han sido introducidos en la búsqueda.

Puedes mejorar tus búsquedas empleando paréntesis y operadores lógicos:

- OPERADOR "O":** Con términos separados por espacio se buscarán documentos con cualquiera de los términos de la búsqueda. fiebre ▼ amarilla ▼
- OPERADOR "+":** Con términos separados por "+" se buscarán documentos donde aparezcan todos los términos. fiebre ▼ + amarilla ▼
- OPERADOR "-":** El símbolo "-" antes de un término excluirá de la búsqueda documentos que contengan dicho término. fiebre ▼ - amarilla ▼

Libros de Panamericana: <https://biblioguias.ucm.es/Panamericana>

3. Libros electrónicos. Ingebook

Info@ingebook.com "Una nube de conocimiento a tu alcance" 

BUSCAR TÍTULO, AUTOR, ISBN, CARRERA, ASIGNATURA. 

ingebook
STREAMING BOOK STORE

Mercedes JORGE GARCÍA-REYES | SA
[Mi Cuenta](#) [Tarjetas - Código](#)

[Catálogo](#) [Gratuitos](#) [Servicios](#) [Blogs](#) [Tutoriales](#) [Hazte Premium](#) [Mi biblioteca](#) [UCM](#)

 **UNIVERSIDAD COMPLUTENSE DE MADRID**
Una Biblioteca online dónde, cómo y cuándo quieras.
Una nueva forma de estudiar
[ACCEDE A TUS LIBROS](#)

* Si accede como usuario no registrado no dispone de las funcionalidades completas de INGEBOOK.

 **LIBROS**

Accede de manera anónima* a todos los libros que UCM te brinda para tu estudio.

 **MI CUENTA**

Disfruta de tu biblioteca personal y la que UCM te ofrece con todas las funcionalidades abiertas disponibles. Cambia entre una y otra según te convenga.

 **REGÍSTRATE**

Recomendamos el registro para disponer de tu perfil personalizado y de todas las funcionalidades como son: Crear notas, marcas, estantes ...

NOVEDADES  


ANÁLISIS MATEMÁTICO


CALCULUS I 2ED



FÍSICA CUÁNTICA
Berkeley physics course,


CALCULUS II 2ED


MECÁNICA 2ED
Berkeley physics course, volumen 1


INTRODUCCIÓN A LA

4. Artículos. Bases de datos



UNIVERSIDAD
COMPLUTENSE
MADRID

Biblioteca de la Facultad de Psicología

Biblioteca Complutense

Buscar y encontrar Estudiar e investigar Bibliotecas y Horarios Nosotros Ayuda

Portada / Buscar más / Bases de datos de psicología y logopedia

Bases de datos de psicología y logopedia

PsycINFO
Base de datos de la APA sobre psicología y de disciplinas relacionadas, como medicina, psiquiatría, educación, sociología, derecho, etc.

PsycARTICLES
Base de datos de la APA con revistas a texto completo publicadas por diferentes entidades relacionadas con la psicología, entre ellas la APA, la APA Educational Publishing Foundation y la Canadian Psychological Association

PsycTherapy
Base de datos de la APA con videos de demostración de terapias desarrollados específicamente para permitir a los usuarios observar en la práctica a terapeutas reconocidos. Está destinado a fines educativos, específicamente a la capacitación clínica y la formación de terapeutas.

Psyke
Base de datos que recoge una selección de revistas sobre psicología y áreas afines en español elaborada por la Biblioteca de la Universidad Complutense de Madrid.

Psycodoc
Base de datos del Colegio de Psicólogos sobre Psicología y disciplinas afines

MEDLINE
Base de datos referencial de citas y resúmenes que contiene más de 26 millones de registros desde 1966 a la actualidad. Mas de 5.600 revistas gestionadas por un comité técnico de calidad. Utiliza un lenguaje controlado: Medical Subject Headings (MeSH)

PubMed
Portal de recursos de información de la National Library of Medicine(NLM) y el National Center of Biotechnology (NCBI) que pertenecen a los Institutos de la Salud de Estados Unidos. Permite el acceso a las bases de datos bibliográficas compiladas por la NLM desde 1996 y también, a otros recursos-e del área de biomedicina. De los 28 millones de registros PubMed, el 89%, unos 26 millones son registros MedLine.

PLOS
PLOS es una editorial de acceso abierto sin fines de lucro que capacita a los investigadores para acelerar el progreso en ciencia y medicina.

Women's Studies International
Base de datos bibliográfica sobre estudios de la mujer.

Web of Science
Es una base de datos que recoge las referencias de las principales publicaciones científicas aparecidas en todas las disciplinas del conocimiento.

Scopus
Es la mayor base de datos de citas y resúmenes de literatura revisada por pares.

[Guías y tutoriales](#)

Nueva búsqueda Índices



Buscando: PSICODOC | [Bases de datos](#)

Seleccione un campo (opcional) ▼

Buscar

AND ▼

Seleccione un campo (opcional) ▼

Crear alerta

AND ▼


Seleccione un campo (opcional) ▼

Borrar ?

+ -



4. PubMed



The screenshot shows the PubMed.gov homepage. At the top, the NIH National Library of Medicine logo is on the left, and a 'Log in' button is on the right. Below the logo is the 'PubMed.gov' text. A large search bar with a green 'Search' button is in the center. Below the search bar, the text 'Advanced' is visible. A paragraph states: 'PubMed® comprises more than 32 million citations for biomedical literature from MEDLINE, life science journals, and online books. Citations may include links to full text content from PubMed Central and publisher web sites.'

Below the main content area, there are four columns of links:

- Learn** (lightbulb icon): About PubMed, FAQs & User Guide, Finding Full Text
- Find** (magnifying glass icon): Advanced Search, Clinical Queries, Single Citation Matcher
- Download** (download arrow icon): E-utilities API, FTP, Batch Citation Matcher
- Explore** (globe icon): MeSH Database, Journals


The 'Explore' column is circled in red. A blue arrow points from a box labeled 'TESAURO MESH' to this circled area.


At the bottom, there are two sections: 'Trending Articles' and 'Latest Literature'. 'Trending Articles' lists 'Empagliflozin in Heart Failure with a Preserved Ejection Fraction' and 'Superoxide dismutase (SOD) as a selection criterion for triticale grain yield under drought stress: a comprehensive study on'. 'Latest Literature' lists 'Am J Gastroenterol (4)', 'Clin Infect Dis (5)', and 'Clin Orthop Relat Res (3)'.

TESAURO
MESH

<https://biblioguias.ucm.es/med-pubmed>

4. Búsqueda sencilla: truncamiento, frase exacta


National Library of Medicine
 National Center for Biotechnology Information

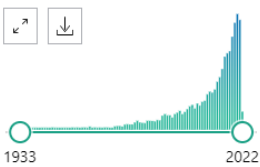


[Advanced](#)
[Create alert](#)
[Create RSS](#)
[User Guide](#)

Sorted by: Best match

MY NCBI FILTERS

RESULTS BY YEAR



TEXT AVAILABILITY

☐ Abstract
☐ Free full text
☐ Full text

ARTICLE ATTRIBUTE

☐ Associated data

ARTICLE TYPE

☐ Books and Documents
☐ Case Reports
☐ Clinical Study
☐ Clinical Trial

3,420 results

Page 1 of 342

☐ **From social integration to health: Durkheim in the new millennium.**
 1 Berkman LF, Glass T, Brisette I, Seeman TE.
 Cite Soc Sci Med. 2000 Sep;51(6):843-57. doi: 10.1016/s0277-9536(00)00065-4.
 PMID: 10972429 Review.
 Share When investigators write about the impact of **social** relationships on health, many terms are used loosely and interchangeably including **social** networks, **social** ties and **social integration**. ...We present a conceptual model of how **social** net ...

☐ **Social Integration and Indigenous Suicidality.**
 2 Stack S, Cao L.
 Cite Arch Suicide Res. 2020;24(sup1):86-101. doi: 10.1080/13811118.2019.1572556. Epub 2019 Mar 24.
 PMID: 30734647 Review.
 Share Aspects of **social integration** including religion and residential stability have often been found to serve as protective factors against suicide in sociological analyses. ...The model explained 26.1% of the variance in SI. Conclusions: Generally, measures of **socia** ...

☐ **Social support, social integration, and inflammatory cytokines: A meta-analysis.**
 3 Uchino BN, Trettervik R, Kent de Grey RG, Cronan S, Hogan J, Baucom BRW.
 Cite Health Psychol. 2018 May;37(5):462-471. doi: 10.1037/hea0000594. Epub 2018 Mar 22.
 PMID: 29565600 Review.
 Share OBJECTIVE: **Social** support and **social integration** have been linked to lower rates of morbidity and mortality. ...RESULTS: The omnibus meta-analysis showed that **social** support-**social integration** were significantly related to lower levels of ...

4. Búsqueda avanzada

NIH National Library of Medicine
National Center for Biotechnology Information

Log in

PubMed Advanced Search Builder

PubMed.gov
User Guide

Add terms to the query box

All Fields

- Date - Completion
- Date - Create
- Date - Entry
- Date - MeSH
- Date - Modification
- Date - Publication
- EC/RN Number
- Editor
- Filter
- Grant Number
- ISBN
- Investigator
- Issue
- Journal
- Language
- Location ID
- MeSH Major Topic**
- MeSH Subheading
- MeSH Terms
- Other Term

Enter a search term

ADD

Change the Boolean operator used when adding terms to the query box

- Add with AND
- Add with OR
- Add with NOT

Download Delete

Query	Results	Time
Search: "Spanish flu"	362	04:42:25
Search: Spanish flu	1,976	04:42:15
Search: Social integration	20,110	04:41:55
Search: "Social integration"	3,420	04:41:22

Showing 1 to 4 of 4 entries

NCBI Literature Resources MeSH PMC Bookshelf Disclaimer


4. Estructura del registro: Formato Medline


PMID- 28608620
OWN - NLM
STAT- In-Process
DA - 20170613
LR - 20170913
IS - 1552-485X (Electronic)
IS - 1552-4841 (Linking)
VI - 174
IP - 7
DP - 2017 Oct
TI - Genome-wide association study of facial emotion recognition in children and association with polygenic risk for mental health disorders.
PG - 701-711
LID - 10.1002/ajmg.b.32558 [doi]
AB - Emotion recognition is disrupted in many mental health disorders, which may reflect shared genetic aetiology between this trait and these disorders. We



- El registro bibliográfico está estructurado con el formato llamado “Medline”.
- La información se distribuye en campos identificados por su etiqueta (tag) correspondiente.
- Seleccionar para las búsquedas: Término MESH (para utilizarlo hay que consultar previamente el tesauro) y título por su relevancia

4. Lista de resultados


National Library of Medicine
National Center for Biotechnology Information



[Advanced](#)
[Create alert](#)
[Create RSS](#)
[User Guide](#)

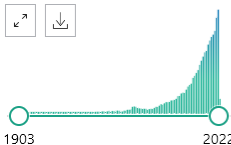
Sorted by: Best match

MY NCBI FILTERS

128,246 results

Page 1 of 12,825

RESULTS BY YEAR



TEXT AVAILABILITY

☐ Abstract
☐ Free full text
☐ Full text

ARTICLE ATTRIBUTE

☐ Associated data

ARTICLE TYPE

☐ Books and Documents
☐ Clinical Trial
☐ Meta-Analysis
☐ Randomized Controlled Trial
☐ Review
☐ Systematic Review

PUBLICATION DATE


☐ **Parkinson's disease psychosis: presentation, diagnosis and management.**
1 Schneider RB, Iourinets J, Richard IH.
Cite *Neurodegener Dis Manag.* 2017 Dec7(6):365-376. doi: 10.2217/nmt-2017-0028. Epub 2017 Nov 21. PMID: 29160144 [Review](#).
Share **Parkinson's disease** is a neurodegenerative disorder characterized by motor and nonmotor symptoms. Psychosis is a common feature of **Parkinson's disease**. **Parkinson's disease** psychosis (PDP) encompasses minor phenomena (...


☐ **Epidemiology of Parkinson's disease.**
2 Tysnes OB, Storstein A.
Cite *J Neural Transm (Vienna).* 2017 Aug;124(8):901-905. doi: 10.1007/s00702-017-1686-y. Epub 2017 Feb 1.
Share PMID: 28150045 [Review](#).
Parkinson's disease (PD) affects 1-2 per 1000 of the population at any time. ...Increasing knowledge on genetic and environmental risk factors of PD will probably elucidate the cause of this **disease** within the near future....

☐ **Motor assessment in Parkinson's disease.**
3 Opara J, Malecki A, Malecka E, Socha T.
Cite *Ann Agric Environ Med.* 2017 Sep 21;24(3):411-415. doi: 10.5604/12321966.1232774. Epub 2017 May 11.
Share PMID: 28954481 [Free article](#). [Review](#).
Parkinson's disease (PD) is one of most disabling disorders of the central nervous system. ...These are many clinimetric scales used in **Parkinson's Disease**, the most popular being the Hoehn and Yahr stages of progression of the **disease** ...

☐ **Parkinson's disease.**
4 Samii A, Nutt JG, Ransom BR.
Cite *Lancet.* 2004 May 29;363(9423):1783-93. doi: 10.1016/S0140-6736(04)16305-8.

4. Estructura del registro


National Library of Medicine
 National Center for Biotechnology Information


 27453739

Found 1 result for 27453739

Review > J Med Life. Apr-Jun 2016;9(2):120-5.

The association between Diabetes mellitus and Depression

S V Bădescu¹, C Tătaru², I Kobylinska¹, E I Georgescu¹, D M Zahiu¹, A M Zăgărescu¹, L Zăgărescu¹

Affiliations: expand
 PMID: 27453739 P MID: PMC4863499
 Free PMC article

Abstract

Depression occurrence is two to three times higher in people with diabetes mellitus, the majority of the cases remaining under-diagnosed. The purpose of this review was to show the links between depression and diabetes, point out the importance of identifying depression in diabetic patients and identify the possible ways to address both diseases. Possible common pathophysiological mechanisms as stress and inflammation were explained, while emphasis was made on screening for depression in diabetic patients. An important aspect for the diabetic specialist would be the understanding of the common origins of diabetes and depression and the awareness of this quite common comorbidity, in order to improve the outcomes of both diseases.


Abbreviations: DALYS = disability adjusted life years, DSM-5 = American Psychiatric Association Diagnostic and Statistical Manual of Mental Disorders, DM1 = Type 1 diabetes mellitus, DM2 = Type 2 diabetes mellitus, HPA-axis = hypothalamus - pituitary - adrenal axis, SNS = sympathetic nervous system, BDI = Beck Depression Inventory, CES-D = Centre for Epidemiologic Studies Depression Scale, HADS = Hospital Anxiety and Depression Scale, PHQ = Patient Health Questionnaire.

Keywords: comorbidity; depression; diabetes mellitus; epidemiology.




Similar articles

Comparison of the CES-D and PHQ-9 depression scales in people with type 2 diabetes in Tehran, Iran.
 Khamseh ME, Baradaran HR, Javanbakht A, Mirghorbani M, Yadollahi Z, Malek M.
 BMC Psychiatry. 2011 Apr 18;11:51. doi: 10.1186/1471-244X-11-51.
 PMID: 21496289 Free PMC article.

Biological basis of depression in adults with diabetes.
 Champaneri S, Wand GS, Malhotra SS, Casagrande SS, Golden SH.
 Curr Diab Rep. 2010 Dec;10(6):396-405. doi: 10.1007/s11892-010-0148-9.

FULL TEXT LINKS


ACTIONS
 Cite
 Favorites

SHARE




PAGE NAVIGATION
 < Title & authors
 Abstract
 Similar articles
 Cited by
 References
 Publication types
 MeSH terms
 Related information
 LinkOut - more resources

Save Email Send to Display options


DISPLAY OPTIONS:
 Format
 Abstract
 PubMed
 PMID

Opciones de visualización del documento


Indicaciones de acceso al documento

Página de navegación

4. Historial de búsqueda


National Library of Medicine
National Center for Biotechnology Information

Log in

PubMed Advanced Search Builder


[User Guide](#)

Add terms to the query box

All Fields
Enter a search term

ADD

Show Index

Query box

Enter / edit your search query here

Search

History and Search Details

Download Delete

Search	Actions	Details	Query	Results	Time
#7	...	!	Search: (("Mental retardation") OR ("Intellectual disability")) AND ("Scholar integration")	9	07:13:32
#6	...	>	Search: 27453739	1	06:24:27
#5	...	>	Search: (Parkinson[Title]) AND (Depression[Title])	892	06:19:05
#4	...	>	Search: "Spanish flu"	362	04:42:25
#3	...		Search: "Spanish flu"	1,976	04:42:15
#2	...		Search: "Social integration"	20,110	04:41:55
#1	...		Search: "Social integration"	3,420	04:41:22

Add query
Delete
Create alert

Showing 1 to 7 of 7 entries

4. Tesauro MESH (Medical Subject Headings)

NCBI Resources How To Sign In to NCBI

MeSH MeSH Covid Search

Create alert Limits Advanced Help

COVID-19 Information

[Public health information \(CDC\)](#) | [Research information \(NIH\)](#) | [SARS-CoV-2 data \(NCBI\)](#) | [Prevention and treatment information \(HHS\)](#) | [Español](#)

Summary = 20 per page

Search results

Items: 1 to 20 of 56

1. **COVID-19**

A viral disorder generally characterized by high FEVER, COUGH, DYSPNEA, CHILLS, PERSISTENT TREMOR, MUSCLE PAIN, HEADACHE, SORE THROAT, a new loss of taste and/or smell (see AGEUSIA and ANOSMIA) and other symptoms of a VIRAL PNEUMONIA. In severe cases, a myriad of coagulopathy associated symptoms often correlating with COVID-19 severity is seen (e.g., BLOOD COAGULATION, THROMBOSIS, ACUTE RESPIRATORY DISTRESS SYNDROME, SEIZURES, HEART ATTACK, STROKE, multiple CEREBRAL INFARCTIONS, KIDNEY FAILURE, catastrophic ANTIPHOSPHOLIPID ANTIBODY SYNDROME and/or DISSEMINATED INTRAVASCULAR COAGULATION). In younger patients, rare inflammatory syndromes are sometimes associated with COVID-19 (e.g., atypical KAWASAKI SYNDROME, TOXIC SHOCK SYNDROME, pediatric multisystem inflammatory disease, and CYTOKINE STORM SYNDROME). A coronavirus, SARS-CoV-2, in the genus BETACORONAVIRUS is the causative agent. Year introduced: 2021(2020)

2. **SARS-CoV-2**

A species of BETACORONAVIRUS causing atypical respiratory disease (COVID-19) in humans. The organism was first identified in 2019 in Wuhan, China. The natural host is the Chinese intermediate horseshoe bat, RHINOLOPHUS affinis. Year introduced: 2021(2020)

3. **COVID-19 Serological Testing**

Diagnosis of COVID-19 by assaying bodily fluids or tissues for the presence antibodies specific to SARS-CoV-2 or its antigens. Year introduced: 2021

4. **COVID-19 Nucleic Acid Testing**

Diagnosis of COVID-19 by assaying bodily fluids or tissues for the presence of the VIRAL RNA of SARS-CoV-2. Year introduced: 2021

5. **COVID-19 Testing**

Diagnosis of COVID-19 by assaying bodily fluids or tissues for the presence of COVID-19 antibodies, SARS-CoV-2 antigens or the VIRAL RNA of SARS-CoV-2. Year introduced: 2021

PubMed Search Builder

Add to search builder AND Search PubMed

Find related data

Database: Select

Find items

Search details

"sars-cov-2"[MeSH Terms] OR "covid-19"[MeSH Terms] OR Covid[Text word]

Search See more...

Recent Activity

COVID-19 MeSH

Covid (56) MeSH

"Nutr Rev"[Title Abbreviation] (1) NLM Catalog

NCBI Resources How To Sign In to NCBI

MeSH MeSH Search

Limits Advanced Help

COVID-19 Information

[Public health information \(CDC\)](#) | [Research information \(NIH\)](#) | [SARS-CoV-2 data \(NCBI\)](#) | [Prevention and treatment information \(HHS\)](#) | [Español](#)

Full - Send to +

PubMed Search Builder

Add to search builder AND Search PubMed

YouTube Tutorial

COVID-19

A viral disorder generally characterized by high FEVER, COUGH, DYSPNEA, CHILLS, PERSISTENT TREMOR, MUSCLE PAIN, HEADACHE, SORE THROAT, a new loss of taste and/or smell (see AGEUSIA and ANOSMIA) and other symptoms of a VIRAL PNEUMONIA. In severe cases, a myriad of coagulopathy associated symptoms often correlating with COVID-19 severity is seen (e.g., BLOOD COAGULATION, THROMBOSIS, ACUTE RESPIRATORY DISTRESS SYNDROME, SEIZURES, HEART ATTACK, STROKE, multiple CEREBRAL INFARCTIONS, KIDNEY FAILURE, catastrophic ANTIPHOSPHOLIPID ANTIBODY SYNDROME and/or DISSEMINATED INTRAVASCULAR COAGULATION). In younger patients, rare inflammatory syndromes are sometimes associated with COVID-19 (e.g., atypical KAWASAKI SYNDROME, TOXIC SHOCK SYNDROME, pediatric multisystem inflammatory disease, and CYTOKINE STORM SYNDROME). A coronavirus, SARS-CoV-2, in the genus BETACORONAVIRUS is the causative agent. Year introduced: 2021(2020)

PubMed search builder options

Subheadings

<input type="checkbox"/> analysis	<input type="checkbox"/> enzymology	<input type="checkbox"/> pathology
<input type="checkbox"/> anatomy and histology	<input type="checkbox"/> epidemiology	<input type="checkbox"/> physiology
<input type="checkbox"/> blood	<input type="checkbox"/> ethnology	<input type="checkbox"/> physiopathology
<input type="checkbox"/> cerebrospinal fluid	<input type="checkbox"/> etiology	<input type="checkbox"/> prevention and control
<input type="checkbox"/> chemically induced	<input type="checkbox"/> genetics	<input type="checkbox"/> psychology
<input type="checkbox"/> classification	<input type="checkbox"/> history	<input type="checkbox"/> radiotherapy
<input type="checkbox"/> complications	<input type="checkbox"/> immunology	<input type="checkbox"/> rehabilitation
<input type="checkbox"/> congenital	<input type="checkbox"/> legislation and jurisprudence	<input type="checkbox"/> statistics and numerical data
<input type="checkbox"/> diagnosis	<input type="checkbox"/> metabolism	<input type="checkbox"/> surgery
<input type="checkbox"/> diagnostic imaging	<input type="checkbox"/> microbiology	<input type="checkbox"/> therapy
<input type="checkbox"/> diet therapy	<input type="checkbox"/> mortality	<input type="checkbox"/> transmission
<input type="checkbox"/> drug therapy	<input type="checkbox"/> nursing	<input type="checkbox"/> urine
<input type="checkbox"/> economics	<input type="checkbox"/> organization and administration	<input type="checkbox"/> veterinary
<input type="checkbox"/> embryology	<input type="checkbox"/> parasitology	<input type="checkbox"/> virology

☐ Restrict to MeSH Major Topic:

☐ Do not include MeSH terms found below this term in the MeSH hierarchy.

Tree Number(s): C01.748.610.763.500, C01.925.705.500, C01.925.782.600.550.200.163, C08.381.677.807.500, C08.730.610.763.500

MeSH Unique ID: D000066382

Entry Terms:

- COVID 19
- SARS-CoV-2 Infection
- Infection, SARS-CoV-2
- SARS CoV 2 Infection
- SARS-CoV-2 Infections
- 2019 Novel Coronavirus Disease
- 2019 Novel Coronavirus Infection

Related information

PubMed

PubMed - Major Topic

Clinical Queries

NLM MeSH Browser

Recent Activity

COVID-19 MeSH

Covid (56) MeSH

"Nutr Rev"[Title Abbreviation] (1) NLM Catalog









"Curr Neurovasc Res"[Title Abbreviation] (1) NLM Catalog

subacromial (1) MeSH

See more...

4. My NCBI

Log in

-  eRA Commons
-  Google Account
-  ORCID
-  Login.gov
-  Microsoft
-  Facebook
-  NIH Account
-  NCBI Account

[more login options](#)

4. Bases de datos en Psicología. La plataforma de EBSCO: PsycInfo, Psycarticle y PSICODOC

Nueva búsqueda Materias Publicaciones Índices

Conectar Carpeta Preferencias Idiomas Pregunte a un Bibliotecario Ayuda

Nueva búsqueda

Buscando: APA PsycArticles, APA PsycInfo, PSICODOC Mostrar menos Bases de datos

Selecione un campo (opcional) Buscar

AND Seleccione un campo (opcional) Crear alerta

AND Seleccione un campo (opcional) Rotar

Busqueda básica, Búsqueda avanzada, Historial de búsqueda

Opciones de búsqueda

Restablecer

Modos y ampladores de búsqueda

Modos de búsqueda

- ☒ Booleano/Frase
- ☐ Buscar todos los términos de búsqueda
- ☐ Buscar cualquiera de los términos de búsqueda
- ☐ Búsqueda en SmartText [Sugerencia](#)

Aplicar palabras relacionadas ☐

Buscar también dentro del texto completo de los artículos ☐

Aplicar materias equivalentes ☒

Limite sus resultados

Texto completo ☐

Año de publicación

Año inicial — Año final

Publicaciones académicas (arbitradas) ☐

Grupos de edad

Todos

Childhood (birth-12 yrs)

Neonatal (birth-1 mo)

Infancy (2-23 mo)

Metodología

Todos

BRAIN IMAGING

CLINICAL CASE STUDY

CLINICAL TRIAL

Nombre de la publicación

Fecha de publicación

Mes inicial Mes Año inicial — Mes final Año final

Pruebas y mediciones

Grupo de población

Todos


Human

Animal

Male

Hay referencias disponibles ☐

4. Bases datos Psicología: acceso



UNIVERSIDAD
COMPLUTENSE
BIBLIOTECA

[Buscar y encontrar](#) [Estudiar e investigar](#) [Bibliotecas y horarios](#) [Nosotros](#) [Ayuda](#)

[Biblioteca Complutense](#) / [Bibliografías UCM](#) / [Bases de datos A-Z](#)

Bases de datos A-Z: Psicología

Para buscar el título concreto de una revista-e o libro-e utiliza el buscador [Cisne](#) o la lista alfabética.

Psicología (12)

Todos los tipos de bases de di

Todos los vendedores / prove

Encuentre bases de datos f



Buscar

Todas [A](#) [B](#) [C](#) [D](#) [E](#) [F](#) [G](#) [H](#) [I](#) [J](#) [K](#) [L](#) [M](#) [N](#) [O](#) [P](#) [Q](#) [R](#) [S](#) [T](#) [U](#) [V](#) [W](#) [X](#) [Y](#) [Z](#) <#>

Resultado: 12 base(s) de datos por Psicología

Reiniciar filtros



¡La mejor elección!

[APA PsycArticles \(EBSCO\)](#)   **Mejor opción**

Otros nombres / palabras clave PsycArticles



PsycARTICLES es una colección de revistas a texto completo publicadas por diferentes entidades relacionadas con la psicología, entre ellas la American Psychological Association, la APA Educational Publishing Foundation y la Canadian Psychological Association.

Cobertura: 1894 – actualidad

[APA PsycInfo \(EBSCO\)](#)   **Mejor opción**



Otros nombres / palabras clave PsycInfo

PsycINFO es una base de datos publicada por la American Psychological Association (APA). Ofrece resúmenes e índices integrales de publicaciones de psicología, desde 1800 hasta la actualidad. Los documentos catalogados incluyen revistas, artículos, libros, tesis y mucho más. El 90 de los más de 3.000 títulos catalogados en PsycINFO han sido revisados por psicólogos. Incluye más de dos millones de registros.

[APA PsycTHERAPY \(Ebsco\)](#)   **Mejor opción**

Otros nombres / palabras clave PsycTHERAPY




Base de datos de videos que muestran sesiones de terapias realizadas por terapeutas reconocidos. Está destinado a fines educativos, específicamente en la capacitación clínica y la formación de terapeutas, y ofrece a los médicos, terapeutas y aprendices la oportunidad de observar videos de psicoterapia real con profesionales de renombre. Esta herramienta de psicoterapia dinámica proporciona a los instructores, profesionales y terapeutas en entrenamiento una base de datos con 580 demostraciones de video en streaming, con 20-30 horas de contenido nuevo agregado cada año.

[PSICODOC \(EBSCO\)](#)   **Mejor opción**

PSICODOC es una base de datos bibliográfica que ofrece los índices y resúmenes completos y de alta calidad de las principales publicaciones de psicología en español y portugués. Publicada por el Colegio Oficial de Psicólogos de Madrid, la base de datos proporciona a investigadores de psicología en América Latina y la península ibérica una amplia gama de materiales para mantenerse al día con las tendencias emergentes y los sucesos importantes en el

Bibliografías

Legenda

-  Restringido a usuarios UCM
-  Acceso abierto
-  Acceso mediante VPN UCM


Psicología Expertos

No hay expertos asignados a esta materia

Psicología Guías relacionadas

- [Bibliografía de citas en estilo APA, 6ª edición](#)
por Biblioteca de Veterinaria
Última actualización Nov 8, 2021 28615 Visitas este año
- [Bibliografía de citas en estilo APA, 7ª edición](#)
por Biblioteca de Veterinaria
Última actualización Jul 1, 2022 1013570 Visitas este año
- [Bibliografía de Grado en Logopedia](#)
por Biblioteca de Psicología
Última actualización Sep 16, 2022 343 Visitas este año
- [Bibliografía de Grado en Psicología](#)
por Biblioteca de Psicología
Última actualización Sep 16, 2022 873 Visitas este año
- [Guía de la Docimoteca de la Biblioteca de Psicología](#)
por Biblioteca de Psicología
Última actualización Oct 6, 2021 1573 Visitas este año
- [Guía temática de Psicología](#)
por Biblioteca de Psicología
Última actualización Aug 10, 2022 525 Visitas este año

4. Bases datos Psicología: selección



Bases de datos

Vista detallada (Listas de títulos incluidos)

☐ Seleccionar / anular selección de todo

Aceptar

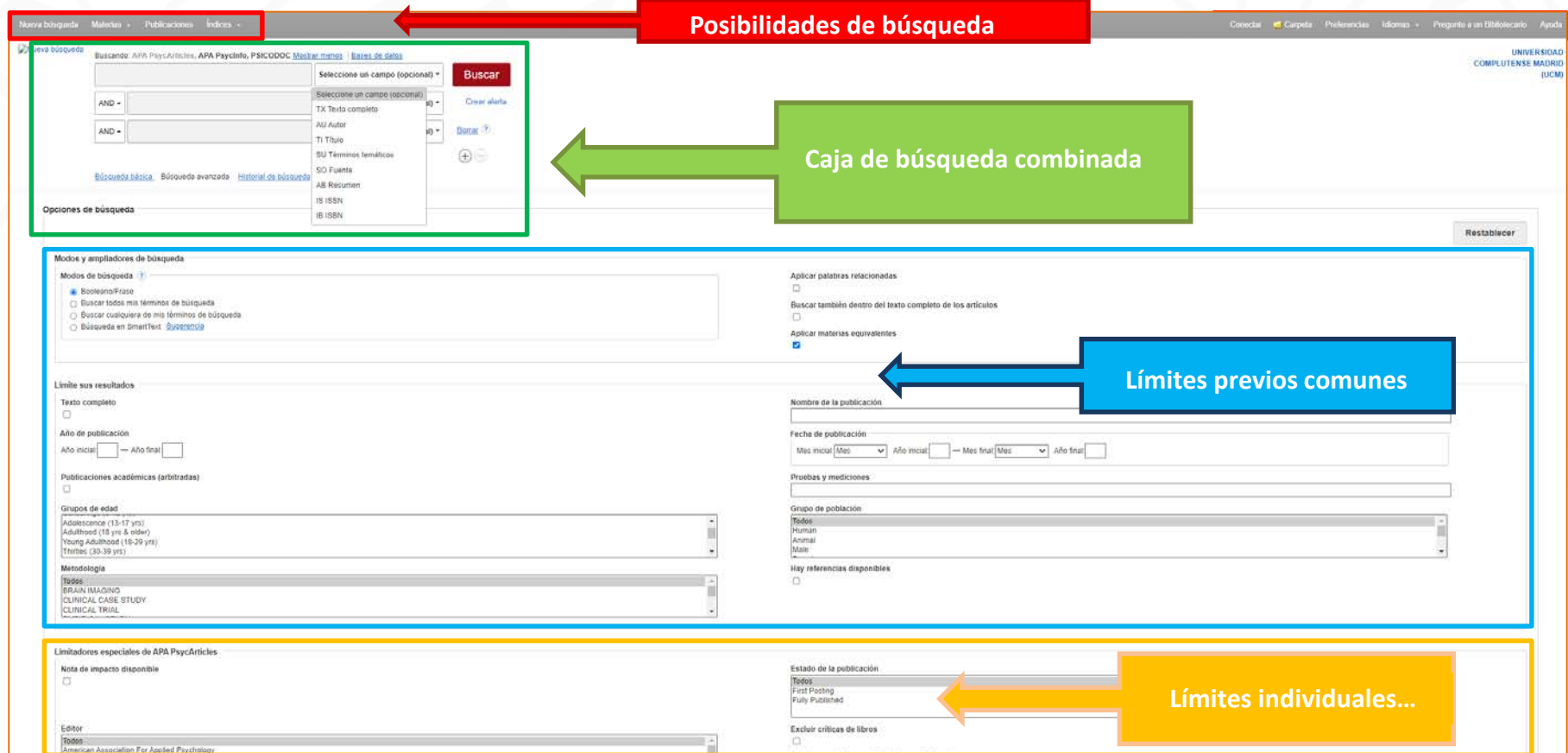
Cancelar

<input type="checkbox"/> Academic Search Premier	>	<input type="checkbox"/> eBook Nursing Collection	>
<input checked="" type="checkbox"/> APA PsycArticles	>	<input type="checkbox"/> ERIC	>
<input checked="" type="checkbox"/> APA PsycInfo	>	<input type="checkbox"/> MEDLINE	>
<input type="checkbox"/> APA PsycTherapy	>	<input type="checkbox"/> OpenDissertations	>
<input type="checkbox"/> eBook Collection (EBSCOhost)	>	<input checked="" type="checkbox"/> PSICODOC	>
<input type="checkbox"/> eBook Education Collection (EBSCOhost)	>		

Aceptar

Cancelar

4. Bases datos Psicología: Interfaz



The screenshot shows the APA PsycArticles search interface. A red box highlights the top navigation bar with the text "Posibilidades de búsqueda". A green box highlights the search options on the left with the text "Caja de búsqueda combinada". A blue box highlights the common filters on the right with the text "Límites previos comunes". An orange box highlights the individual filters at the bottom with the text "Límites individuales...".

Posibilidades de búsqueda

Caja de búsqueda combinada

Límites previos comunes

Límites individuales...

4. Herramientas asociadas: PsycINFO y PsycARTICLES



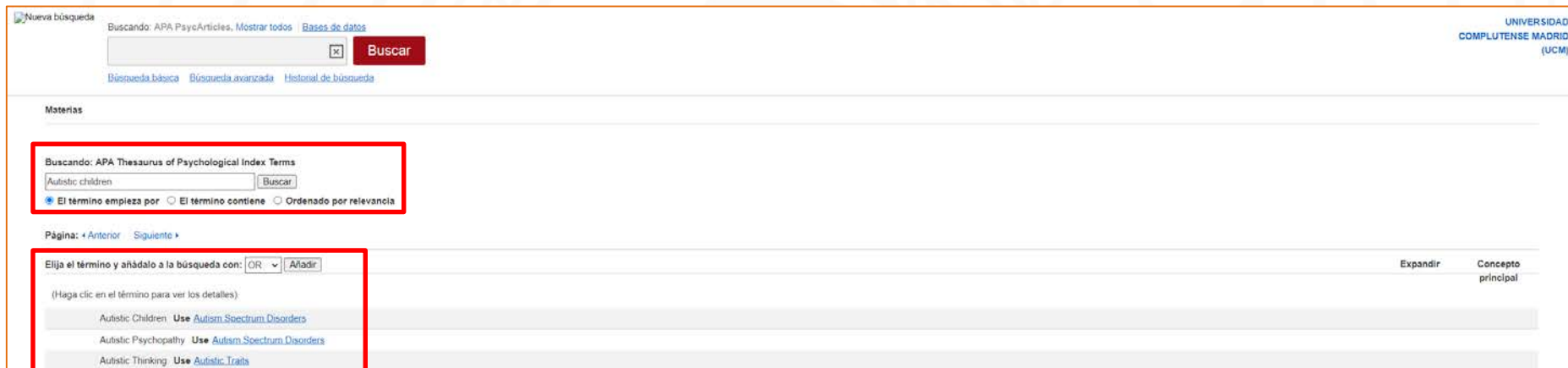
Nueva búsqueda Materias Publicaciones Índices

Nueva búsqueda [APA Thesaurus of Psychological Index Terms](#) Mostrar todos [Bases de datos](#)

[Búsqueda básica](#) [Búsqueda avanzada](#) [Historial de búsqueda](#)



Para realizar una búsqueda por materias, se pueden localizar los términos adecuados, buscando previamente en el Tesauro de términos indexados de la American Psychological Association. Una vez localizados, se trasladan automáticamente a la caja de búsqueda



Nueva búsqueda Buscando: APA PsycArticles, Mostrar todos [Bases de datos](#)

[Búsqueda básica](#) [Búsqueda avanzada](#) [Historial de búsqueda](#)

Materias

Buscando: APA Thesaurus of Psychological Index Terms

Autistic children

☒ El término empieza por ☐ El término contiene ☐ Ordenado por relevancia

Página: [Anterior](#) [Siguiente](#)

Elija el término y añádalo a la búsqueda con:

(Haga clic en el término para ver los detalles)

Autistic Children	Use Autism Spectrum Disorders
Autistic Psychopathy	Use Autism Spectrum Disorders
Autistic Thinking	Use Autistic Traits

Expandir Concepto principal

4. Herramientas asociadas: Tesauro APA

Buscando: APA Thesaurus of Psychological Index Terms

☒ El término empieza por
 ☐ El término contiene
 ☐ Ordenado por relevancia

[Volver a la lista](#)
[Anterior](#) [Siguiente](#)

Elija el término y añádalo a la búsqueda con:

	Expandir	Concepto principal
<input type="checkbox"/> Cognitive Processes	<input type="checkbox"/>	<input type="checkbox"/>
Year Term introduced 1967		
Scope Note Mental processes involved in the acquisition, processing, and utilization of knowledge or information.		
Narrower Terms		
<input type="checkbox"/> Accommodation (Cognitive Process)		<input type="checkbox"/>
<input type="checkbox"/> Assimilation (Cognitive Process)		<input type="checkbox"/>
<input type="checkbox"/> Associative Processes +	<input type="checkbox"/>	<input type="checkbox"/>
<input type="checkbox"/> Awareness +	<input type="checkbox"/>	<input type="checkbox"/>
<input type="checkbox"/> Catastrophizing		<input type="checkbox"/>
<input type="checkbox"/> Chunking		<input type="checkbox"/>
<input type="checkbox"/> Classification (Cognitive Process)		<input type="checkbox"/>
<input type="checkbox"/> Cognition +	<input type="checkbox"/>	<input type="checkbox"/>
<input type="checkbox"/> Cognitions +	<input type="checkbox"/>	<input type="checkbox"/>
<input type="checkbox"/> Cognitive Ability +	<input type="checkbox"/>	<input type="checkbox"/>
<input type="checkbox"/> Cognitive Appraisal		<input type="checkbox"/>
<input type="checkbox"/> Cognitive Bias +	<input type="checkbox"/>	<input type="checkbox"/>
<input type="checkbox"/> Cognitive Discrimination		<input type="checkbox"/>
<input type="checkbox"/> Cognitive Dissonance		<input type="checkbox"/>
<input type="checkbox"/> Cognitive Flexibility		<input type="checkbox"/>
<input type="checkbox"/> Cognitive Generalization		<input type="checkbox"/>
<input type="checkbox"/> Cognitive Maps +	<input type="checkbox"/>	<input type="checkbox"/>
<input type="checkbox"/> Cognitive Mediation		<input type="checkbox"/>
<input type="checkbox"/> Cognitive Processing Speed		<input type="checkbox"/>
<input type="checkbox"/> Cognitive Reserve		<input type="checkbox"/>
<input type="checkbox"/> Cognitive Resources		<input type="checkbox"/>
<input type="checkbox"/> Cognitive Strategies +	<input type="checkbox"/>	<input type="checkbox"/>

4. Herramientas asociadas: PsycINFO y PsycARTICLES

Nueva búsqueda Materias **Publicaciones** Índices

Nueva búsqueda

Buscando: APA PsycArticles, Mostrar todos [Bases de datos](#)

[Búsqueda básica](#) [Búsqueda avanzada](#) [Historial de búsqueda](#)
















Publicaciones

Buscando: APA PsycArticles -- Publications

☒ Alfabético ☐ Por materia y descripción ☐ Cualquier palabra

Página: Anterior Siguiente **A B C D E F G H I J K L M N O P Q R S T U V W X Y Z**

Marcar elementos para la búsqueda

- ☐  American Journal Of Orthopsychiatry
Registros Bibliográficos: 1930 - Current
Texto Completo: 1930 - Current
 Texto Completo En PDF;  Texto Completo En HTML
- ☐  American Psychologist
Registros Bibliográficos: 1946 - Current
Texto Completo: 1946 - Current
 Texto Completo En PDF;  Texto Completo En HTML
- ☐  Archives Of Scientific Psychology
Registros Bibliográficos: 2013 - 2021
Texto Completo: 2013 - 2021
 Texto Completo En PDF;  Texto Completo En HTML
- ☐  Asian American Journal Of Psychology
Registros Bibliográficos: 2009 - Current
Texto Completo: 2009 - Current
 Texto Completo En PDF;  Texto Completo En HTML
- ☐  Aviation Psychology And Applied Human Factors
Registros Bibliográficos: 2011 - Current
Texto Completo: 2011 - Current
 Texto Completo En PDF;  Texto Completo En HTML

Marcar elementos para la búsqueda

Página: Anterior Siguiente **A B C D E F G H I J K L M N O P Q R S T U V W X Y Z**

Estas bases de datos, permiten realizar búsquedas en los sumarios de las publicaciones contenidas en ellas y acceder a sus textos completos en HTML y PDF

Nueva búsqueda Materias **Publicaciones** Índices

Nueva búsqueda

Base de datos: APA PsycArticles -- Publications

[Atrás](#)

Publicaciones

[Registro anterior](#) [Siguiete registro](#)

[Buscar dentro de esta publicación](#)

Datos de la publicación de "American Psychologist"

Título: American Psychologist

ISSN: 0003-060X

Información del editor: American Psychological Association

Electronic ISSN: 1935-990X vol. 1 (1)

Registros bibliográficos: 1946 - current

Texto completo: 1946 - current

Tipo de publicación: Academic Journal

Frecuencia: 9 per year

Todos los fascículos y artículos | Sólo título actual

+ 2022

-- 2021

Vol. 76 Fascículo 9 - 20211201

20211122

Vol. 76 Fascículo 8 - 20211101

Vol. 76 Fascículo 7 - 20211001

Vol. 76 Fascículo 6 - 20210901

Vol. 76 Fascículo 5 - 20210701

20210617

20210524

Vol. 76 Fascículo 4 - 20210501

Vol. 76 Fascículo 3 - 20210401

Vol. 76 Fascículo 2 - 20210201

Vol. 76 Fascículo 1 - 20210101

+ 2020

+ 2019

+ 2018

+ 2017

+ 2016

+ 2015

4. Herramientas asociadas: PSICODOC

Nueva búsqueda Índices

Buscando: PSICODOC [Bases de datos](#)

Buscar

[Búsqueda básica](#) [Búsqueda avanzada](#) [Historial de búsquedas](#)

Índices

Buscar en un índice: Subject Terms Buscar

Buscar: Psicoterapia

Página: • Anterior

Elja uno o más de los siguientes términos de búsqueda usando: or Añadir

	Recuento de registros
<input type="checkbox"/> Document Type	4.088
<input type="checkbox"/> Instrumentation	331
<input type="checkbox"/> ISBN Exact	269
<input type="checkbox"/> ISSN Exact	1.459
<input type="checkbox"/> Language	2
<input type="checkbox"/> Methodology	265
<input type="checkbox"/> Population	1
<input type="checkbox"/> Population Location	16
<input type="checkbox"/> Publisher Name	161
<input type="checkbox"/> Source Title	389
<input type="checkbox"/> Subject Terms	1
<input type="checkbox"/> Year of Publication	149
<input type="checkbox"/> psicoterapia de grupo	73
<input type="checkbox"/> psicoterapia de grupo*	1
<input type="checkbox"/> psicoterapia de pareja	73
<input type="checkbox"/> psicoterapia de pareja*	1
<input type="checkbox"/> psicoterapia ganápica	16
<input type="checkbox"/> psicoterapia individual	161
<input type="checkbox"/> psicoterapia infantil	389
<input type="checkbox"/> psicoterapia infantil*	1
<input type="checkbox"/> psicoterapia institucional	149
<input type="checkbox"/> psicoterapia racional-emotiva	73
<input type="checkbox"/> psicoterapia*	1
<input type="checkbox"/> psicofarmacología	73
<input type="checkbox"/> psiquiatría	336
<input type="checkbox"/> psiquiatría	1.315
<input type="checkbox"/> psiquiatría biológica	39
<input type="checkbox"/> psiquiatría comunitaria	114
<input type="checkbox"/> psiquiatría forense	217

<https://biblioguias.ucm.es/psicodoc>

4. Búsquedas básica y avanzada

Buscando: PSICODOC, [Mostrar todos](#) | [Bases de datos](#)

Parkinson

- parkinson's disease
- parkinsons disease**
- parkinson's disease or parkinson disease or parkinsons disease or pd or parkinsons or parkinsonism
- parkinson
- parkinson disease
- parkinsons
- parkinson's
- parkinsons disease or parkinson's disease or parkinson's or parkinsons or parkinson or pd
- parkinsonism
- parkinson's disease treatment

la búsqueda ?

Búsqueda básica

Nueva búsqueda | Materiales | Publicaciones | Índices | Conectar | Carpeta | Preferencias | Idiomas | Pregunte a un Bibliotecario | Ayuda

Buscando: PSICODOC, APA PsycArticles, APA PsycInfo | [Mostrar menús](#) | [Bases de datos](#)

Autism*

AND "Integración escolar" | Seleccione un campo (opcional) | Crear alerta

OR "Integración social" | Seleccione un campo (opcional) | Buscar

Búsqueda básica | Búsqueda avanzada | [Historial de búsqueda](#)

Opciones de búsqueda

Restablecer

Modos y amplidores de búsqueda

Modos de búsqueda

- ☒ Búsqueda Frec
- ☐ Buscar todos los términos de búsqueda
- ☐ Buscar cualquiera de los términos de búsqueda
- ☐ Búsqueda en firstText | [Subayudas](#)

Aplicar palabras relacionadas

☐ Buscar también dentro del texto completo de los artículos

Aplicar matices equivalentes

☒

Limite sus resultados

Texto completo

☐

Año de publicación

Año inicial | Año final

Publicaciones académicas (arbitradas)

☐

Nombre de la publicación

Fecha de publicación

Mes inicial | Mes | Año inicial | Mes | Año final

Pruebas y mediciones

Búsqueda combinada

4. Trabajar con una lista de resultados

Buscando: PíCOCOS y ((ZU "psicosis")) and ((ZJ "anales de psiquiatría"))

Seleccionar un campo (opcional) + Buscar

AND + Seleccionar un campo (opcional) + Crear alerta

AND + Seleccionar un campo (opcional) + Borrar

[Búsqueda básica](#) | [Búsqueda avanzada](#) | [Historial de búsquedas](#)

Resultados de la búsqueda: 1 a 10 de 54

- Recurrencia en un caso de delirio de negación**
 González Pablo, Emilio; Sanguinetti Andrés, Rosa María. Anales de Psiquiatría. Vol. 25 (5); 2009 pp. 260-264. Publisher: Arán. [Estudio de casos]
Materia: Depresión mayor; Episodio recurrente; Psicosis; Sintomatología; Delirios; Diagnóstico; Tratamiento farmacológico; Edad madura; Pacientes externos; Hombres
[Publicación académica](#) [Buscar esta revista en el catálogo CINE](#)
- Trauma psíquico y psicosis: implicaciones en la etiopatogenia, clínica, pronóstico y tratamiento**
 Álvarez Alonso, M. J.; Valiente Gómez, A.; Ocas Rodríguez, A.; Puiguet Riera, G.; Jordá Iribart, F. X.; Santos López, J. M. Anales de Psiquiatría. Vol. 25 (3); 2009 pp. 135-141. Publisher: Arán. [Artículo]
Materia: Trauma emocional; Abuso de niños; Abuso sexual; Síndrome post-traumático; Psicosis; Psicosis maniaco-depresiva; Etiología; Epidemiología psiquiátrica; Sintomatología; Pronóstico; Tratamiento farmacológico; Psicoterapia
[Publicación académica](#) [Buscar esta revista en el catálogo CINE](#)
- Avances en el tratamiento psicológico de la psicosis: La terapia cognitivo-conductual como tratamiento de elección**
 Cano, R.; Sumariwalla, Xavier. Anales de Psiquiatría. Vol. 23 (7); 2007 pp. 362-373. Publisher: Arán. [Artículo]
Materia: Psicosis; Esquizofrenia; Pacientes psiquiátricos; Sintomatología; Psicoterapia; Técnicas psicoeducativas; Terapia cognitiva; Terapia de conducta; Terapia familiar; Estrategias; Efectos terapéuticos; Eficacia del tratamiento
[Publicación académica](#) [Buscar esta revista en el catálogo CINE](#)
- Tratamiento de psicosis aguda con olanzapina en un paciente con agenesia del cuerpo calloso: un hallazgo incidental**
 González García, Andrés; Orrego Iglesias, J. M.; García Prieto Barrera, W. A. Anales de Psiquiatría. Vol. 23 (1); 2007 pp. 31-33. Publisher: Arán. [Estudio de casos]
Materia: Trastornos cerebrales; Cuerpo calloso; Psicosis; Episodio psicótico agudo; Sintomatología; Tratamiento farmacológico; Neuropsiquiatría; Adultos; Hombres; Pacientes externos
[Publicación académica](#) [Buscar esta revista en el catálogo CINE](#)
- El continuum entre normalidad y psicosis**
 Blázquez Hernández, Rafael; Galarraga Alonso, E. Anales de Psiquiatría. Vol. 23 (1); 2007 pp. 29-30. Publisher: Arán. [Artículo]
Materia: Psicosis; Esquizofrenia; Primer episodio; Sintomatología; Psicopatología; Diagnóstico; Psicología; Modelo
[Publicación académica](#) [Buscar esta revista en el catálogo CINE](#)
- Retinitis pigmentaria y psicosis: a propósito de un caso clínico**
 Pedrós Roselló, Alfonso. Anales de Psiquiatría. Vol. 22 (1); 2006 pp. 32-34. Publisher: Arán. [Estudio de casos]
Materia: Psicosis; Episodio psicótico agudo; Trastornos genéticos; Síndromes; Etiología; Sintomatología; Tratamiento farmacológico; Juveniles; Pacientes internos
[Publicación académica](#) [Buscar esta revista en el catálogo CINE](#)

4. Trabajar con un registro

Registro detallado

Texto Completo

Busca el texto completo a través de la UCM

Open Access

Buscar esta revista en el catálogo Cise

Información relacionada

Busca resultados similares usar la búsqueda SmartText

• Lista de resultados • Depurar búsqueda • 1 de 2,033 •

Psicosis inducida por cannabis: características clínicas y su diferenciación con la esquizofrenia con y sin consumo de cannabis asociado

Título traducido: Cannabis-induced psychosis: clinical characteristics and its differentiation from schizophrenia with and without cannabis use

Autores: [Rentero Martín, David](#)
[Arias Herrerías, Francisco](#)
[Sánchez Romero, Sergio](#)
[Rubio Valladolid, Gabriel](#)
[Rodríguez Jiménez, Roberto](#)

Afiliaciones del autor: Rentero Martín, David: Hosp. Univ. 12 de Octubre, Inst. Investigación Sanitaria, Serv. Psiquiatría, Madrid, España
Arias Herrerías, Francisco: Hosp. Univ. 12 de Octubre, Inst. Investigación Sanitaria, Serv. Psiquiatría, Madrid, España
Sánchez Romero, Sergio: Hosp. Univ. Fundación Alcorcón, Serv. Psiquiatría, España
Rubio Valladolid, Gabriel: Hosp. Univ. 12 de Octubre, Inst. Investigación Sanitaria, Serv. Psiquiatría, Madrid, España
Rodríguez Jiménez, Roberto: Hosp. Univ. 12 de Octubre, Inst. Investigación Sanitaria, Serv. Psiquiatría, Madrid, España

Dirección: Rentero Martín, David: Hosp. Univ. 12 de Octubre, Serv. Psiquiatría, Avda. de Córdoba s/n, 28041 Madrid, España; mdavidrenter7@hotmail.com

Fuente: [Adicciones](#)... Revista de Sociopsiquiatría, Vol. 33(2), 2021, 95-107

Número de páginas: 13

Editor: Sociedad Científica Española para el Estudio del Alcohol, Alcoholismo y las otras Toxicomanías (SOCIEDROGALCOHOL)

ISSN: 0214-4840

Idioma: Español
Inglés

Palabras clave proporcionadas por el autor: Estudio comparativo de las características clínicas de la psicosis inducida por cannabis y la esquizofrenia con o sin abuso de cannabis

Resumen: El consumo de cannabis se considera un factor de riesgo establecido para el desarrollo de psicosis. Diferenciar los trastornos inducidos por cannabis de la esquizofrenia resulta útil desde el punto de vista pronóstico y terapéutico. Se diferenciaron tres grupos de pacientes hospitalizados: psicosis inducida por cannabis (PIC) (n = 69, Media de edad = 27.4, DE = 6.5, 82.6 % varones), esquizofrenia con abuso o dependencia de cannabis (EZ + CB) (n = 57, Media de edad = 31.9, DE = 10.1, 94.7% varones) y esquizofrenia sin abuso o dependencia de cannabis (SZ) (n = 181, Media de edad = 41.8, DE = 13.3, 54.1% varones). Se utilizó la escala Psychiatric Research Interview for Substance and Mental Disorders (PRISM-IV) para la diferenciación de cuadros inducidos. El grupo PIC presentó puntuaciones inferiores en la subescala PANSS negativa (M = 12.9, SD = 5.9, F = 32.24, p < 0.001), menos alucinaciones auditivas (50.3%, $\chi^2 = 5.60$, p = 0.037) y mayor presencia de manía (26.1% vs. 12.3%, $\chi^2 = 32.58$, p < 0.001) en comparación con el grupo EZ + CB. Hubo pocas diferencias clínicas entre los dos grupos de esquizofrenia, independientemente del consumo de cannabis. La edad del primer ingreso por psicosis fue menor en ambos grupos de psicosis consumidores (M = 26.1, SD = 6.4 en PIC y M = 25.3, SD = 6.2 en EZ + CB, $\chi^2 = 20.02$, p < 0.001). No se observó un patrón clínico característico de las psicosis inducidas por cannabis, aunque sí se demostró el papel precipitante del cannabis en la aparición de psicosis, dada la menor edad de ingreso en los consumidores.

Cannabis use is considered an established risk factor for psychosis development. Differentiating between cannabis-induced disorders and schizophrenia is useful for prognosis and therapeutic purposes. Three inpatient groups were differentiated: cannabis-induced psychosis (CIP) (n = 69, mean age = 27.4, SD = 6.5, 82.6% males), schizophrenia with cannabis abuse or dependence (SZ + CB) (n = 57, mean age = 31.9, SD = 10.1, 94.7% males) and schizophrenia without cannabis abuse or dependence (SZ) (n = 181, mean age = 41.8, SD = 13.3, 54.1% males). The Psychiatric Research Interview for Substance and Mental Disorders (PRISM-IV) scale was used to differentiate induced psychosis. The CIP group presented lower mean scores on the negative PANSS subscale (M = 12.9, SD = 5.9, F = 32.24, p < 0.001), fewer auditory hallucinations (50.3%, $\chi^2 = 5.60$, p = 0.037) and greater presence of mania (26.1% vs. 12.3%, $\chi^2 = 32.58$, p < 0.001) than the SZ + CB group. There were few clinical differences between patients with schizophrenia, regardless of previous cannabis use. The age of first admission due to psychosis was lower in both psychotic inpatient groups with cannabis use (M = 26.1, SD = 6.4 in CIP and M = 25.3, SD = 6.2 in SZ + CB, $\chi^2 = 20.02$, p < 0.001). A clinical pattern characteristic of cannabis-induced psychosis was not observed, but the precipitating role of cannabis in the appearance of psychotic symptoms was demonstrated, given the lower age of first admission due to psychosis in cannabis user groups.

Tipo de documento: Estudios empíricos
Estudio cuantitativo
Estudio transversal

Terminos semánticos: [Abuso de drogas](#)
[Cannabis](#)
[Factores de riesgo](#)
[Trastornos mentales](#)
[Psicosis](#)
[Esquizofrenia](#)
[Diagnóstico diferencial](#)
[Sociedad Científica Española para el Estudio del Alcohol, Alcoholismo y las otras Toxicomanías \(SOCIEDROGALCOHOL\)](#)

Clasificación: (2340) Abuso de sustancias y adicción
(2321) Esquizofrenia y psicosis

Población: [Pacientes esquizofrénicos](#)

Herramientas

Google Drive

Añadir a la carpeta

Imprimir

Enviar

Guardar

Citar

Exportar

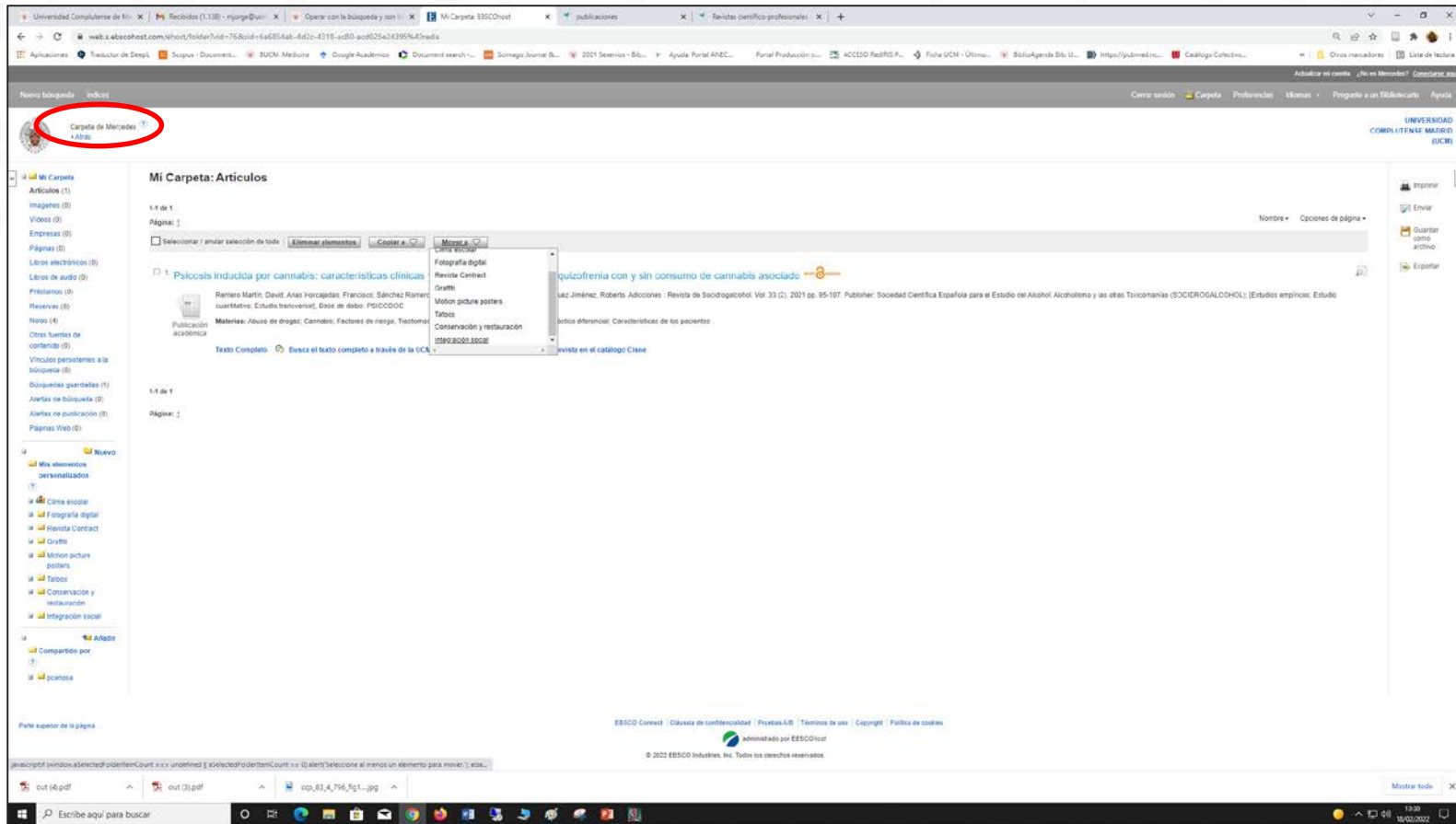
Crear nota

Enlace permanente

4. Historial de búsquedas

[illegible]

4. MI CUENTA



Universidad Complutense de Madrid

web: s.abciohost.com/short/folder?id=76&uid=s46854ab-6d2e-4318-4d80-ac0f264339543breds

Aplicaciones | Visualizador de Deep... | Scopus | Document... | BUCM Medicine | Google Academic | Document search... | Scopus Journal B... | 2021 Semestre - B... | Ayuda Portal ANEC... | Portal Producción... | ACCESO RealRIS P... | Fiche UCM | Último... | Bibliografía B... | https://pubmed... | Catálogo Colectivo...

Actualizar mi cuenta | Ver mi Mensajes | Cancelar suscripción

Temas | Subtemas | Índice

Cerrar sesión | Carpeta | Preferencias | Librería | Preguntar a un Bibliotecario | Ayuda

UNIVERSIDAD
COMPLUTENSE MADRID
(UCM)

Carpeta de Mercades
1 Art.

Mi Carpeta: Artículos

1-1 de 1
Páginas: 1

☐ Seleccionar / anular selección de todo | Eliminar elementos | Copiar a | Mover a

☐ 1 **Psicosis inducida por cannabis: características clínicas**
Ranero Martín, David; Anas Herculano, Francisco; Sánchez Romero, Cuatrecasas; Estudio transversal, Base de datos: PsycINFO
Materia: Abuso de drogas; Cambios; Factores de riesgo; Testimonios
Publicación académica
Texto Completo | Elvace el texto completo a través de la UCM | [ver en el catálogo Ctrial](#)

1-1 de 1
Páginas: 1

Nuevo

- Mis documentos personalizados
- Cine escolar
- Fotografía digital
- Revista Contact
- Grafía
- Motion picture posters
- Teleros
- Conservación y restauración
- Integración social

Añadir

Compartido por

paciente

Puede exportar la página

EBSCO Connect | Cláusula de confidencialidad | Privacidad | Términos de uso | Copyright | Política de cookies

© 2022 EBSCO Industries, Inc. Todos los derechos reservados.

out (4.pdf) | out (3.pdf) | cop_83_4_756_fg_1.jpg

Escribe aquí para buscar

10:30 16/06/2022

Ayúdanos a mejorar



Buzón de atención

Si tienes algún tipo de consulta, incidencia, queja o sugerencia para el mejor funcionamiento de los centros o servicios de la Biblioteca de la Universidad Complutense de Madrid, puedes hacérsola llegar a través de este formulario.

Nombre y apellidos

Correo-e (obligatorio)

Selecciona el tipo de solicitud que deseas realizar

☐ Consulta ☐ Incidencia ☐ Queja ☐ Sugerencia ☐ Agradecimiento

Tipo de usuario (obligatorio)

- ☐ Estudiante de grado
☐ Estudiante de posgrado
☐ Personal docente e investigador
☐ PAS
☐ Otros

Elige el servicio o la biblioteca al que quieres dirigirte (obligatorio)

Selecciona una opción

Asunto:

Selecciona una opción

Por favor, describe tu consulta, incidencia, queja, sugerencia o agradecimiento.

Enviar



¿Tienes dudas?

Te las resolvemos en el



Nuestra dirección es: **chat_buce@ucm.es**

⌚ Horario: L-V de 10 a 13 h

➔ Fuera de este horario deja tu consulta en el [buzón de atención](#)

 ¿Cómo se hace?

 Política de uso  Ayuda

¡Muchas gracias!



Estamos para ayudarte en:

Universidad Complutense de Madrid
Facultad de Medicina.

BIBLIOTECA

Plaza de Ramón y Cajal, s/n
Ciudad Universitaria

28223 Madrid

Telf: (34) 91 394 1234

buc_med@buc.ucm.es

mjorge@ucm.es

