



UNIVERSIDAD
COMPLUTENSE
MADRID

EndNote X9

11 de diciembre de 2018

Bibliotecas de Ciencias de la Salud
Universidad Complutense de Madrid

EndNote X9: funcionalidades

- Importar PDFs y extraer sus referencias bibliográficas.
- Ajuntar PDFs, audios, vídeos... hasta 45 archivos por registro.
- Designar una carpeta inteligente para auto-importar PDFs.
- Anotar PDFs en el visor de PDFs.
- Organizar nuestras referencias en grupos inteligentes.
- **Encontrar y adjuntar los textos completos de las referencias.**
- Citar en más de 6.000 estilos bibliográficos.
- **Crear y editar estilos bibliográficos.**
- Insertar citas y referencias en PowerPoint.
- Compartir nuestra biblioteca completa con hasta 100 colaboradores.
- **Crear informes de citas.**
- **Encontrar las mejores revistas para nuestros *papers*.**
- **Sin límite de almacenamiento en la nube.**



Estructura

Barra de herramientas



The screenshot displays the EndNote X9 interface. On the left, the 'My Library' pane shows a hierarchical structure of references and groups. The main pane shows a list of references with columns for Author, Year, and Title. The right pane shows a detailed preview of a selected reference, including its title, author, year, and journal information.

Grupos

- All References (48)
- Imported References (16)
- Configure Sync...
- Recently Added (48)
- Unfiled (0)
- Trash (0)
- Gestores
 - Citavi (2)
 - EndNote (9)
 - Mendeley (18)
 - RefWorks (3)
 - Zotero (16)
- My Groups
- Find Full Text

Referencias

Author	Year	Title
Thelwall, Mike	2018	Differences between journals and years in the proportions of st...
Thelwall, Mike	2018	Early Mendeley readers correlate with later citation counts
Strothmann, Mo...	2018	Zotero: A Guide for Librarians, Researchers and Educators, 2nd e...
Ruan, Qing Zhao;...	2018	Alternative Metrics of Scholarly Output: The Relationship amon...
Riegelman, Amy	2018	Zotero: A Guide for Librarians, Researchers, and Educators, 2nd ...
Mullin, Christine ...	2018	Zotero: A Guide for Librarians, Researchers, and Educators, 2nd ...
Maflahi, Nabeil; ...	2018	How quickly do publications get read? The evolution of mendel...
Kusumaningsih, ...	2018	Mendeley as A Reference Management and Citation Generator ...
Ivey, Camille; Cr...	2018	CHOOSING THE RIGHT CITATION MANAGEMENT TOOL: ENDNO...
Goyal, Nishant; P...	2018	Hands on Zotero reference manager software
Fronk, Elizabeth	2018	Zotero: A Guide for Librarians, Researchers and Educators, 2nd e...
Atkinson, Dennis...	2018	ENDNOTE
Zahedi, Zohreh; ...	2017	Mendeley Readership as a Filtering Tool to Identify Highly Cited ...
Thelwall, Mike	2017	Why do papers have many Mendeley readers but few Scopus-in...
Thelwall, Mike	2017	Microsoft Academic: A multidisciplinary comparison of citation c...
Thelwall, Mike	2017	Are Mendeley reader counts useful impact indicators in all fields?
Tarakci, Muham...	2017	The Solution of Citation Problems with Zotero and Mendeley
Tarakci, Muham...	2017	The Solution of Citation Problems with Zotero and Mendeley
Peters, Micah D. J.	2017	Systematic Reviews and S...
Naude, Filistea	2017	EY READERSHIP AND GOO...
Kratochvil, Jiri	2017	graphical References Gene...
Kratochvil, Jiri	2017	Comparison of the Accuracy of Bibliographical References Gene...
Kratochvil, Jiri	2017	Comparison of the Accuracy of Bibliographical References Gene...
Kratochvil, Jiri	2017	Comparison of the Accuracy of Bibliographical References Gene...
Demetres, Mich...	2017	EndNote for iPad (version 2.4)
Chandra. Abha	2017	Field-Weighted Citation Index (FWCI) and Mendelev provide inf...

Datos de la referencia y visor de PDFs

Reference Type: Journal Article

Rating:

Author: Thelwall, Mike

Year: 2018

Title: Differences between journals and years in the proportions of students, researchers and faculty registering Mendeley articles

Journal: Scientometrics

Volume: 115

Part/Supple...

Issue: 2

Pages: 717-729

Start Page

Errata

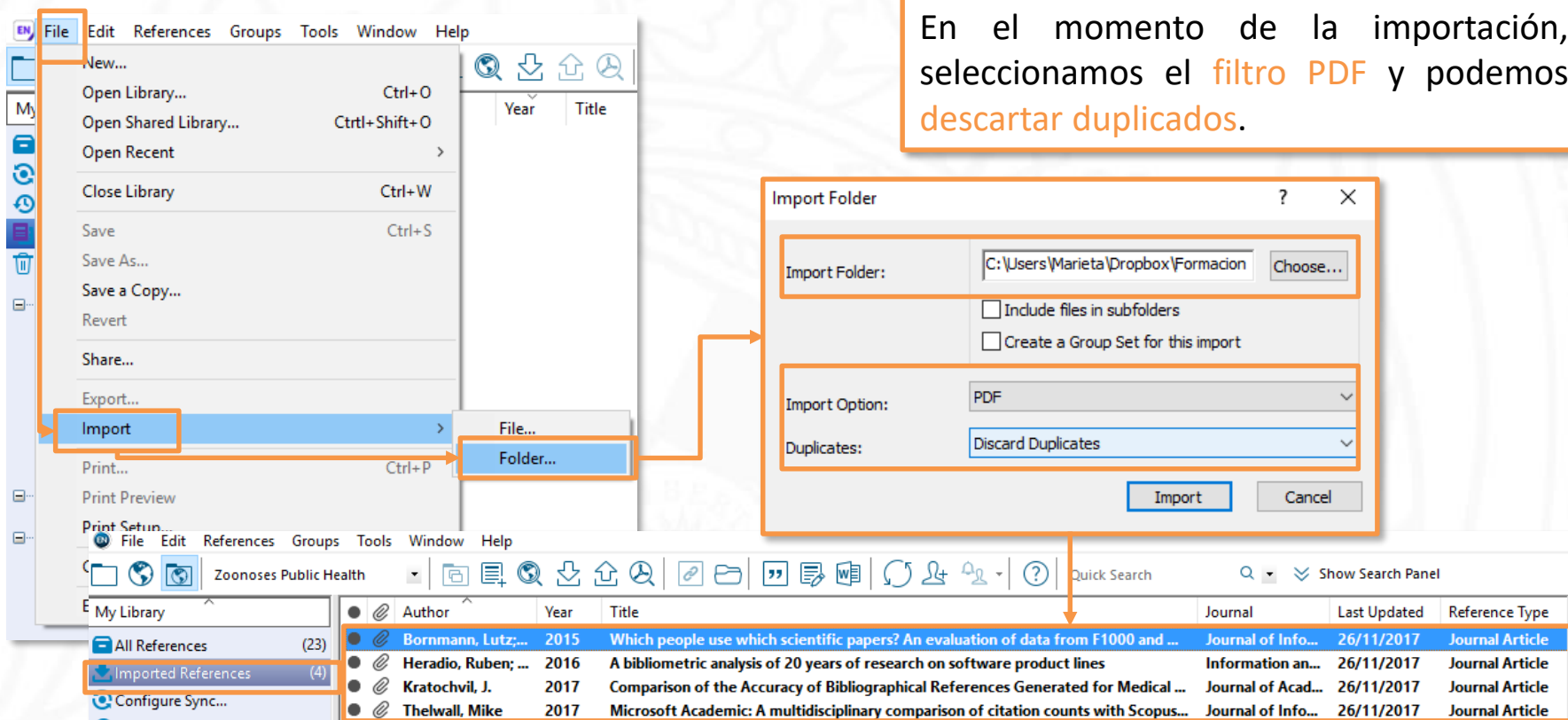
Final Date

Añadir referencias

Importar PDFs

Podemos **importar** un **archivo PDF** o una **carpeta de PDFs** de nuestro ordenador. Desplegamos el menú **File** y seleccionamos **Import>File o Folder**.

En el momento de la importación, seleccionamos el **filtro PDF** y podemos **descartar duplicados**.

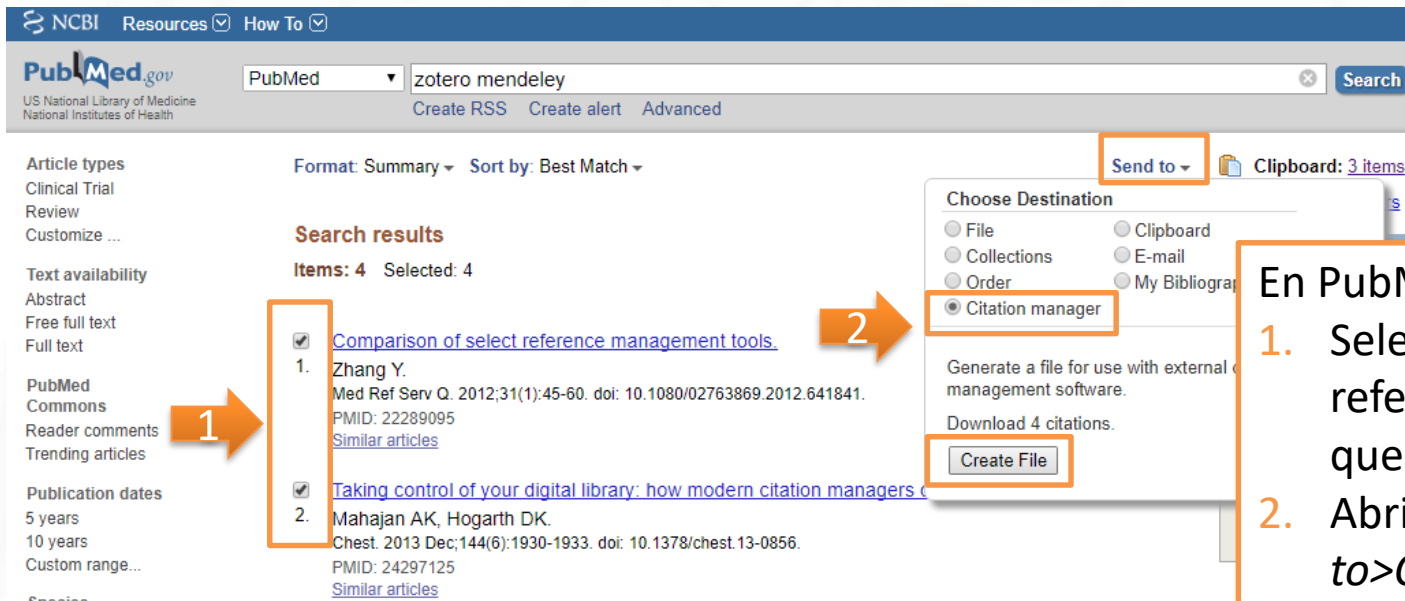


The screenshot illustrates the process of importing PDFs into the software. The 'File' menu is open, and the 'Import' option is selected. The 'Import Folder' dialog box is shown, with the 'Import Folder' field set to 'C:\Users\Marieta\Dropbox\Formacion'. The 'Import Option' is set to 'PDF', and the 'Duplicates' option is set to 'Discard Duplicates'. The 'References' table at the bottom shows the imported references.

Author	Year	Title	Journal	Last Updated	Reference Type
Bornmann, Lutz; ...	2015	Which people use which scientific papers? An evaluation of data from F1000 and ...	Journal of Info...	26/11/2017	Journal Article
Heradio, Ruben; ...	2016	A bibliometric analysis of 20 years of research on software product lines	Information an...	26/11/2017	Journal Article
Kratochvil, J.	2017	Comparison of the Accuracy of Bibliographical References Generated for Medical ...	Journal of Acad...	26/11/2017	Journal Article
Thelwall, Mike	2017	Microsoft Academic: A multidisciplinary comparison of citation counts with Scopus...	Journal of Info...	26/11/2017	Journal Article

Exportación directa desde una base de datos

La mayoría de las bases de datos (PubMed, Web of Science, Scopus) permiten **exportar directamente** las referencias a nuestra biblioteca de EndNote. Sólo tenemos que buscar la opción **salvar, guardar, exportar o enviar a EndNote o a formato RIS**.

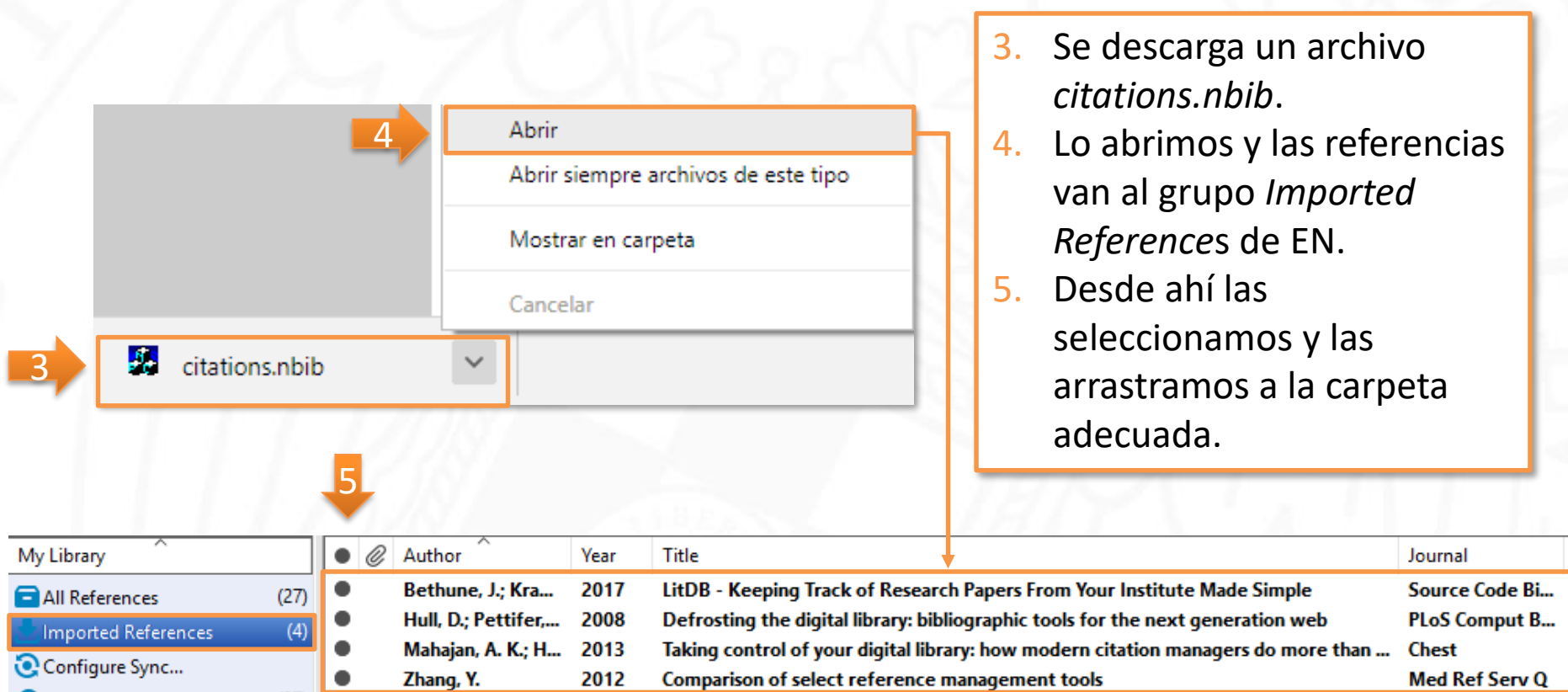


The screenshot shows the PubMed website interface. At the top, there's a search bar with 'zotero mendeley' entered. Below the search bar, there are links for 'Create RSS', 'Create alert', and 'Advanced'. The main content area shows search results for 'zotero mendeley'. There are two results listed, each with a checkbox and a link to 'Similar articles'. An orange arrow labeled '1' points to the first result. An orange arrow labeled '2' points to the 'Send to' button. The 'Send to' menu is open, showing options like 'File', 'Clipboard', 'E-mail', 'My Bibliography', and 'Citation manager'. The 'Citation manager' option is selected. Below it, there's a 'Create File' button.

En PubMed:

1. Seleccionamos las referencias que queramos exportar.
2. Abrimos *Send to>Citation Manager>Create File*.

Exportación directa desde una base de datos



3. Se descarga un archivo *citations.nbib*.

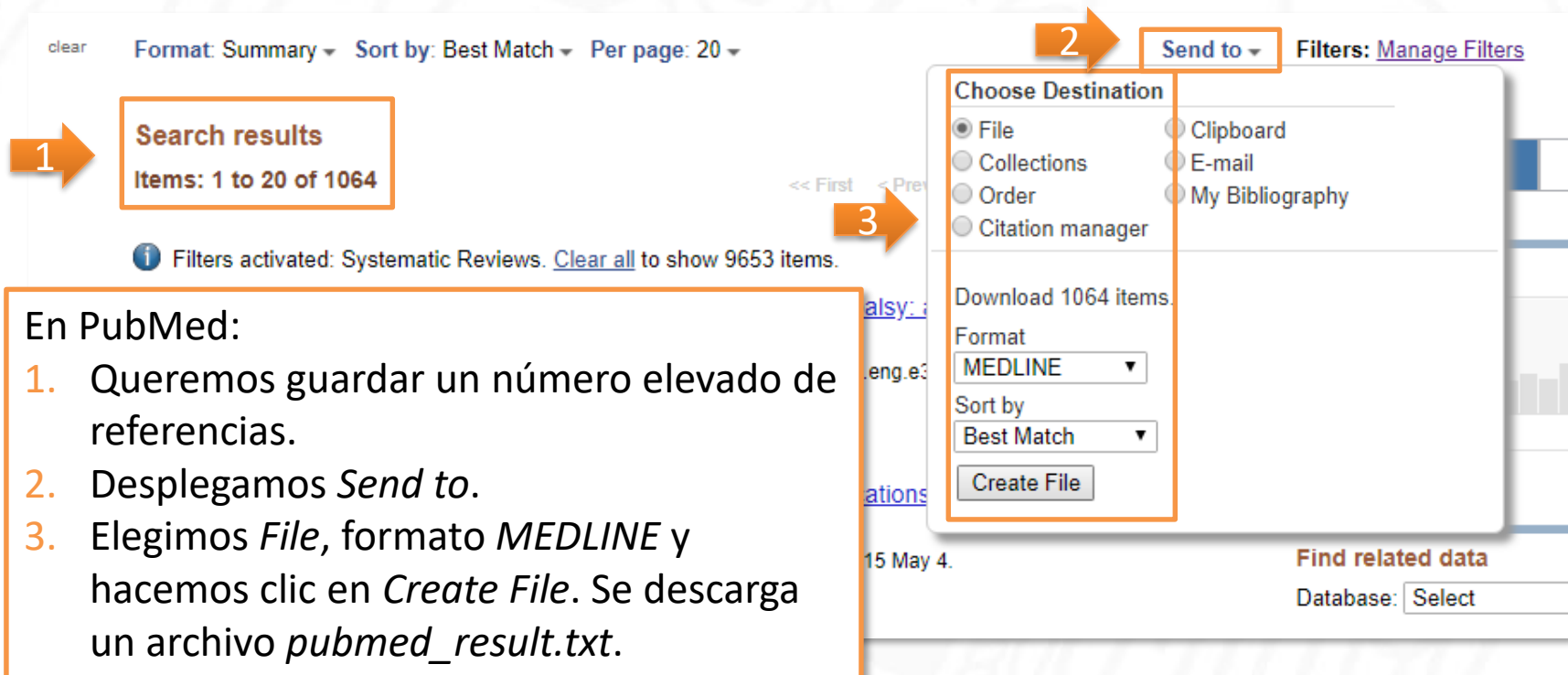
4. Lo abrimos y las referencias van al grupo *Imported References* de EN.

5. Desde ahí las seleccionamos y las arrastramos a la carpeta adecuada.

	●	🔗	Author ^	Year	Title	Journal
My Library	●		Bethune, J.; Kra...	2017	LitDB - Keeping Track of Research Papers From Your Institute Made Simple	Source Code Bi...
All References (27)	●		Hull, D.; Pettifer,...	2008	Defrosting the digital library: bibliographic tools for the next generation web	PLoS Comput B...
Imported References (4)	●		Mahajan, A. K.; H...	2013	Taking control of your digital library: how modern citation managers do more than ...	Chest
Configure Sync...	●		Zhang, Y.	2012	Comparison of select reference management tools	Med Ref Serv Q

Importación de referencias desde un archivo

Si nuestra base de datos no permite la exportación directa o si queremos guardar un número muy elevado de referencias, **salvamos las referencias** en un **archivo de texto** y después **lo importamos desde EndNote** usando el **filtro adecuado**.



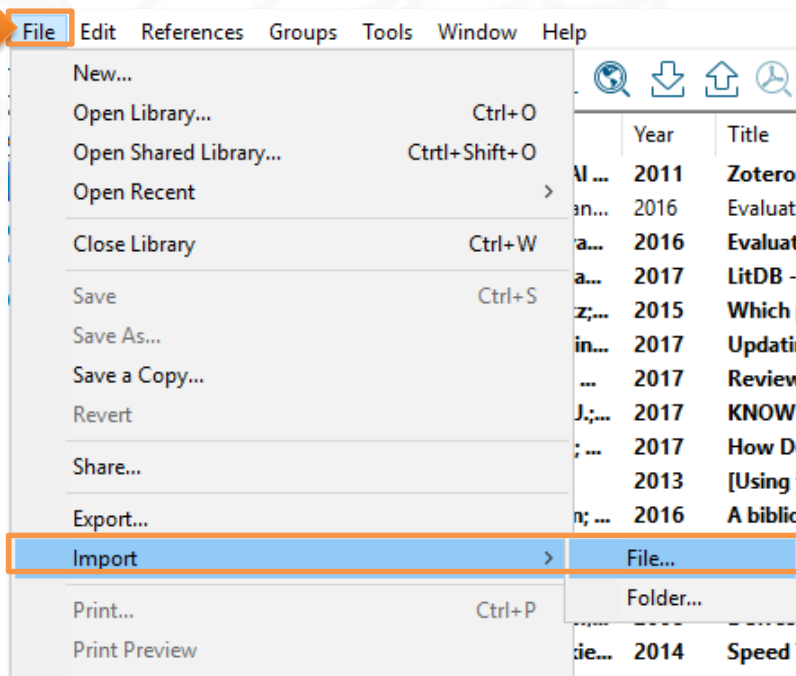
The screenshot shows the PubMed search results interface. An orange box labeled '1' highlights the 'Search results' section, which displays 'Items: 1 to 20 of 1064'. An orange arrow labeled '2' points to the 'Send to' dropdown menu. An orange arrow labeled '3' points to the 'File' option in the 'Choose Destination' dialog box. The dialog box also shows 'MEDLINE' as the selected format and 'Best Match' as the sort order. The 'Create File' button is visible at the bottom of the dialog. The background interface includes filters for 'Systematic Reviews' and a 'Find related data' section.

En PubMed:

1. Queremos guardar un número elevado de referencias.
2. Desplegamos *Send to*.
3. Elegimos *File*, formato *MEDLINE* y hacemos clic en *Create File*. Se descarga un archivo *pubmed_result.txt*.

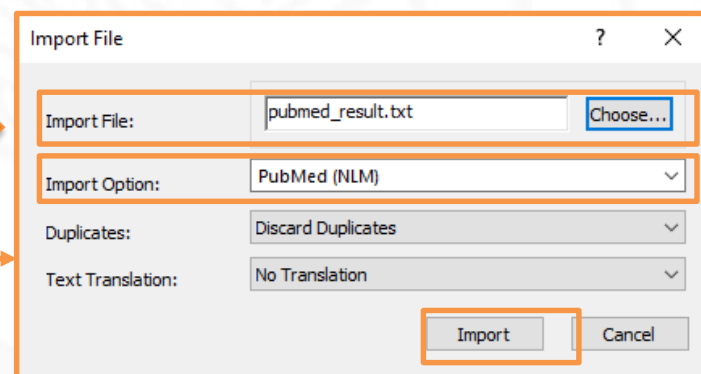
Importación de referencias desde un archivo

4



4. Abrimos EN, desplegamos *File>Import>File*.
5. Seleccionamos el archivo *pubmed_result.txt* y el filtro de importación *PubMed (NLM)*.
6. Tras pulsar *Import*, las referencias van al grupo *Imported References* de EN. Desde ahí las seleccionamos y las arrastramos a la carpeta adecuada.

5

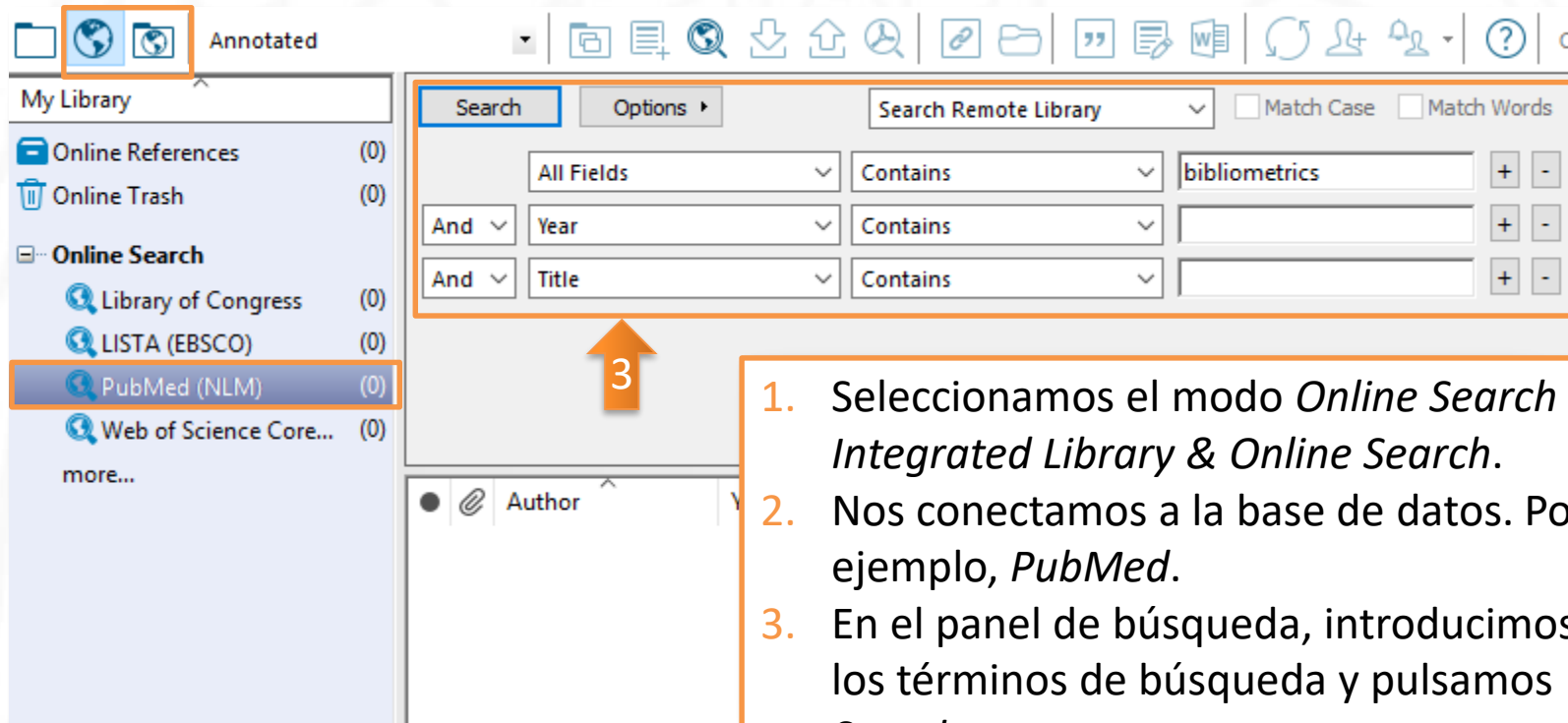


6



Búsqueda en línea desde EndNote

EndNote permite buscar en multitud de bases de datos en línea, desde **Online Search Mode**  o desde **Integrated Library & Online Search Mode** 



The screenshot shows the EndNote Online Search Mode interface. On the left, the 'My Library' pane shows 'Online Search' selected, with 'PubMed (NLM)' highlighted. In the center, the 'Search' pane is active, showing a search for 'bibliometrics' in the 'All Fields' section. The interface includes a toolbar at the top with various icons for file management and search.

1. Seleccionamos el modo *Online Search* o *Integrated Library & Online Search*.
2. Nos conectamos a la base de datos. Por ejemplo, *PubMed*.
3. En el panel de búsqueda, introducimos los términos de búsqueda y pulsamos *Search*.

Búsqueda en línea desde EndNote

Confirm Online Search

Found 9653 records.

Retrieve records from: through

☐ Clear currently displayed results before retrieving records.

OK Cancel

4. Descargamos el rango de referencias que consideramos adecuado.
5. Las referencias descargadas aparecen en el grupo *PubMed*.
6. Marcamos las que queremos conservar y las añadimos al grupo adecuado. Para ello, pulsamos botón derecho del *ratón* > *Add References to*.

5

6

LISTA (EBSCO) (0)

PubMed (NLM) (9653)

Web of Science Core... (0)

more...

Author	Year	Title
Davis, R. A.; Cun...	1990	Creative thought in neurosurgical research: the v...
Li, C. J.; Ke, Y. H.; ...	1990	[Citation analysis of Acta Pharmacologica Sinica 19...
Seglen, P. O.	1989	[Use of citation analysis and other bibliometric me...
Beck, C. T.	1989	Maternal-newborn nursing research published fro...
Pravdic, N.; Agan...	1989	[Is the medical research carried out in Croatia an i...
Balla, M. I.; Gand...	1989	Can bibliometric indicators assess science and tec...
Luukkonen, T.	1989	[Can bibliometry measure research standards?]
Seglen, P. O.	1989	[Evaluation of scientific quality using citation anal...
Lacroix, J.; Dore,...	1989	[Multiparameter analysis approach of antiparasitic...
Krauskopf, M.; P...	1987	[Science and the university. Both need more atte...

Edit References

Move References to Trash

Add References To >

Copy References To >

E-mail Reference

Remove Reference(s) From Group

Cut

Copy

Copy Formatted

Paste

Create Custom Group...

Gestores

Citavi

EndNote

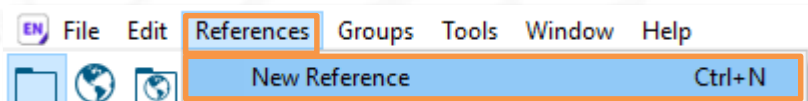
Mendeley

RefWorks

Zotero

Añadir referencias manualmente

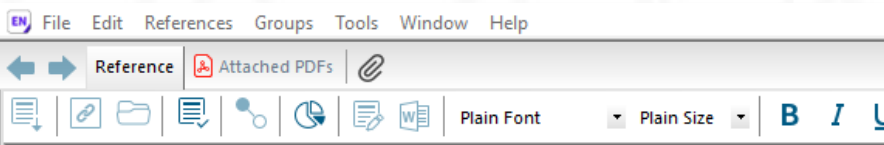
1



File Edit **References** Groups Tools Window Help

New Reference Ctrl+N

2



File Edit References Groups Tools Window Help

Reference Attached PDFs

Reference Type: Journal Article

Rating

Author
Thelwall, Mike

Year
2018

Title
Differences between journals and years in the proportions of students, researchers and faculty registering M

Journal
Scientometrics

Volume
115


Part/Supplement

Issue
2

Pages
717-729

3

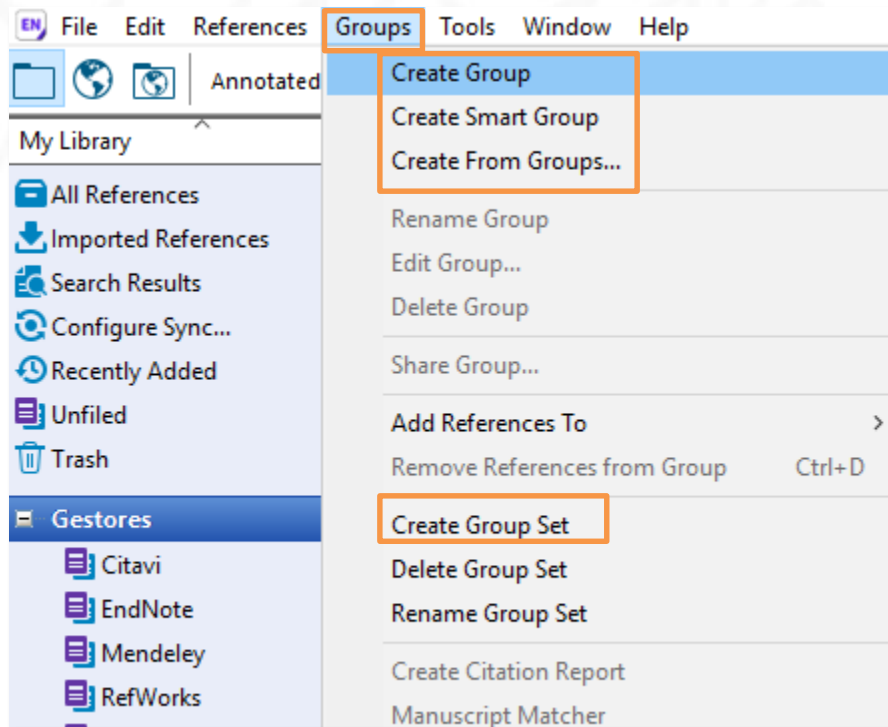
Para añadir una referencia de forma manual:

1. Desplegamos *References*>*New Reference*.
2. Seleccionamos el tipo de referencia.
3. Introducimos los datos en los distintos campos.
4. Salvamos, bien desplegando *File*>*Save*, bien haciendo clic en .

Manejar referencias

Grupos

Desplegando el menú **Groups** podemos crear diferentes clases de grupos:




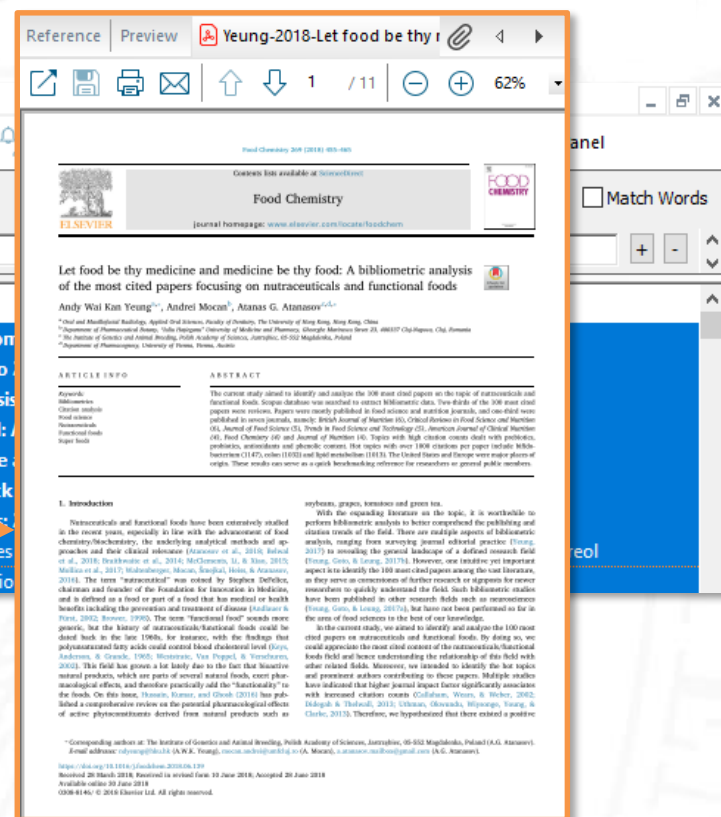
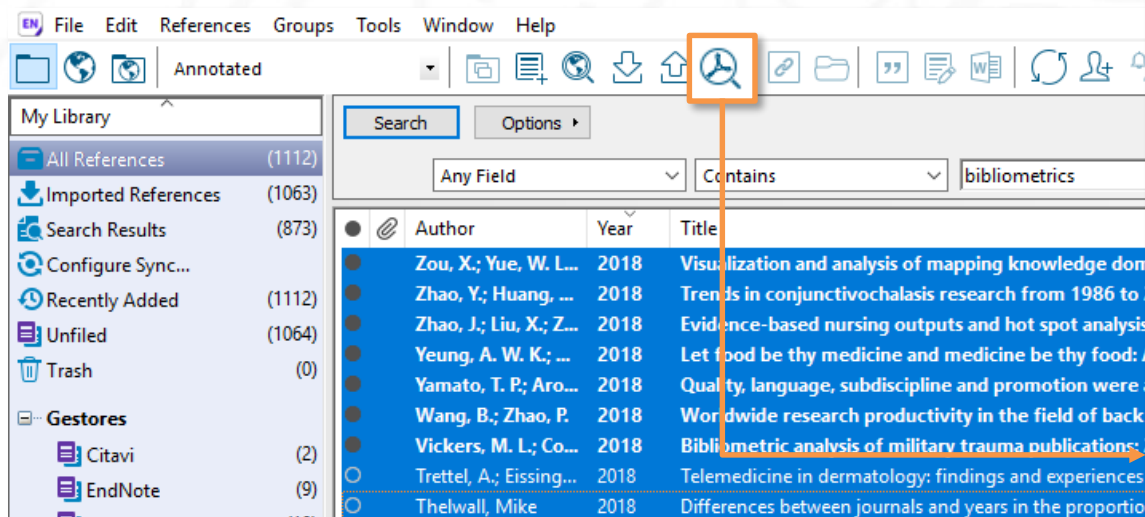
- **Group Set***: un conjunto de grupos que configuran un proyecto.
- **Group**: la misma referencia puede aparecer en varios grupos sin considerarse duplicada.
- **Smart Group***: a partir de una búsqueda definida por nosotros. Se actualiza automáticamente.
- **From Groups (Combined Group)***: el resultado de combinar varios grupos con los operadores AND, OR y NOT. Se actualiza automáticamente.

Las referencias pueden moverse de un grupo a otro simplemente arrastrando y soltando.

* Los **Smart groups**, **From Groups** y **Groups Sets** no se visualizan en **EndNote online**.

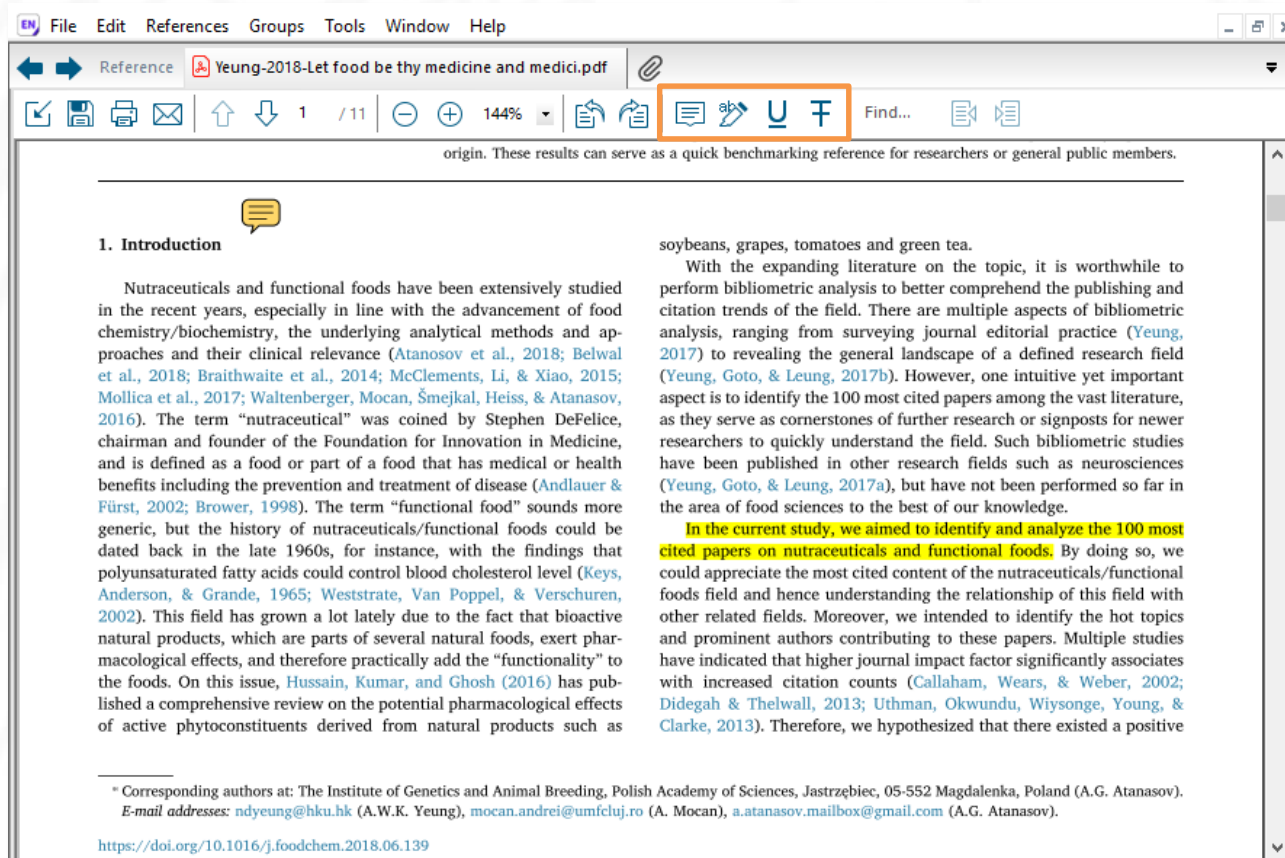
Encontrar textos completos

EndNote puede encontrar el texto completo de las referencias. Seleccionamos una o varias referencias y hacemos clic en el icono **Find Full Text**  , o desplegamos **References>Find Full Text**.



Visor de PDF

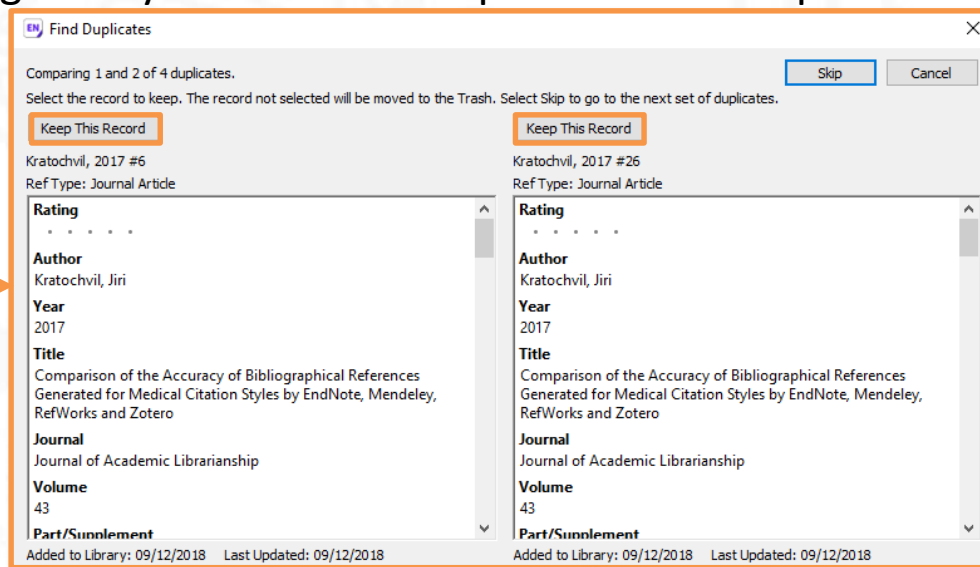
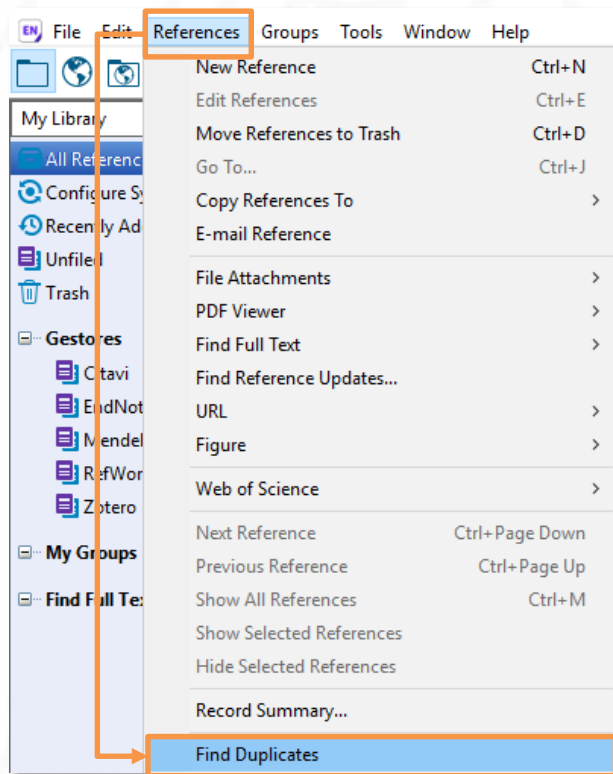
Desde el visor de PDFs podemos resaltar, subrayar o añadir notas a nuestros PDFs.



Duplicados

Para eliminar los duplicados, teniendo seleccionado All References, desplegamos References>Find Duplicates. EndNote compara los campos Autor, Año, Título y Tipo de referencia y nos muestra las referencias duplicadas.

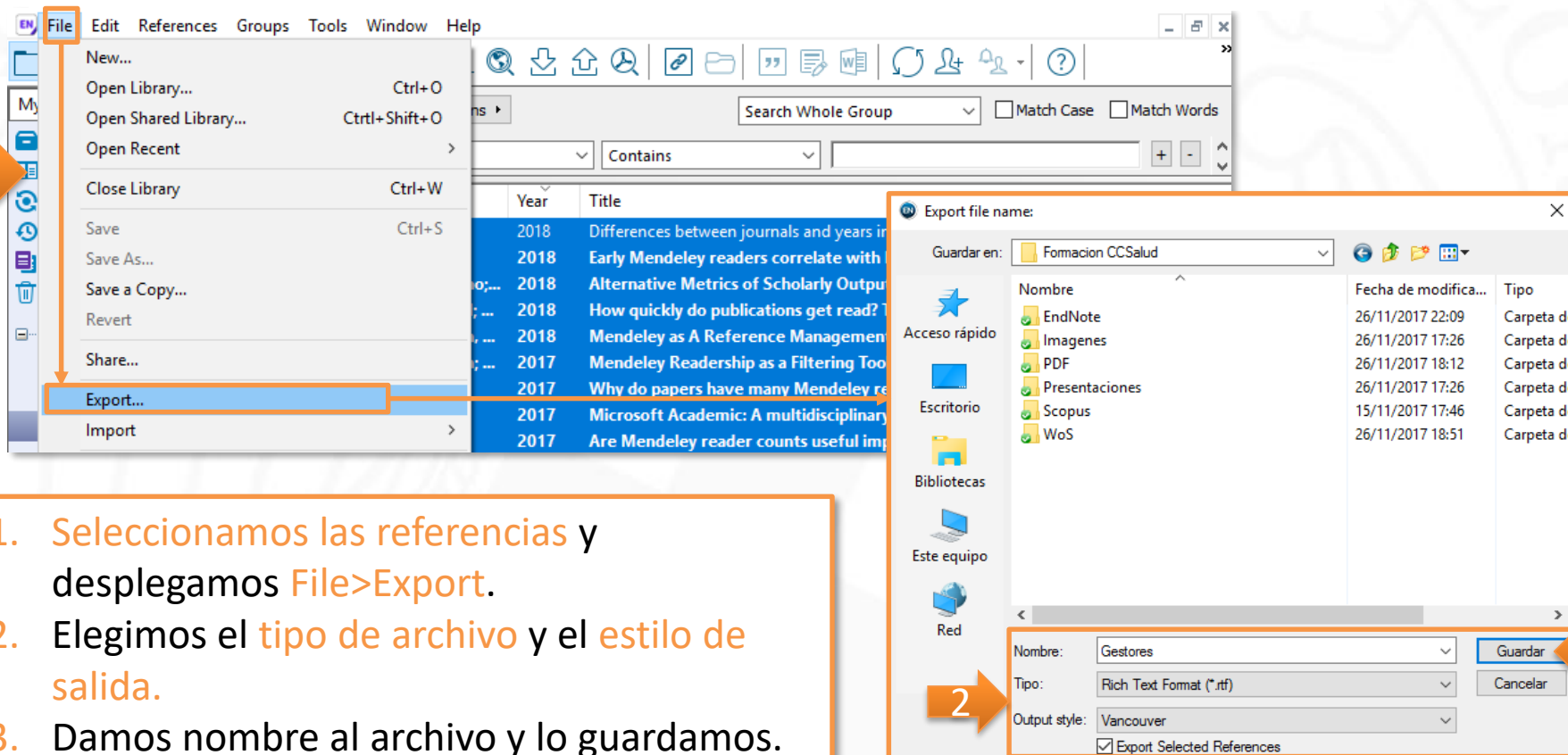
Se abre la ventana Find Duplicates: comparamos los registros y decidimos con qué versión nos quedamos.



Es importante mantener la referencia que hemos insertado en nuestros documentos de Word o tendremos que volver a insertarla.

Crear bibliografías

Podemos crear una **bibliografía independiente** de un listado de referencias



The screenshot shows the Mendeley Desktop application. The 'File' menu is open, and the 'Export...' option is highlighted. The 'Export file name' dialog box is also open, showing the 'Guardar en' (Save in) location as 'Formacion CCSalud'. The dialog box has three main sections: 'Nombre' (Name), 'Tipo' (Type), and 'Output style'. The 'Nombre' field is 'Gestores', the 'Tipo' is 'Rich Text Format (*.rtf)', and the 'Output style' is 'Vancouver'. The 'Export Selected References' checkbox is checked. The 'Guardar' (Save) button is highlighted.

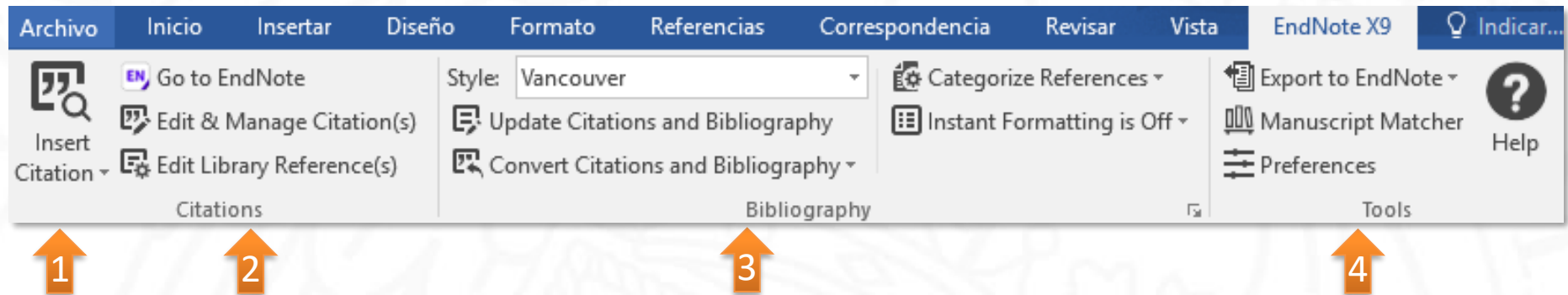
1. Seleccionamos las referencias y desplegamos **File>Export**.

2. Elegimos el **tipo de archivo** y el **estilo de salida**.

3. Damos nombre al archivo y lo guardamos.

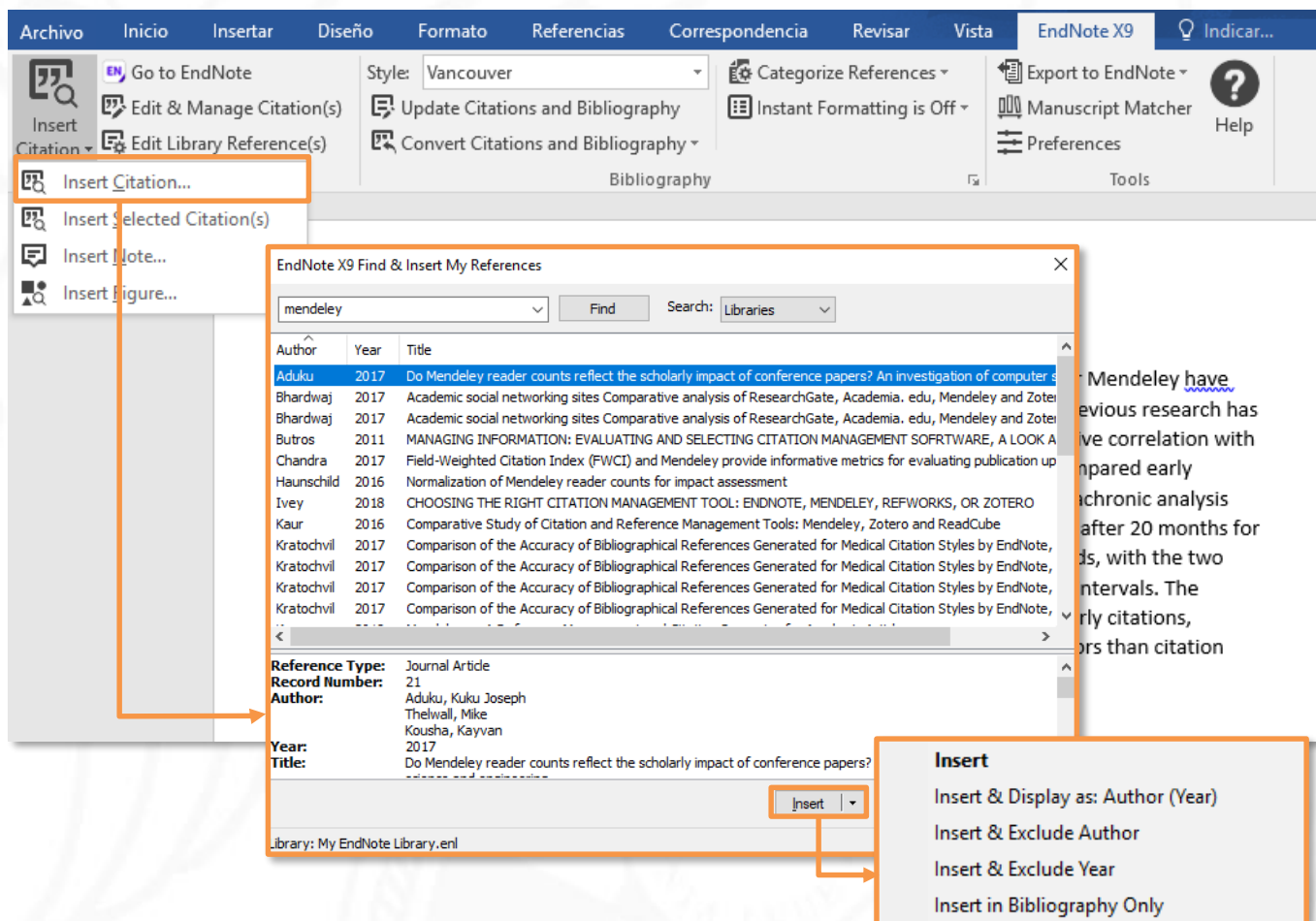
Citar referencias

Cite While You Write



1. **Insert Citation:** se abre una ventana para seleccionar las referencias que queremos citar.
2. **Go to EndNote:** nos lleva a EndNote, para seleccionar desde allí las referencias que queremos citar.
Edit & Manage Citation(s): permite hacer cambios en una cita, como añadir páginas o eliminar el nombre del autor.
3. **Style:** permite cambiar el estilo de las citas y referencias bibliográficas.
Bibliography: permite configurar la apariencia de la bibliografía: tipo y tamaño de letra, espaciado, etc.
4. **Preferences:** permite alternar entre EndNote desktop y EndNote online.

Insertar citas



EndNote X9 Find & Insert My References

Search: Libraries

Author	Year	Title
Aduku	2017	Do Mendeley reader counts reflect the scholarly impact of conference papers? An investigation of computer...
Bhardwaj	2017	Academic social networking sites Comparative analysis of ResearchGate, Academia. edu, Mendeley and Zote...
Bhardwaj	2017	Academic social networking sites Comparative analysis of ResearchGate, Academia. edu, Mendeley and Zote...
Butros	2011	MANAGING INFORMATION: EVALUATING AND SELECTING CITATION MANAGEMENT SOFTWARE, A LOOK A...
Chandra	2017	Field-Weighted Citation Index (FWCI) and Mendeley provide informative metrics for evaluating publication up...
Haunschild	2016	Normalization of Mendeley reader counts for impact assessment
Ivey	2018	CHOOSING THE RIGHT CITATION MANAGEMENT TOOL: ENDNOTE, MENDELEY, REFWORKS, OR ZOTERO
Kaur	2016	Comparative Study of Citation and Reference Management Tools: Mendeley, Zotero and ReadCube
Kratovich	2017	Comparison of the Accuracy of Bibliographical References Generated for Medical Citation Styles by EndNote,
Kratovich	2017	Comparison of the Accuracy of Bibliographical References Generated for Medical Citation Styles by EndNote,
Kratovich	2017	Comparison of the Accuracy of Bibliographical References Generated for Medical Citation Styles by EndNote,
Kratovich	2017	Comparison of the Accuracy of Bibliographical References Generated for Medical Citation Styles by EndNote,

Reference Type: Journal Article
Record Number: 21
Author: Aduku, Kuku Joseph
Thelwall, Mike
Kousha, Kayvan
Year: 2017
Title: Do Mendeley reader counts reflect the scholarly impact of conference papers? An investigation of computer...

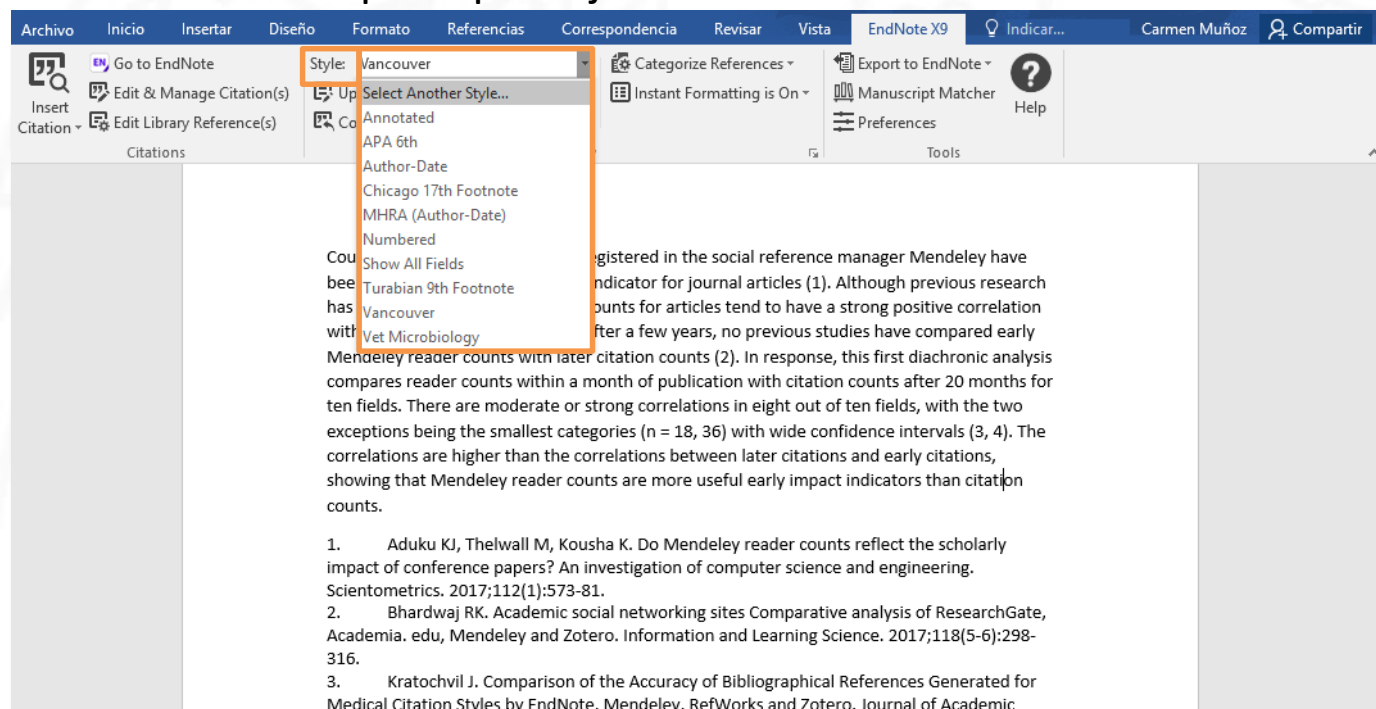
Insert

Insert & Display as: Author (Year)
Insert & Exclude Author
Insert & Exclude Year
Insert in Bibliography Only

- Nos colocamos en el lugar del documento donde queremos insertar la cita y hacemos clic en **Insert Citation**.
- Si desplegamos **Insert**, podemos personalizar la forma de la cita: excluir el autor, introducir sólo la referencia bibliográfica, etc.

Elegir estilos de salida

Para cambiar el estilo bibliográfico de nuestras citas y bibliografía desplegamos el menú **Style**. Se abre una ventana para que elijamos entre los más de 6.000 estilos de EndNote.

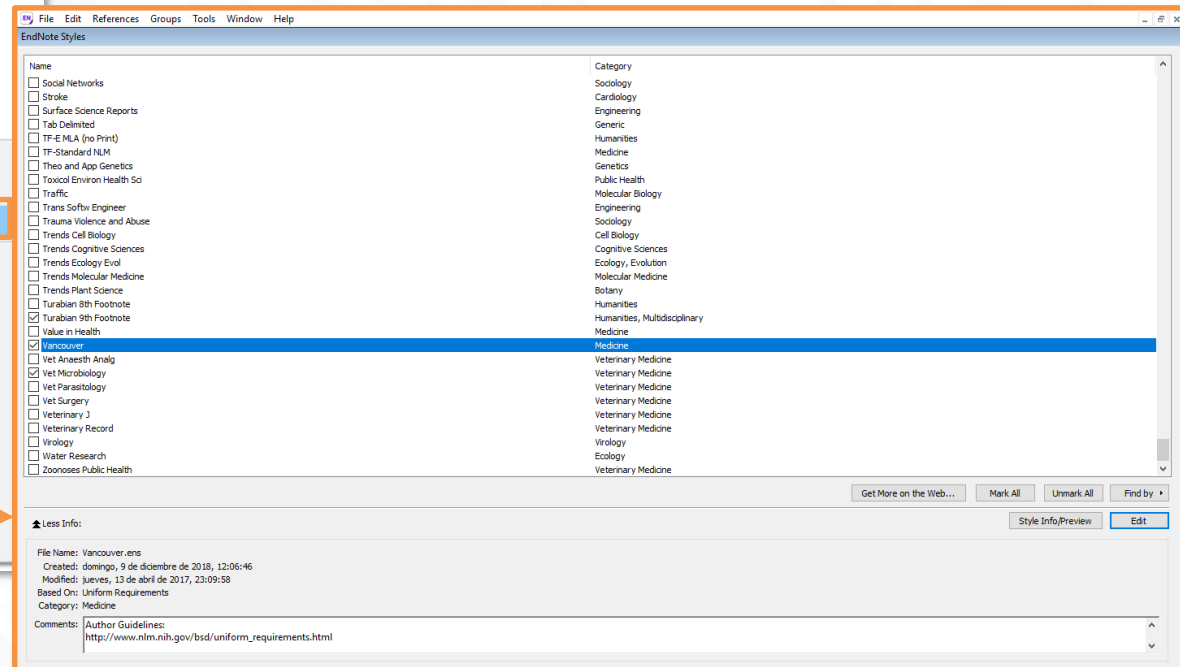
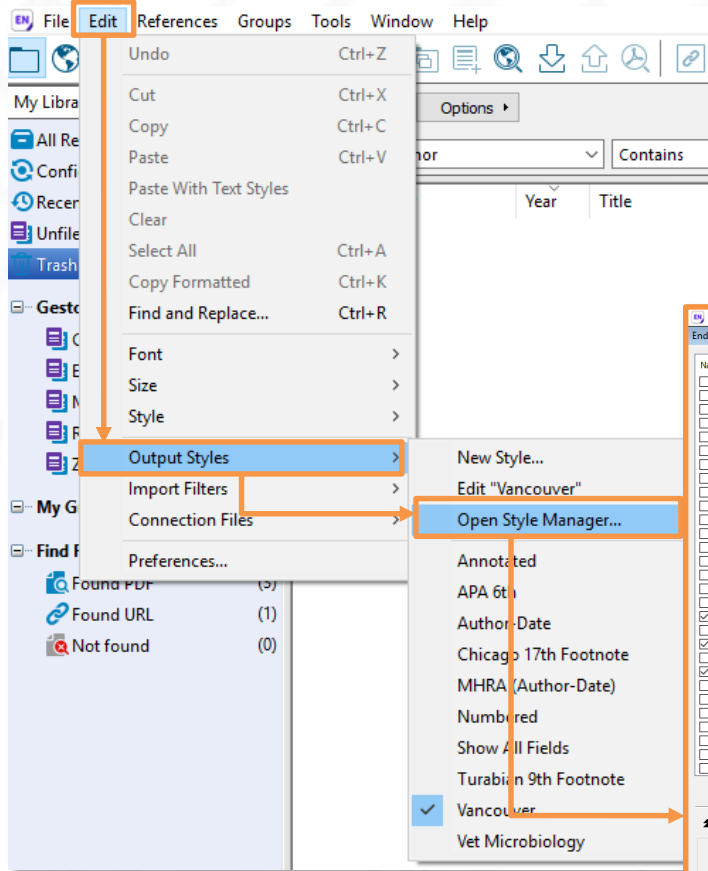


Si no encontramos el que necesitamos, podemos descargarlo desde la web <https://endnote.com/downloads/styles>.

Personalizar estilos de salida

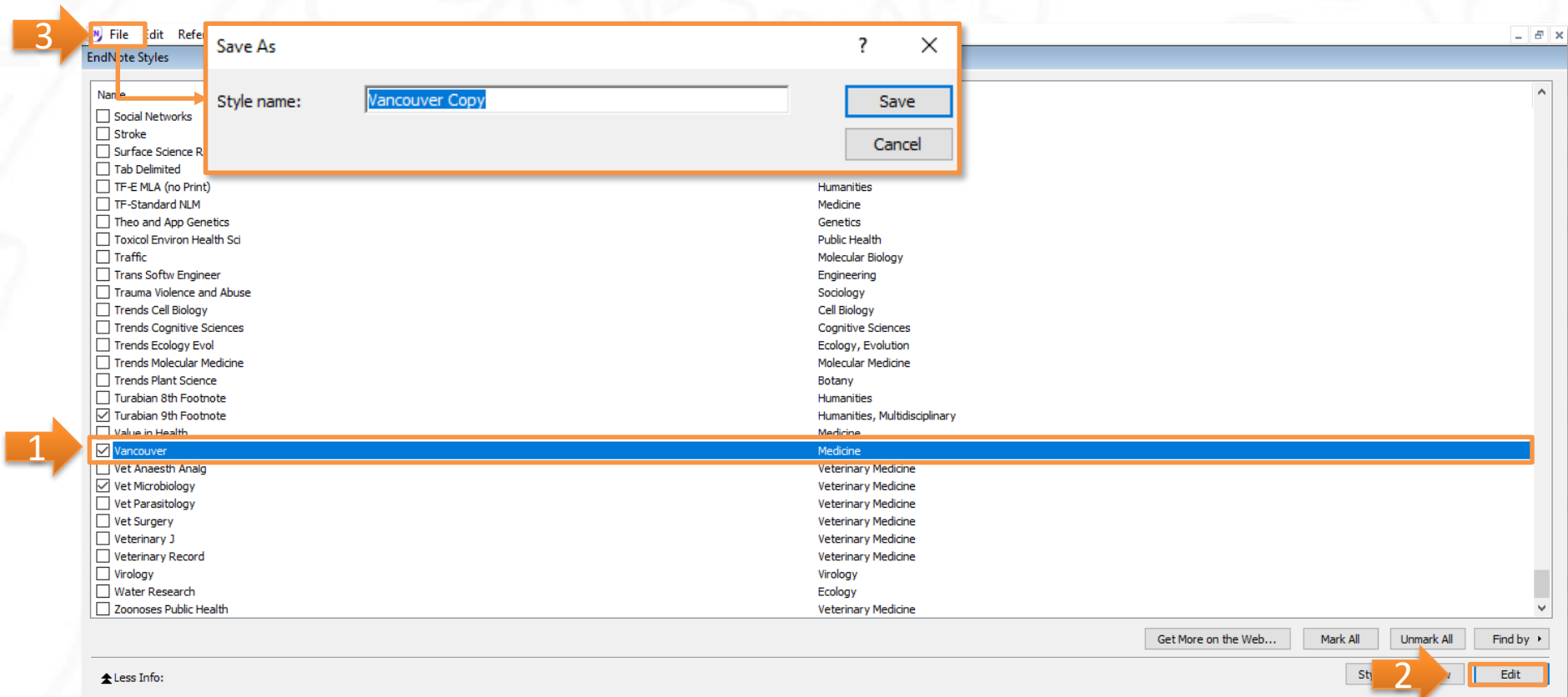
EndNote cuenta con un editor de estilos que nos permite **crear un estilo nuevo** o **modificar** uno ya existente.

Lo abrimos desplegando el menú **Edit>Output Styles** y haciendo clic en **Open Style Manager**.

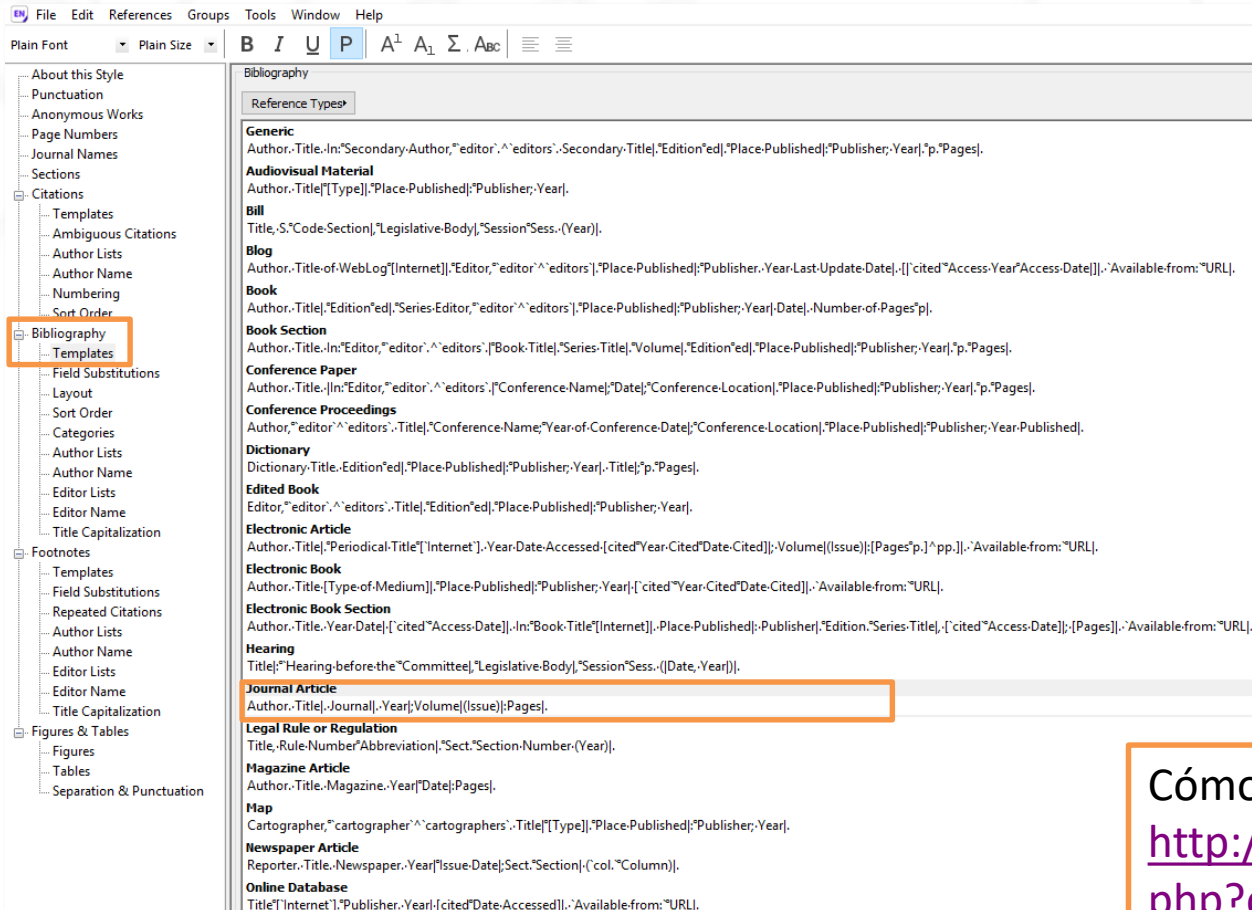


Personalizar estilos de salida

Seleccionamos el estilo que queremos modificar y hacemos clic en **Edit**. A continuación lo guardaremos con un nuevo nombre desplegando **File>Save as**.



Personalizar estilos de salida



The screenshot shows the Bibliography software interface. On the left, a sidebar contains a tree view of the software's features. The 'Bibliography' folder is expanded, and the 'Templates' sub-item is highlighted with an orange box. The main window displays a list of 'Reference Types' under the 'Bibliography' menu. The list includes various citation styles such as 'Generic', 'Audiovisual Material', 'Bill', 'Blog', 'Book', 'Book Section', 'Conference Paper', 'Conference Proceedings', 'Dictionary', 'Edited Book', 'Electronic Article', 'Electronic Book', 'Electronic Book Section', 'Hearing', 'Journal Article', 'Legal Rule or Regulation', 'Magazine Article', 'Map', 'Newspaper Article', and 'Online Database'. The 'Journal Article' entry is highlighted with an orange box.

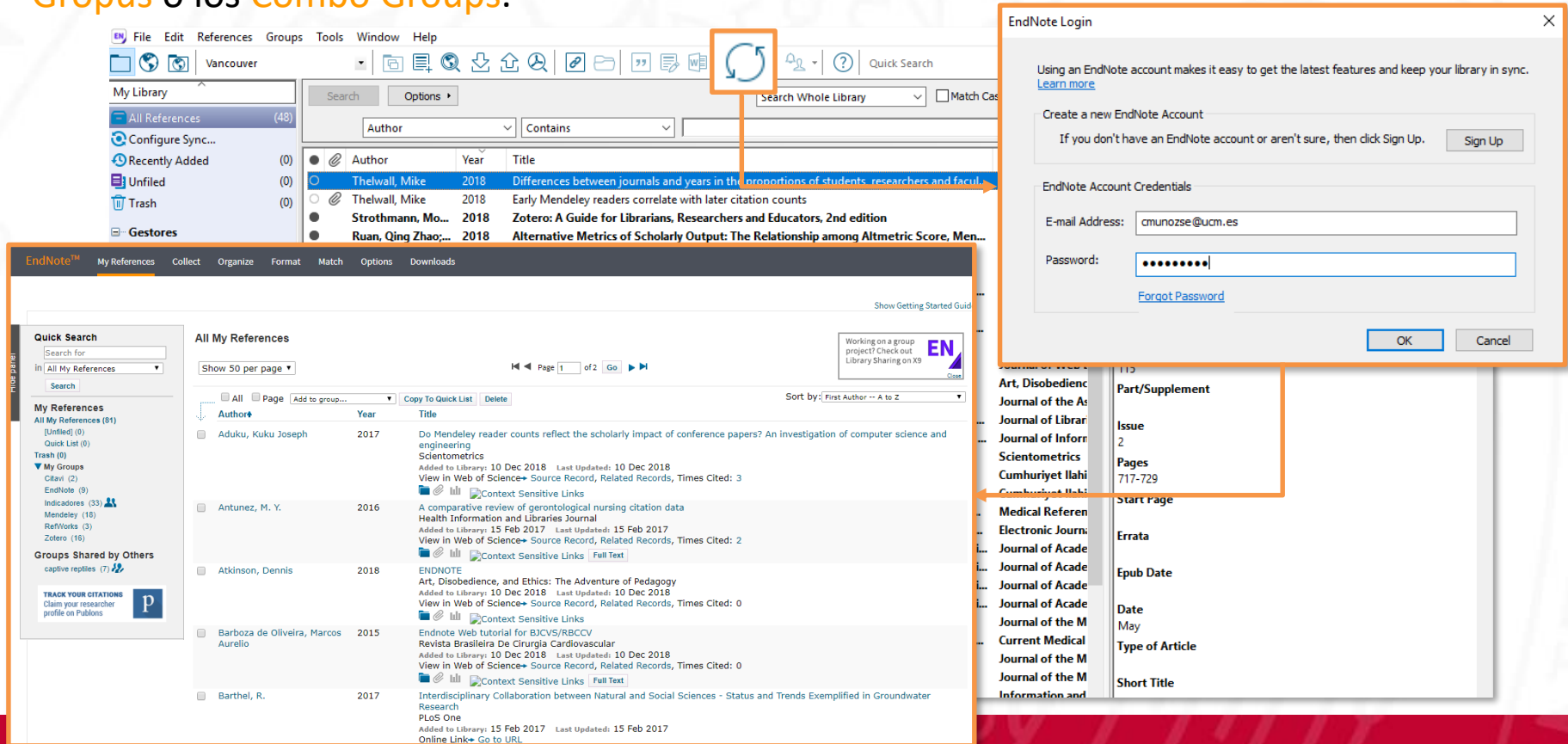
Por ejemplo, podemos modificar cómo se mostrarán las referencias en la bibliografía. Las plantillas de bibliografía pueden editarse cambiando la puntuación o añadiendo o eliminando campos. Para ello pulsamos en **Bibliography> Templates**.

Cómo editar estilos de salida en:
http://clarivate.libguides.com/ld.php?content_id=41985794

Sincronizar

Sincronizar

Después de sincronizar nuestras referencias estarán disponibles en la versión de escritorio y en línea. En **EndNote online** veremos los **Custom Groups**, pero no los **Groups Sets**, los **Smart Groups** o los **Combo Groups**.



EndNote Login

Using an EndNote account makes it easy to get the latest features and keep your library in sync. [Learn more](#)

Create a new EndNote Account

If you don't have an EndNote account or aren't sure, then click Sign Up. [Sign Up](#)

EndNote Account Credentials

E-mail Address:

Password:

[Forgot Password](#)

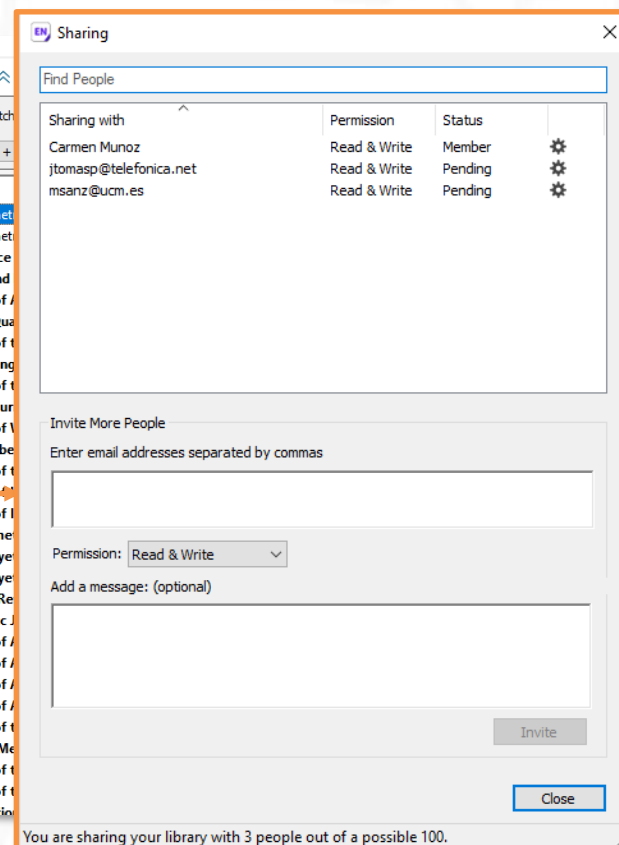
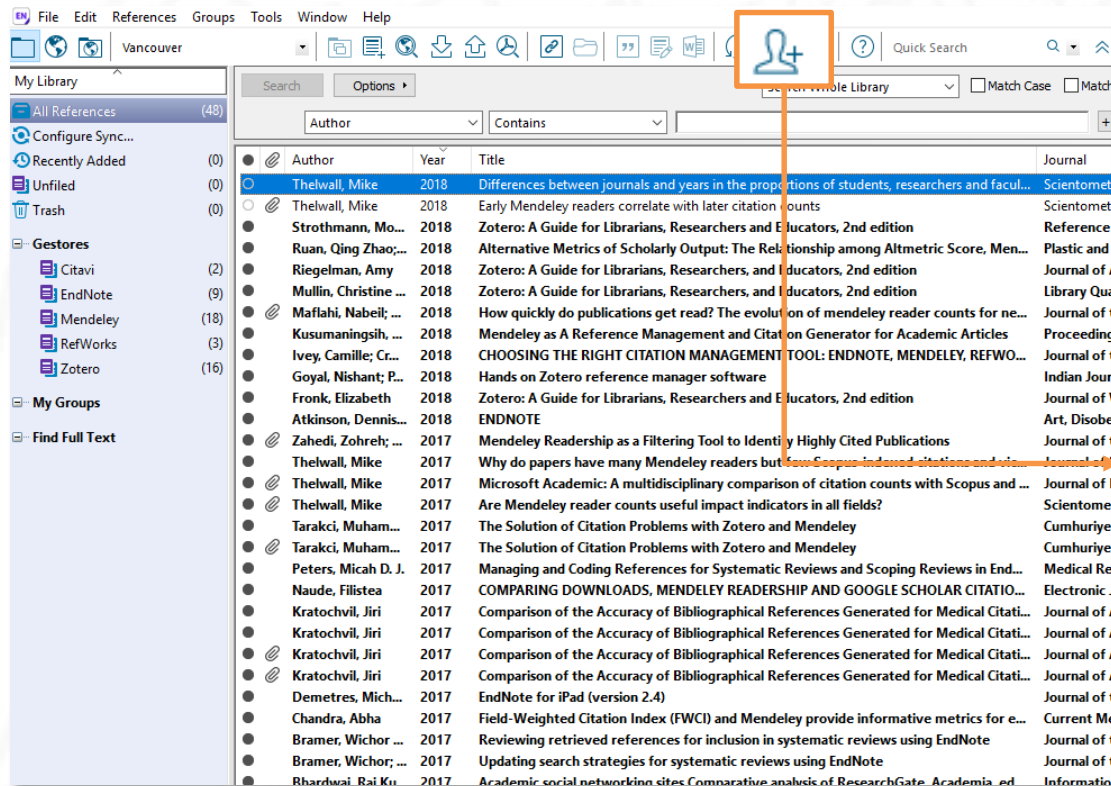
[OK](#) [Cancel](#)

Author	Year	Title
Aduku, Kuku Joseph	2017	Do Mendeley reader counts reflect the scholarly impact of conference papers? An investigation of computer science and engineering Scientometrics
Antunez, M. Y.	2016	A comparative review of gerontological nursing citation data Health Information and Libraries Journal
Atkinson, Dennis	2018	ENDNOTE Art, Disobedience, and Ethics: The Adventure of Pedagogy
Barboza de Oliveira, Marcos Aurelio	2015	Endnote Web tutorial for BJCVS/RBCCV Revista Brasileira De Cirurgia Cardiovascular
Barthel, R.	2017	Interdisciplinary Collaboration between Natural and Social Sciences - Status and Trends Exemplified in Groundwater Research PLoS One

Compartir

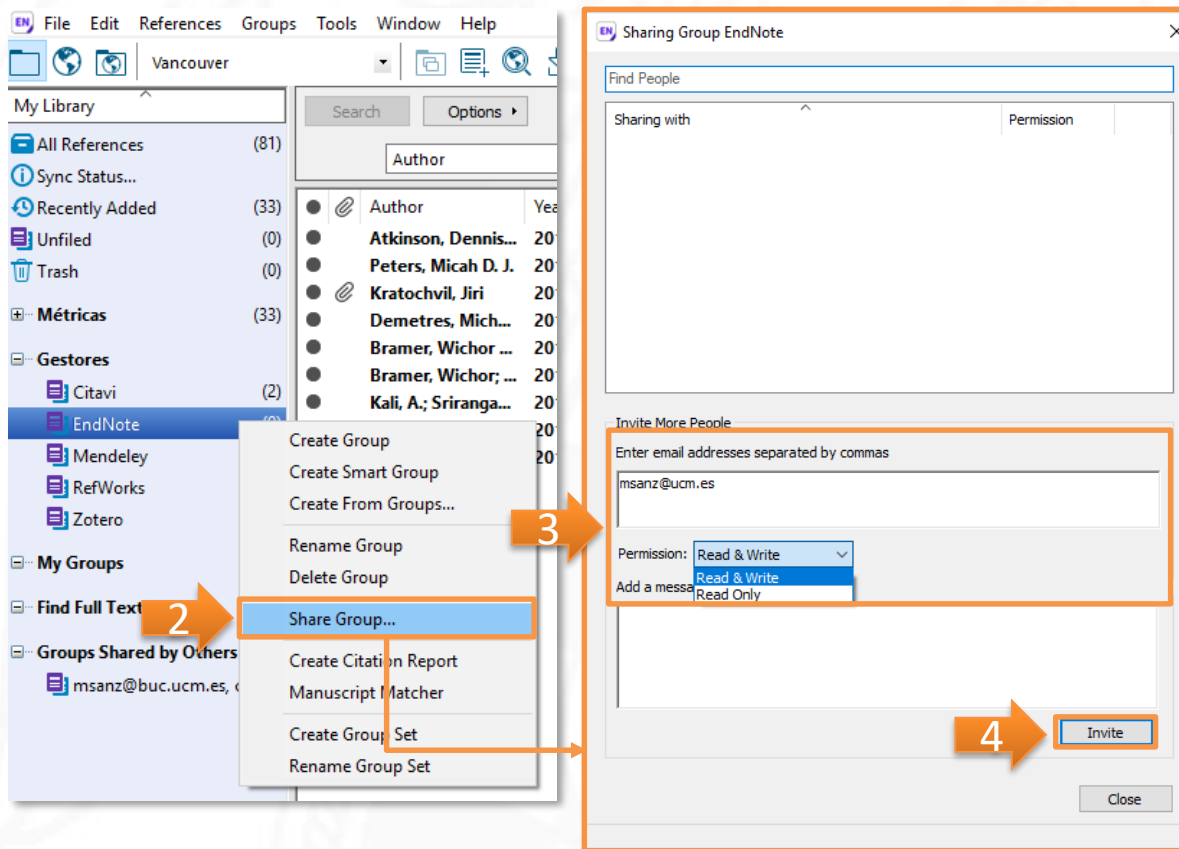
Compartir

Pulsando en el icono **Compartir biblioteca**  podemos invitar hasta un total de 100 colaboradores a compartir nuestra biblioteca.



Compartir

EndNote también nos permite compartir sólo determinados grupos de nuestra biblioteca.

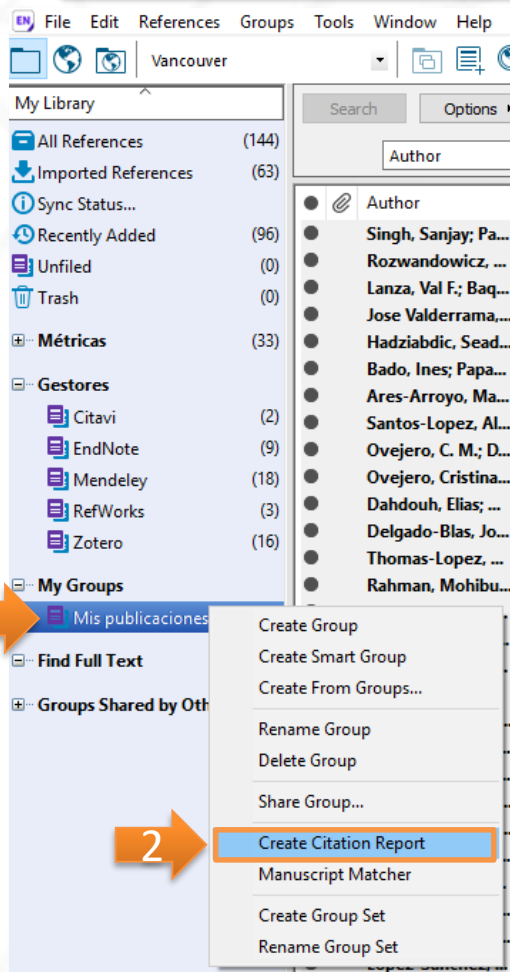


1. Seleccionamos el grupo que queremos compartir y pulsamos botón derecho del ratón.
2. Hacemos clic en **Share Group...**
3. Introducimos los correos de las personas con las que vamos a compartir el grupo y establecemos los permisos de lectura y escritura o solo lectura.
4. Hacemos clic en **Invite**.

Informe de citas

Informe de citas

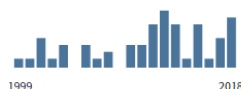
EndNote permite crear informes de citas para los grupos de referencias de nuestra biblioteca.



Total de publicaciones

62

Analizar



h-index

26

Promedio de citas por elemento

51,98

Total de veces citado

3.223

sin citas propias

3.103

Artículos en que se cita

2.721

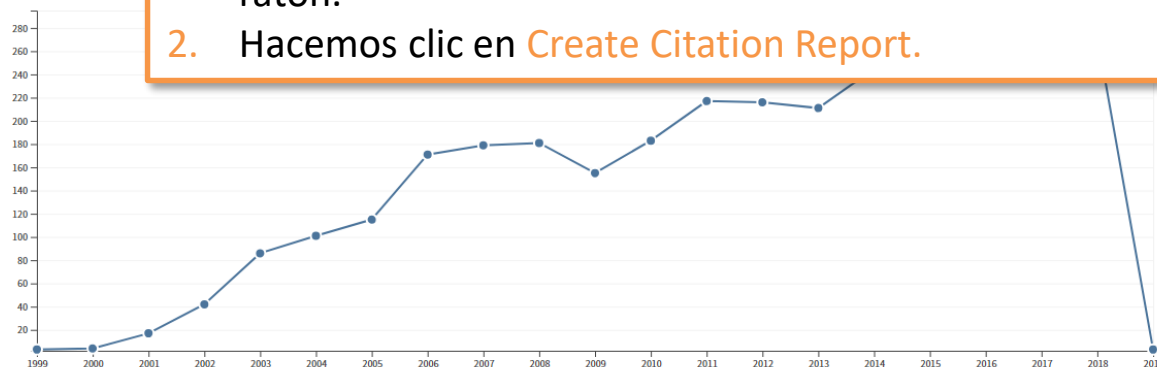
sin citas propias

2.677

Analizar

1. Seleccionamos el grupo que contiene las referencias de nuestras publicaciones y pulsamos botón derecho del ratón.
2. Hacemos clic en **Create Citation Report**.

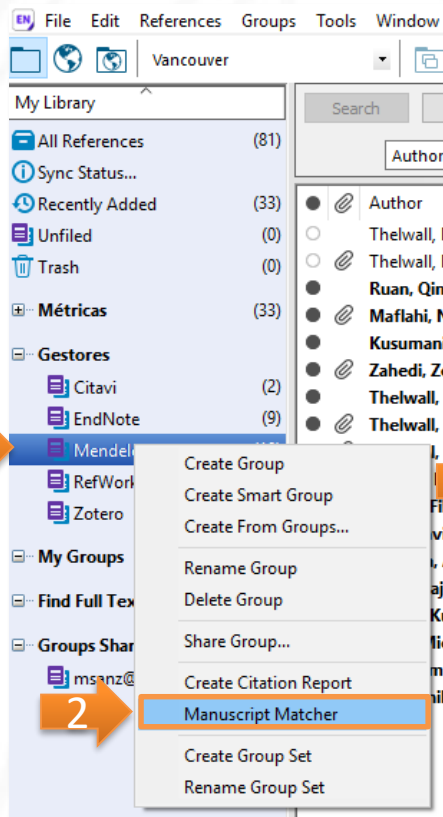
Número de veces citado al año



Manuscript Matcher

Manuscript Matcher

Partiendo de una serie de datos clave (como el título, el abstract y las referencias), EndNote nos ayuda a encontrar la revista adecuada para nuestro *paper*.



1. Seleccionamos el grupo que contiene las referencias de nuestro *paper* y pulsamos botón derecho del ratón.
2. Hacemos clic en **Manuscript Matcher**.
3. Introducimos el título y el resumen de nuestro *paper*.
4. Hacemos clic en **Buscar revistas**.

4

Buscar revistas >

Manuscript Matcher

EndNote nos proporciona un listado de posibles revistas coincidentes para que comparemos sus datos y comencemos el proceso de envío de nuestro *paper*.

EndNote™ Mis referencias Recopilar Organizar Aplicar formato **Coincidencia** Opciones Descargas

Encuentre las mejores revistas para su manuscrito Con la tecnología de Web of Science™

10 Coincidencias de revistas

[< Editar datos de manuscrito](#) [Ampliar todo](#) | [Contraer todo](#)

Resultado de coincidencia	Impact Factor JCR Año actual 5 años	Revista	Artículos similares							
▼	2.835 2017 2.931 5 años	JOURNAL OF THE ASSOCIATION FOR INFORMATION SCIENCE AND TECHNOLOGY	2	<p>¿Le resultó útil? <input checked="" type="checkbox"/> SI <input type="checkbox"/> NO</p> <p>Enviar >> Información de la revista >></p>						
<p>Mejores clasificaciones de palabras clave</p> <p>citation </p> <p>solve citation </p> <p>article </p>										
<p>Categoría de JCR</p> <table border="1"> <tr> <td>COMPUTER SCIENCE, INFORMATION SYSTEMS</td> <td>38/148</td> <td>Q2</td> </tr> <tr> <td>INFORMATION SCIENCE & LIBRARY SCIENCE</td> <td>17/88</td> <td>Q1</td> </tr> </table> <p>Editorial: 111 RIVER ST, HOBOKEN 07030-5774, NJ ISSN: 2330-1635 eISSN: 2330-1643</p>					COMPUTER SCIENCE, INFORMATION SYSTEMS	38/148	Q2	INFORMATION SCIENCE & LIBRARY SCIENCE	17/88	Q1
COMPUTER SCIENCE, INFORMATION SYSTEMS	38/148	Q2								
INFORMATION SCIENCE & LIBRARY SCIENCE	17/88	Q1								
►	2.173 2017 2.389 5 años	SCIENTOMETRICS	1	<p>¿Le resultó útil? <input checked="" type="checkbox"/> SI <input type="checkbox"/> NO</p> <p>Enviar >> Información de la revista >></p>						
►	0.504 2017 0.568 5 años	APPLIED ECONOMICS LETTERS	0	<p>¿Le resultó útil? <input checked="" type="checkbox"/> SI <input type="checkbox"/> NO</p> <p>Enviar >></p>						

Para más información o consultas:

cmunozse@ucm.es

gsaludmoncloa@ucm.es

Bibliotecas de la Universidad Complutense

La Biblioteca Complutense ofrece cerca de 11.000 puestos de lectura distribuidos en 26 bibliotecas de centro además de la Biblioteca Histórica.

Horario de todas las bibliotecas de la UCM



Servicios Centrales

- Dirección de la Biblioteca
- Servicios Centrales
- Biblioteca Histórica
- Biblioteca María Zambrano
- Servicio de Tesis doctorales

Humanidades

- Bellas Artes
- Educación
- Filología
- Filosofía
- Geografía e Historia

Ciencias Sociales

- Ciencias de la Documentación
- Ciencias de la Información
- Ciencias Económicas y Empresariales
- Ciencias Políticas y Sociología
- Comercio y Turismo


Ciencias experimentales y aplicadas

- Ciencias Biológicas
- Ciencias Físicas
- Ciencias Geológicas
- Ciencias Químicas
- Ciencias Matemáticas
- Estudios Estadísticos
- Informática

Ciencias de la Salud

- Enfermería, Fisioterapia y Podología
- Farmacia
- Instituto Ramón Castroviejo
- Medicina
- Odontología
- Óptica y Optometría
- Psicología
- Veterinaria

Muchas gracias por vuestra atención
Bibliotecas de Ciencias de la Salud



<https://biblioteca.ucm.es/formacioncienciasdelasalud/>